

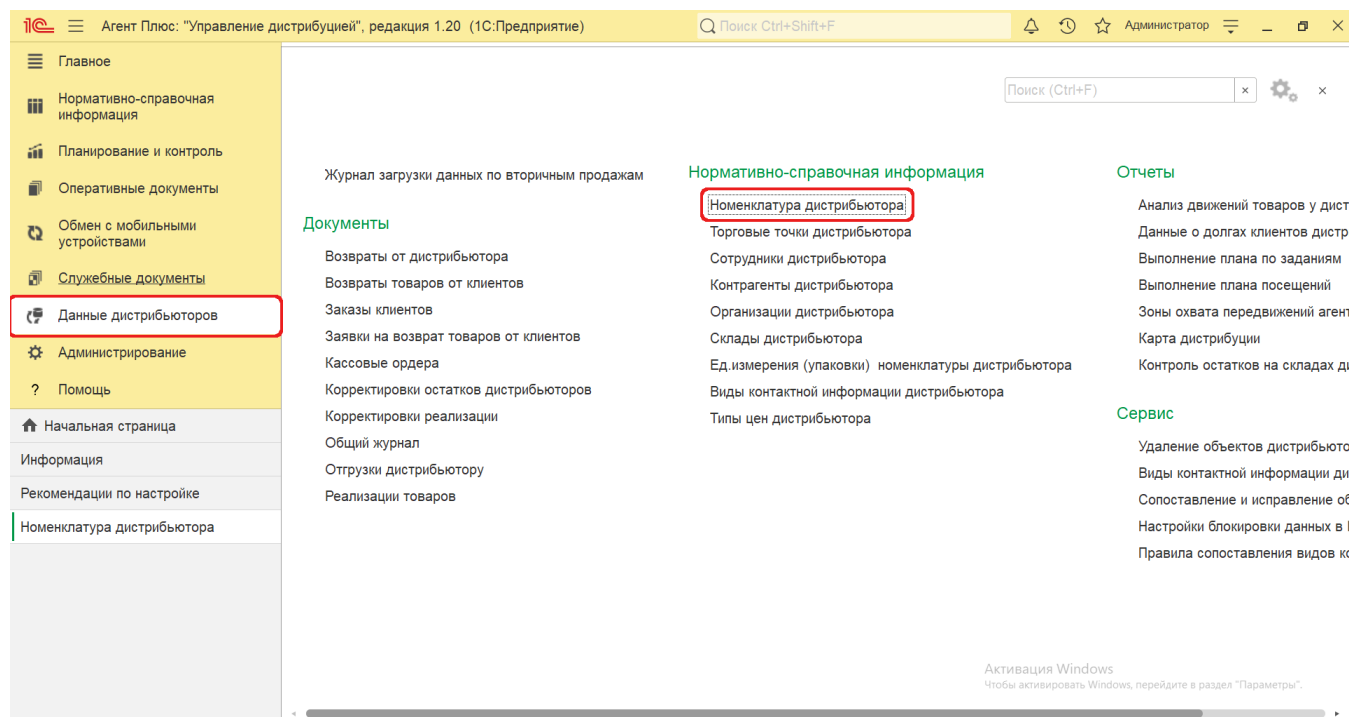
## 4.7.6.1. Номенклатура дистрибьютора

**В статье описывается справочник «Номенклатура дистрибьютора» для хранения в конфигурации «Агент Плюс: Управление дистрибуцией» наименований номенклатуры из учетной системы дистрибьюторов.**

В конфигурацию «Агент Плюс: Управление дистрибуцией» (УД) загружается список номенклатуры из учетной системы дистрибьютора с помощью обработки «Загрузка данных от дистрибьюторов», который отображается в справочнике «Номенклатура дистрибьютора». Наименования товарных позиций в учетной системе дистрибьюторов могут не совпадать с наименованиями в УД, поэтому требуется производить сопоставление. В справочнике «Номенклатура дистрибьютора» отображаются наименования из справочника «Номенклатура» и названия этих же товаров в учетной системе дистрибьюторов в отдельной колонке. При выборе соответствующего режима номенклатура дистрибьютора может отображаться в иерархическом порядке, по группам, видам и пр.

**До начала работы в разделе «Данные дистрибьюторов» необходимо включить параметр «Загрузка данных от дистрибьютора» в разделе «Администрирование» «Настройка дистрибуции».**

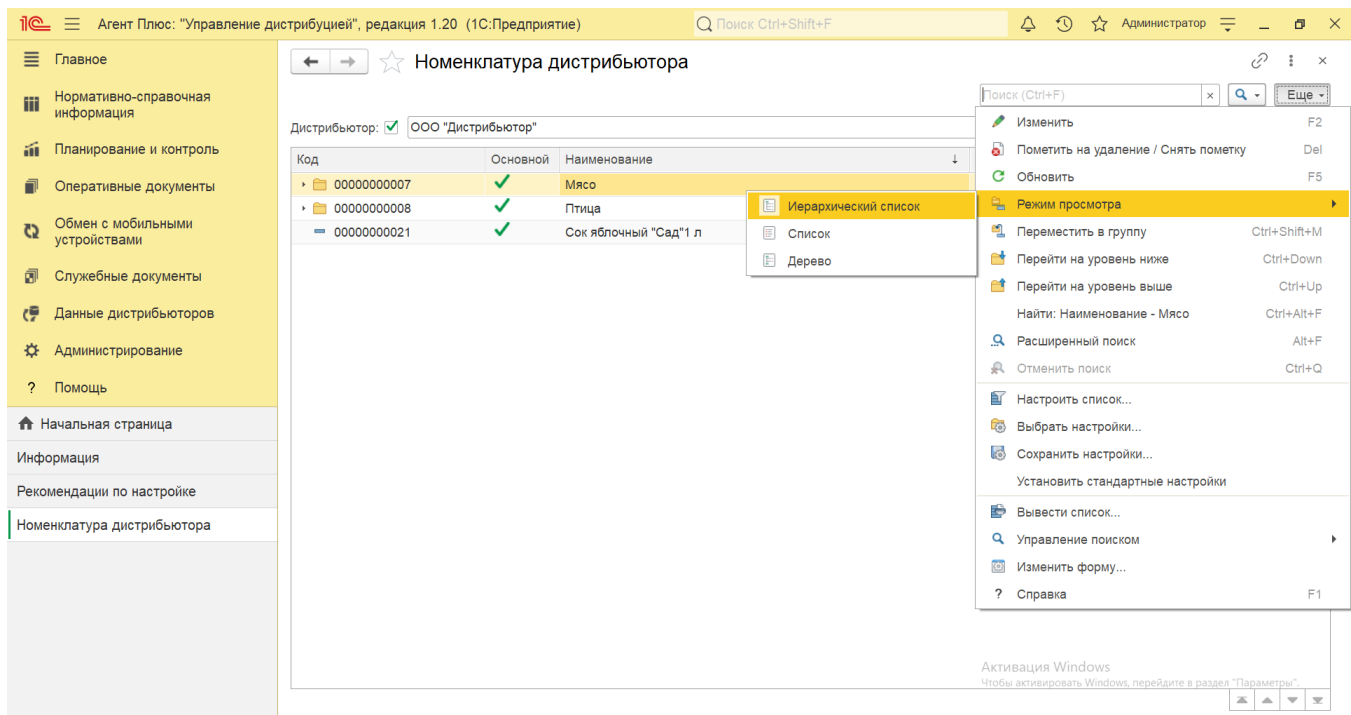
Чтобы открыть справочник «Номенклатура дистрибьютора», выберите в левой панели меню раздел «Данные дистрибьюторов» «Нормативно-справочная информация», где в списке справочников нажмите ссылку «Номенклатура дистрибьютора».



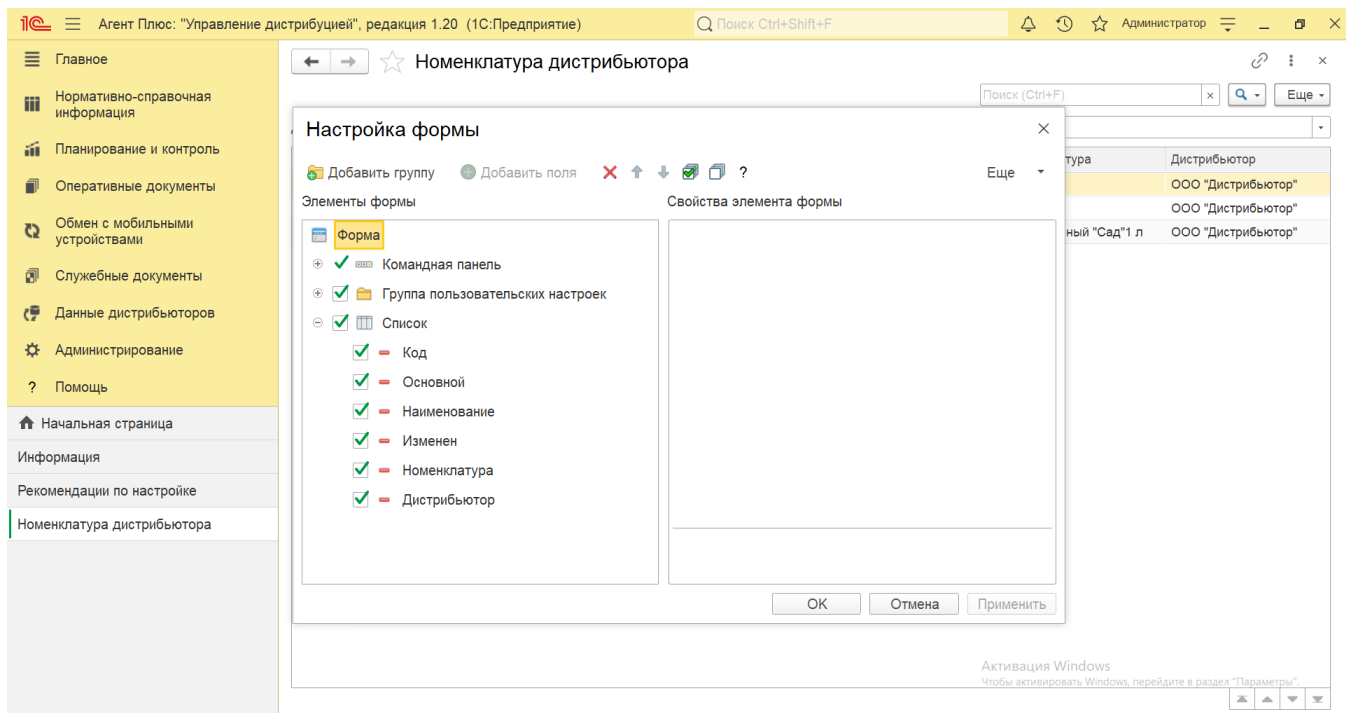
### Внешний вид

В верхней части окна справочника «Номенклатура дистрибьютора» находятся **системные кнопки управления**, поля для поиска и выбора дистрибьютора, ниже расположена информация в колонках табличной части, которая отображается в зависимости от настроек:

- На верхней панели нажмите кнопку «Еще» «Режим просмотра» и выберите нужный режим отображения информации:
  - «Иерархический список»
  - «Список»
  - «Дерево»



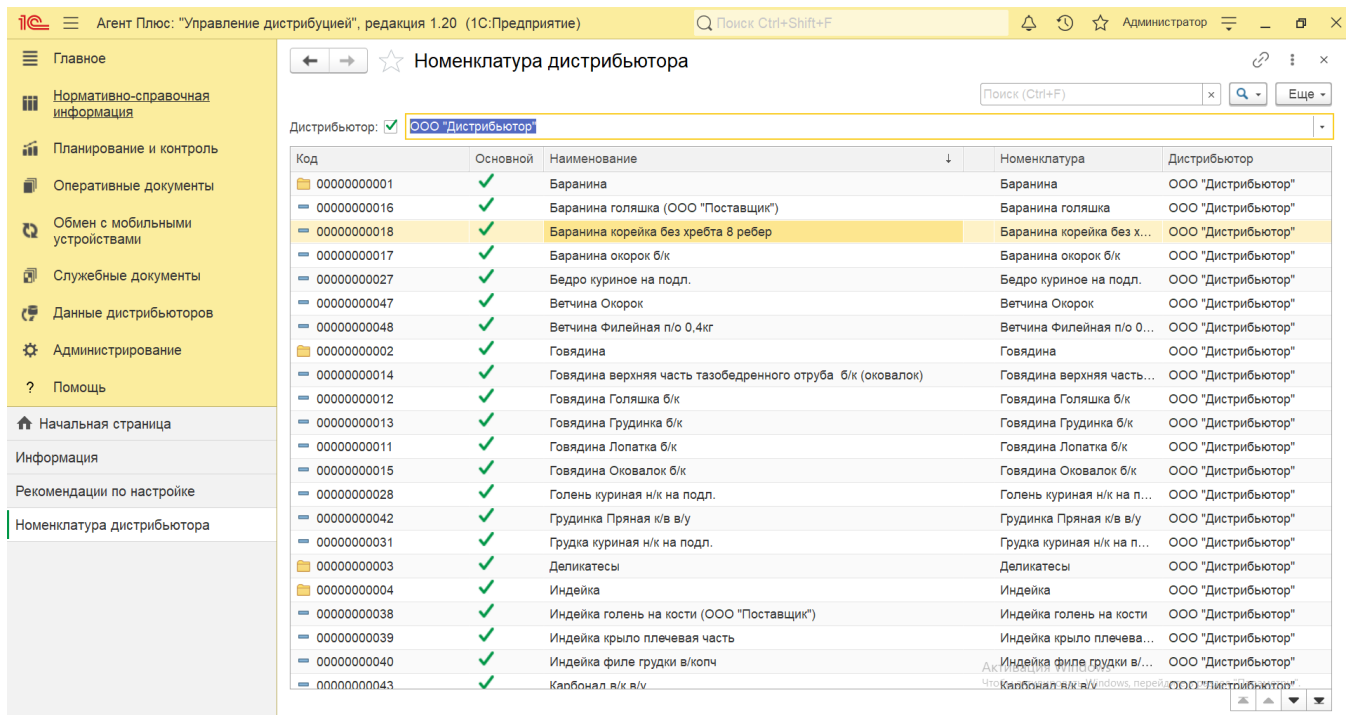
- На верхней панели нажмите кнопку **«Еще»** **«Изменить форму»** и включите флажок  рядом с наименованием элемента формы, которое должно отображаться в табличной части справочника:
  - **«Код»** – в поле отображается идентификатор номенклатуры в УД, который присваивается автоматически при загрузке.
  - **«Основной»** – в поле отображается статус загрузки товарной позиции в приложение **«Агент Плюс: Мобильная торговля»**, установленное на мобильных устройствах **Агентов**. Флажок зеленого цвета означает, что товар имеется в справочнике **«Номенклатура»** **МТ** и может быть выбран мобильным сотрудником при создании документов продаж. В ситуации, когда одной номенклатуре в базе **Поставщика** (производителя) соответствует несколько наименований номенклатуры из базы **Дистрибьютора**, для Агента, работающего с дистрибьютором, будут выгружаться документы **«План продаж»** и **«Матрицы товаров»** на ту номенклатуру, которая имеет статус **«Основной»**. В отчете **«История продаж»** отображается номенклатура дистрибьютора, которая имеет статус **«Основной»**.
  - **«Наименование»** – в поле отображается название товара, которое используется в учетной системе **Дистрибьютора**.
  - **«Изменен»** – в поле отображается оповещение об изменении сведений о товаре при **сопоставлении** в виде желтого треугольника **«!**».
  - **«Номенклатура»** – в поле отображается название товара из справочника **«Номенклатура»** в УД.
  - **«Дистрибьютор»** – в поле отображается название, которое присвоено дистрибьютору в УД в справочнике **«Подразделения и дистрибьюторы»**.




## Просмотр сведений и актуализация данных

В справочнике «**Номенклатура дистрибьютора**» доступно:

- Выбрать (отфильтровать) для просмотра номенклатуру нужного **Дистрибьютора**. Для этого в поле «**Дистрибьютор**» нажать кнопку выбора и откроется справочник «**Подразделения и дистрибьюторы**», где в списке требуется указать нужное наименование и нажать кнопку «**Выбрать**».



- Ранжировать информацию, кликнув мышью на заголовке в нужной колонке, к примеру, сортировать по наименованию.
- Выбрать (отфильтровать) для просмотра нужные сведения о номенклатуре с помощью кнопки  в виде значка лупы, набрав ключевое слово в поисковой строке на верхней панели.

Агент Плюс: "Управление дистрибуцией", редакция 1.20 (1С:Предприятие) Поиск Ctrl+Shift+F

Номенклатура дистрибьютора

Дистрибьютор: ☐ ООО "Дистрибьютор"

Код	Основной	Наименование	Номенклатура	Дистрибьютор
0000000001	✓	Баранина	Баранина	ООО "Дистрибьютор"
0000000016	✓	Баранина голяшка (ООО "Поставщик")	Баранина голяшка	ООО "Дистрибьютор"
0000000018	✓	Баранина корейка без хребта 8 ребер	Баранина корейка без х...	ООО "Дистрибьютор"
0000000017	✓	Баранина окорок б/к	Баранина окорок б/к	ООО "Дистрибьютор"

Активация Windows  
Чтобы активировать Windows, перейдите в раздел "Параметры".

- Проверить изменения и внести исправления, которые влияют на формирование отчетов по продажам дистрибьюторов:
  - в случае если при сопоставлении сведения о товаре были изменены, то в верхней части окна отображается оповещение красным шрифтом «**Исправить загруженные документы по дистрибьютору: ООО "Дистрибьютор": ...**». Нажав строку оповещения, можно открыть выбранную позицию в обработке «Сопоставление и исправление объектов»;
  - в случае если при сопоставлении сведения о товаре были изменены, то рядом с наименованием отображается оповещение в виде желтого треугольника «**!**». Кликнув мышью два раза в строке с обозначенным товаром, можно открыть выбранную позицию в обработке «Сопоставление и исправление объектов»;
  - если наименование товара из учетной системы Дистрибьютора не идентифицирован, то в колонке «Номенклатура» отображается не название из справочника «Номенклатура» в УД, а оповещение – «**Не сопоставлен**». Кликнув мышью два раза в строке с обозначенным товаром, можно открыть выбранную позицию в обработке «Сопоставление и исправление объектов» и указать нужное наименование вручную.

Агент Плюс: "Управление дистрибуцией", редакция 1.20 (1С:Предприятие) Поиск Ctrl+Shift+F

Номенклатура дистрибьютора

Исправить загруженные документы по дистрибьютору: ООО "Дистрибьютор"

Дистрибьютор: ☐ ООО "Дистрибьютор"

Код	Основной	Наименование	Номенклатура	Дистрибьютор
0000000045	✓	Рулет из мяса птицы к/в в/у 0,45кг	Рулет из мяса птицы к/в...	ООО "Дистрибьютор"
0000000009	✓	Свинина	Свинина	ООО "Дистрибьютор"
0000000024	✓	Свинина Вырезка	Свинина Вырезка	ООО "Дистрибьютор"
0000000022	✓	Свинина Голяшка передняя н/к	Свинина Голяшка пере...	ООО "Дистрибьютор"
0000000023	✓	Свинина Лопатка без костей	Свинина Лопатка б/к	ООО "Дистрибьютор"
0000000026	✓	Свинина Окорок (ООО "Поставщик")	Окорок свиной	ООО "Дистрибьютор"
0000000025	✓	Свинина Шейка б/к	Свинина Шейка б/к	ООО "Дистрибьютор"
0000000021	✓	Сок яблочный "Сад" 1 л	Сок яблочный "Сад" 1 л	ООО "Дистрибьютор"
0000000035	✓	Утиное филе грудки с/м	Утиное филе грудки с/м	ООО "Дистрибьютор"
0000000034	✓	Утиные окорочка с кожей с/м	Утиные окорочка с коже...	ООО "Дистрибьютор"
0000000010	✓	Утка	Утка	ООО "Дистрибьютор"
0000000033	✓	Утка весовая	Не сопоставлен	ООО "Дистрибьютор"
0000000041	✓	Утка окорочок с кожей (ООО "Поставщик")	Утка окорочок с кожей	ООО "Дистрибьютор"
0000000036	✓	Филе бедра индейки б/к	Филе бедра индейки б/к	ООО "Дистрибьютор"
0000000037	✓	Филе грудки индейки	Филе грудки индейки	ООО "Дистрибьютор"
0000000029	✓	Филе грудки кур на подл.	Филе грудки кур на подл.	ООО "Дистрибьютор"
0000000032	✓	Филе грудки утки	Филе грудки утки	ООО "Дистрибьютор"
0000000030	✓	Цыпленок бройлер 1 сорт (ООО "Поставщик")	Цыпленок бройлер 1 сорт	ООО "Дистрибьютор"
0000000046	✓	Шейка Ветчинная с/к в/у	Шейка Ветчинная с/к в/у	ООО "Дистрибьютор"
0000000019	✓	Ягненок лопатка б/к	Ягненок лопатка б/к	ООО "Дистрибьютор"
0000000020	✓	Ягненок окорок б/к	Ягненок окорок б/к	ООО "Дистрибьютор"

Активация Windows  
Чтобы активировать Windows, перейдите в раздел "Параметры".

Кликнув мышью два раза в строке с нужным наименованием, можно открыть карточку позиции номенклатуры дистрибьютора. Откроется окно, где отображаются сведения о товаре:

- **«Код»** – идентификатор в справочнике **«Номенклатура»** в УД.
- **«Игнорировать»** – статус товарной позиции, который используется для исключения из списка номенклатуры при последующих загрузках данных от дистрибьютора. Например, если товар не является номенклатурой Производителя (поставщика) и загружен ошибочно, то установив данный статус, наименование и сведения о продажах позиции номенклатуры больше загружаться не будут.
- **«Основной»** – статус использования товарной позиции в приложении **«Агент Плюс: Мобильная торговля»** для создания документов продаж.
- **«Наименование»** – название товара, которое используется в учетной системе **Дистрибьютора**.
- **«Артикул»** – значение, указанное в справочнике **«Номенклатура»** в УД.
- **«Номенклатура»** – название товара, указанное в справочнике **«Номенклатура»** в УД.
- **«Идентификатор»** – уникальный идентификатор (GUID) торговой точки в файле выгрузки от **Дистрибьютора**.
- **«Дистрибьютор»** – название, которое присвоено дистрибьютору в УД в справочнике **«Подразделения и дистрибьюторы»**.
- **«Ставка НДС»** – значение, которое используется в учетной системе **Дистрибьютора**.
- **«Наименование для печати»** – значение, которое присвоено в справочнике **«Номенклатура»** в УД.
- **«Обратный расчет»** – если учет у производителя и дистрибьютора ведется в разных единицах измерения, то для правильного отображения остатков и расчета продаж требуется указать коэффициент перерасчета. С помощью флажка можно изменить формулу ниже, либо без изменений указать значение, которые соответствуют базовой единице измерения номенклатуры в УД к базовой единице измерения номенклатуры дистрибьютора:
  - **«Базовая ед. изм. номенклатуры дистри-ра...»** – при необходимости нажмите кнопку выбора и укажите значение, по которой будет производиться расчет в документах продаж.
  - **«x коэффициент»** – нажмите кнопку в виде калькулятора и укажите значение коэффициента для перерасчета, на которое будет умножаться «Базовая ед. изм. номенклатуры УД».
  - **«Базовая ед. изм. номенклатуры УД»** – укажите значение, по которой будет производиться расчет в документах продаж.



#### Пример

У производителя имеется товар «Минеральная вода» в бутылках по 0.5 л., учет которой ведется в литрах. Дистрибьютору было отгружено 1000 л. минеральной воды в коробках по 6 штук. Дистрибьютор принимает и продает минеральную воду в штуках. Получая данные о продажах дистрибьютора, производителю важно получать данные о продажах в литрах. Для этого следует установить коэффициент пересчета между базовыми единицами измерения дистрибьютора и производителя. Для данного примера коэффициент будет равен 0.5.

В верхней части окна содержится ссылка для перехода в регистр **«Ед. измерения (упаковки) номенклатуры дистрибьютора»**. Сведения, зарегистрированные в УД, отображаются в табличной части в виде отчета о том, какие единицы измерения и упаковки номенклатуры используются в базе дистрибьютора.

