

Быстрая настройка

Назначение «Быстрой настройки» — упростить настройку модуля обмена.

«Быстрая настройка» выполнена в виде мастера, который регистрирует учетную систему в [«Агент Плюс: Личный кабинет»](#), загрузит из личного кабинета каналы обмена и список мобильных устройств, предложит назначить торговому агенту мобильное устройство.

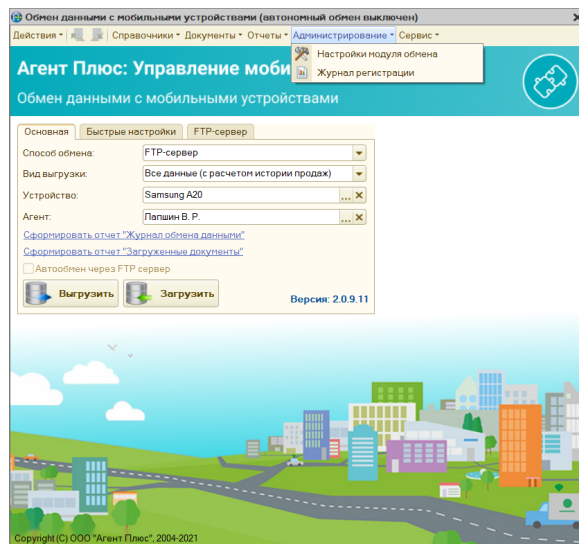
Используйте этот инструмент для настройки модуля обмена и обновления списка мобильных устройств. Для этого запустите мастер «Быстрая настройка» еще раз. При повторном использовании мастер проанализирует данные, и если появились новые устройства — предложит их связать с торговыми агентами.

В этой статье:

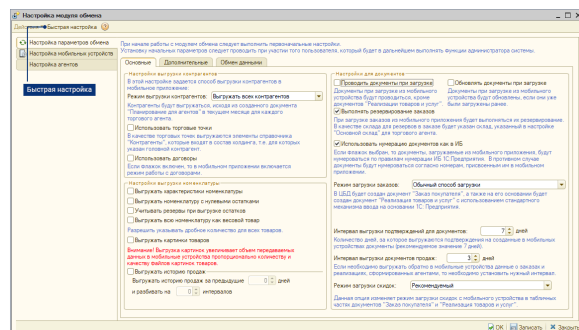
- [Запуск быстрой настройки](#)
- [Вход в Личный кабинет и регистрация учетной системы](#)
- [Загрузка каналов обмена](#)
- [Загрузка мобильных устройств и сопоставление их агентам](#)
- [Лог работы мастера быстрой настройки](#)
- [Видеоинструкция по быстрой настройке](#)

Запуск быстрой настройки

Переходим в настройки модуля обмена: «Администрирование» «Настройки модуля обмена».



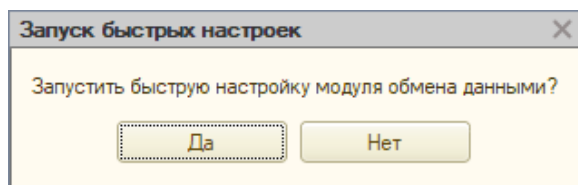
В окне настроек модуля обмена запускаем мастер «Быстрая настройка».



Появится окно с подтверждением запуска мастера — отвечаем «Да».

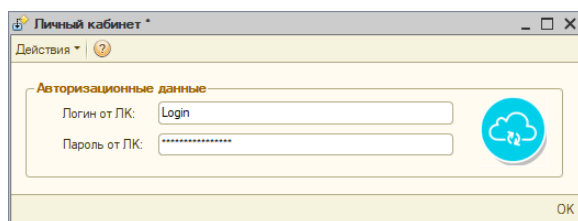
Настройка канала обмена в «Агент Плюс: Личный кабинет» описана в статье [«Как настроить канал обмена данными»](#).

Добавление мобильного устройства в «Агент Плюс: Личный кабинет» происходит при активации лицензии на устройстве.



Вход в Личный кабинет и регистрация учетной системы

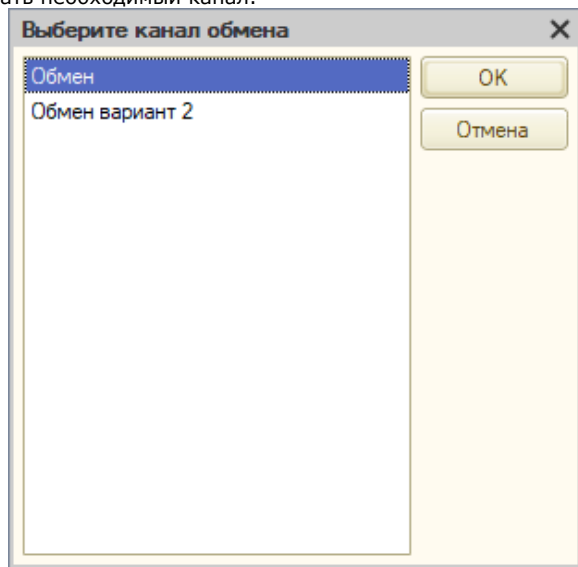
На этом шаге мастер быстрой настройки произведет проверку наличия данных для входа в Личный кабинет. При отсутствии данных, появится окно с запросом. Если у вас нет этих данных — обратитесь в нашу техническую поддержку, для этого напишите электронное письмо на адрес support@agentplus.ru. Доступ в «Агент Плюс: Личный кабинет» предоставляется действующим клиентам и партнерам компании «Агент Плюс».



После ввода данных или при их наличии мастер автоматически зарегистрирует учетную систему в Личном кабинете.

Загрузка каналов обмена


Мастер настройки загружает существующие каналы обмена из Личного кабинета. При наличии в Личном кабинете канала, в котором включена опция «Использовать по умолчанию» или если канал обмена всего один, то мастер автоматически загрузит из него данные для обмена с мобильным устройством. В противном случае мастер предложит выбрать необходимый канал.

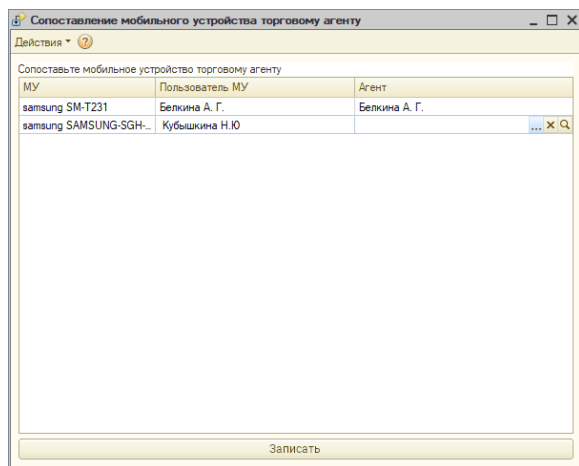



Загрузка мобильных устройств и сопоставление их агентам

На этом шаге мастер быстрой настройки загрузит список мобильных устройств из Личного кабинета и попытается автоматически сопоставить их торговым агентам из справочника «Физические лица». Если пользователь мобильного устройства есть в справочнике «Физические лица», то мастер присвоит это мобильное устройства найденному агенту. Чтобы повысить точность поиска торговых агентов — включите полнотекстовый поиск в настройках учетной системы и обновите его индекс.

Статья «[Как включить полнотекстовый поиск в „1С: УТ 10.3“](#)»

Результат автоматического поиска будет выведен в окне «сопоставление мобильного устройства торговому агенту». Если поиск не нашел торгового агента, то в этом окне доступен выбор агента вручную. Для выбора агента дважды кликните в ячейке «Агент» нужного мобильного устройства и нажмите на кнопку .



МУ	Пользователь МУ	Агент
samsung SM-T231	Белкина А. Г.	Белкина А. Г.
samsung SAMSUNG-SGH-	Кубышкина Н.Ю.	... 

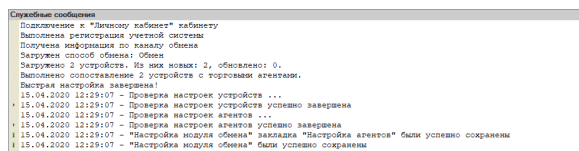
Записать

Когда результат вас устроит нажмите кнопку «Записать». Это сохранит привязку мобильных устройств торговым агентам.

Быстрая настройка модуля обмена завершена.

Лог работы мастера быстрой настройки

Подробнее о хоте процедуры быстрой настройки можете посмотреть в окне служебных сообщений, которое расположено внизу окна 1С.



Служебные сообщения

Подключение к "Личному кабинету" кабинету
Выполнена регистрация учетной системы
Получена информация по каналу обмена
Загружен способ обмена: Обмен
Загружено 2 устройства. Из них новых: 2, обновлено: 0.
Выполнено сопоставление 2 устройств с торговыми агентами.
Быстрая настройка завершена!

15.04.2020 12:29:07 - Проверка настроек устройств ...
15.04.2020 12:29:07 - Проверка настроек устройств успешно завершена
15.04.2020 12:29:07 - Проверка настроек агентов ...
15.04.2020 12:29:07 - Проверка настроек агентов успешно завершена
15.04.2020 12:29:07 - "Настройка модуля обмена" раздела "Настройка агентов" были успешно сохранены
15.04.2020 12:29:07 - "Настройка модуля обмена" были успешно сохранены

Видеоинструкция по быстрой настройке