


# Отображение рентабельности

Чтобы отображать рентабельность документов продажи в «Агент Плюс: Мобильная торговля», нужно настроить выгрузку вида цены для расчета рентабельности.

Для этого выполните шаги:

- Перейдите в настройки модуля обмена: вкладка «Сервис» «Общие настройки» «Основные», включите опцию «Показывать рентабельность» и выберите вид цены, на основании которой будет рассчитана рентабельность в мобильном устройстве.
- Добавьте выбранный вид цены в перечень видов цен, которые выгружаются торговому агенту: вкладка «Сервис» «Торговые агенты» «Выгружаемые данные» «Виды цен».

Подробнее об использовании функции в мобильном приложении читайте в документации к «Агент Плюс: Мобильная торговля».

 Опция доступна в обработке версии 2.0.2.32 и выше.

← →

Общие настройки

⋮ ×

[На главную](#) см. также: [Обмен данными](#) [Настройки агентов](#) [Личный кабинет](#) [Сохранить](#) ?

Канал обмена

Основные

Дополнительно

Каталоги

Настройки выгрузки клиентов

☐ Использовать контрагентов

☒ Режим выгрузки "Рекомендуемый" ?

Договоры или соглашения:  ?

☐ Выгружать персональные цены и скидки

☐ Выгружать изображения партнеров ?

☐ Использовать адреса доставки:

Настройки выгрузки номенклатуры

Регистр остатков товаров:

Выгрузка кодов номенклатуры:

☐ Включать код в наименование номенклатуры

☒ Выгружать характеристики номенклатуры

☒ Выгружать номенклатуру с нулевыми остатками

☐ Учитывать резервы при выгрузке остатков

☒ Выгружать штрих-коды

☐ Выгружать планы продаж по номенклатуре

☐ Выгружать планы продаж по категориям ?

☐ Выгружать изображения товаров ?

☐ Выгружать историю продаж ?

Настройки документов

Режим загрузки заказов:

Статус заказов:

Статус реализаций:

Способ доставки по умолчанию:

☐ Использовать виды доставки

☐ Вести учет маркированных товаров ?

☐ Запретить продажи без указания цены ?

☐ Разрешить возврат товара на основании заказа ?

☐ Разрешить создавать заявку на возврат ?

☒ Показывать адрес координат

☒ Проводить документы [Настроить](#)

☐ Обновлять документы в ЦБД

☐ Использовать нумерацию ЦБД

☐ Загружать документы в ЦБД текущей датой

☐ Выгружать долги только по документам агента

Интервал выгрузки заказов:   ☐ Выгружать заказы по партнерам агента ?









Интервал выгрузки перемещений:

Интервал выгрузки маршрутов:   ?

Максимальное расстояние от ТТ:  ?

☒ Показывать рентабельность:  ?

### Выгружаемые данные

	Настройка	Вид сравнения	Значение
<input type="checkbox"/>	 Номенклатура	В группе	
<input type="checkbox"/>	 - Вид номенклатуры	В списке	
<input type="checkbox"/>	 - Группа доступа	В списке	
<input type="checkbox"/>	 - Ценовая группа	В списке	
<input checked="" type="checkbox"/>	 Виды цен	В списке	Розничная; Оптовая; Цена поступления
<input type="checkbox"/>	 - Только виды цен из соглашений	Равно	Нет
<input type="checkbox"/>	 Склады	В списке	
<input type="checkbox"/>	 Контрагенты	В группе	