

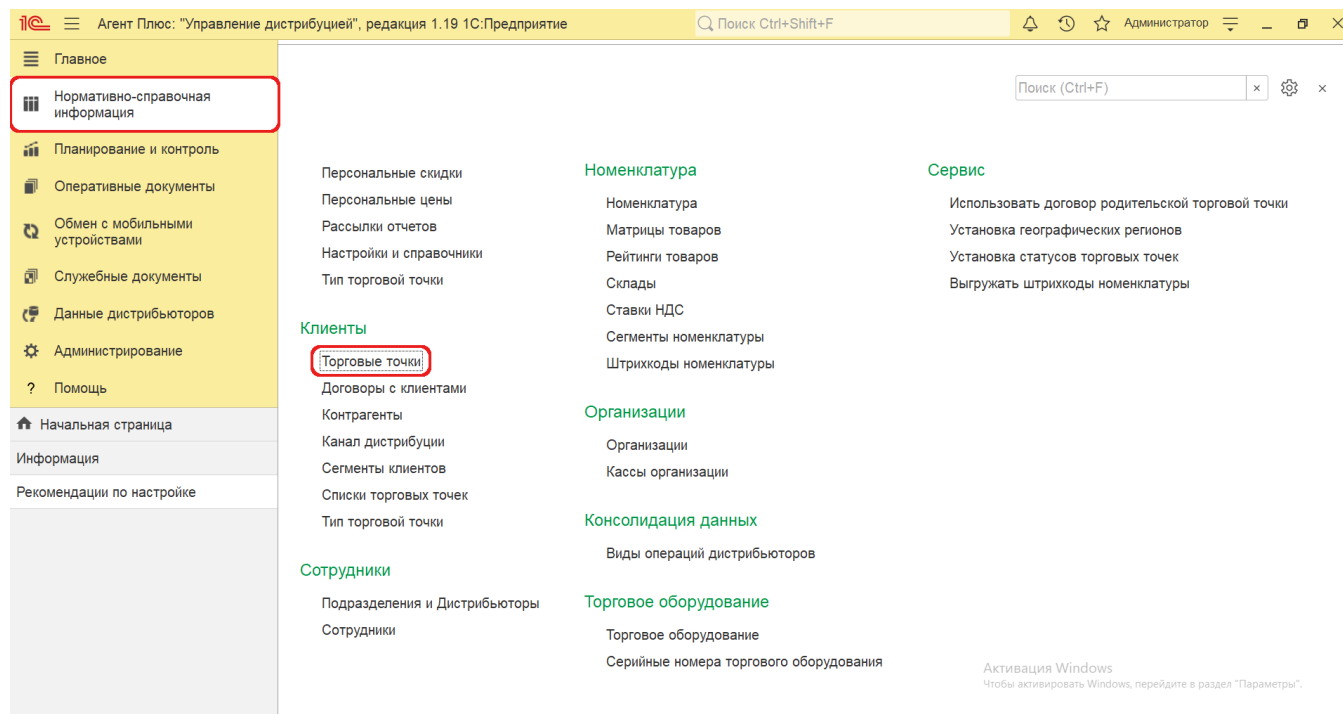
4.2.5.1.1. Торговая точка (создание)

В статье описывается форма создания и редактирования информации о торговой точке в конфигурации «Агент Плюс: Управление дистрибуцией».

В конфигурации «Агент Плюс: Управление дистрибуцией» данные о точке продаж сохраняются в справочнике «Торговые точки» и могут быть выгружены в приложения «Агент Плюс: Мобильная торговля», установленные на мобильных устройствах [Агентов](#).

! Для ввода или редактирования сведений о торговой точке необходимы права ответственного пользователя, которому предоставлен [доступ](#).

Для заполнения информации о торговой точке откройте в левой панели меню раздел «Нормативно-справочная информация» «Клиенты» и нажмите ссылку «Торговые точки». Затем на верхней панели справочника нажмите кнопку «Создать». Откроется окно «Торговая точка (создание)».



Внешний вид

По умолчанию окно открывается на вкладке «Основное».

Панель навигации находится в верхней части окна и содержит ссылки для перехода в другие справочники после сохранения (скрытые ссылки открываются с помощью кнопки «Еще»):

- «**Контрагенты**» – для закрепления связи между торговой точкой и определенными [контрагентами](#).
- «**Сопоставленные торговые точки**» – для [сопоставления](#) торговых точек дистрибьютора с новой торговой точкой.
- «**Контактные лица**» – для закрепления связи определенных [физических лиц, их должностей и контактных данных](#).
- «**Договоры**» – для закрепления определенных [договоров с клиентами](#).
- «**История статусов торговых точек**» – для установления и редактирования [статуса торговой точки](#).
- «**Клиенты сегмента**» – для закрепления сегментов, к которым принадлежит торговая точка. Ссылка отображается, если в конфигурации включен параметр «Использовать сегменты клиентов» в разделе «[Настройка дистрибуции](#)».
- «**Минимальный заказ на торговую точку**» – для определения плана по [минимальному заказу на новую торговую точку](#).
- «**Присоединенные файлы**» – для присоединения файлов, связанных с торговой точкой. В дальнейшем отображаются фотографии и файлы, загруженные из [MT](#), в соответствии с [настройками](#).
- «**Связанные агенты**» – для закрепления определенных Агентов из справочника «[Сотрудники](#)».
- «**Дополнительные сведения**» – для закрепления реквизитов и дополнительных сведений, которые можно добавить, если в конфигурации были [настроены дополнительные сведения](#) в разделе «Администрирование» «Общие настройки».
- «**Сегменты**» – для закрепления торговой точки за определенным [сегментом клиентов](#).

Ниже размещены системные кнопки управления и поля для заполнения.

Создание и редактирование

Окно **«Торговая точка (создание)»** содержит параметры, которые отображаются в программе в различных списках и отчетах:

- **«Код»** – в поле отображается идентификатор торговой точки, который присваивается автоматически после записи элемента.
- **«Код в УС дистрибьютора»** – в поле отображается идентификатор торговой точки в учетной системе дистрибьютора, загруженной при помощи внешней обработки. Редактирование не доступно.
- **«Наименование»** – в поле указывается название торговой точки.
- **«Агент»** – в поле указывается Агент из справочника **«Сотрудники»**, и таким образом устанавливается связь торговой точки с мобильным сотрудником, которая в дальнейшем может использоваться для автоматического заполнения документа **«План посещений»**, для выгрузки торговых точек «По агенту» в **настройках обмена с мобильными устройствами**, и формирования отчетов по данному параметру.
- **«Канал дистрибуции»** – в поле указывается значение из справочника **«Каналы дистрибуции»**.
- **«Формат»** – в поле указывается значение из справочника **«Форматы»**.
- **«Тип торговой точки»** – в поле указывается значение из справочника **«Тип торговой точки»**.
- **«Статус торговой точки»** – в поле указывается значение из справочника **«Статусы торговой точки»**.
- **«Подразделение»** – в поле указывается значение из справочника **«Подразделения дистрибьюторы»**, и таким образом устанавливается связь торговой точки с подразделением, которая в дальнейшем может использоваться для **разграничения доступа**, для автоматического заполнения документов **«План посещений»** и **«План продаж»**, и формирования отчетов по данному параметру.
- **«Головное подразделение»** – значение в поле заполняется автоматически после выбора наименования в поле «Подразделение».
- **«Основная организация»** – в поле указывается значение из справочника «Организации», которое будет по умолчанию указываться в поле «Организация» создаваемых документов.
- **«Координаты»** – в поле указывается значение долготы и широты. Нажмите кнопку выбора. Откроется окно, где, нажав кнопку **«Указать местоположение на карте»**, можно определить координаты в обработке **«Выбор места на карте»**. Координаты торговой точки задаются в формате NMEA и используются для формирования отчетов **«Контроль передвижений агентов»** и **«Зоны охвата передвижений агентов»**.
- **«Радиус, м.»** – в поле указывается значение в метрах, которое будет использоваться в отчетах **«Выполнение плана посещений агентом»** и сервисом **«Монитор супервайзера»** для определения факта посещения торговой точки.




Для определения координат торговых точек с помощью обработки **«Выбор места на карте»** необходимо Интернет-соединение. Если для точки не указаны координаты, то слева от поля отображается значок с восклицательным знаком



- **«Адрес торговой точки»** – в поле указываются значения, выбранные в адресном классификаторе, либо можно ввести данные вручную. Рядом с полем размещена кнопка выбора функций:
 - **«Ввести комментарий»** – нажмите кнопку и откроется окно для добавления текста, который после сохранения будет отображаться под строкой.


- **«Адрес на Яндекс.Картах»** – нажмите кнопку и откроется окно браузера на странице Яндекс. Карты.
- **«Адрес на Google Maps»** – нажмите кнопку и откроется окно браузера на странице Google Maps.
- **«Заполнить»** – нажмите кнопку выбора и откроется список созданных ранее значений, которые можно использовать повторно. Кнопка не отображается если значения еще не вносились.
- **«Телефон торговой точки»** – в поле указывается контактный номер телефона. Рядом с полем для отправки смс-



сообщения размещена кнопка , нажав на которую можно, после сохранения данных, позвонить либо открыть форму отправки сообщения на телефон контактного лица. Нажмите кнопку выбора. Откроется окно, где заполняются поля:

- **«Код страны»**
- **«Код города»**
- **«Номер»**
- **«Добавочный»**
- **«Комментарий»**
- **«Email торговой точки»** – в поле указывается контактный электронный адрес. Рядом с полем для ввода

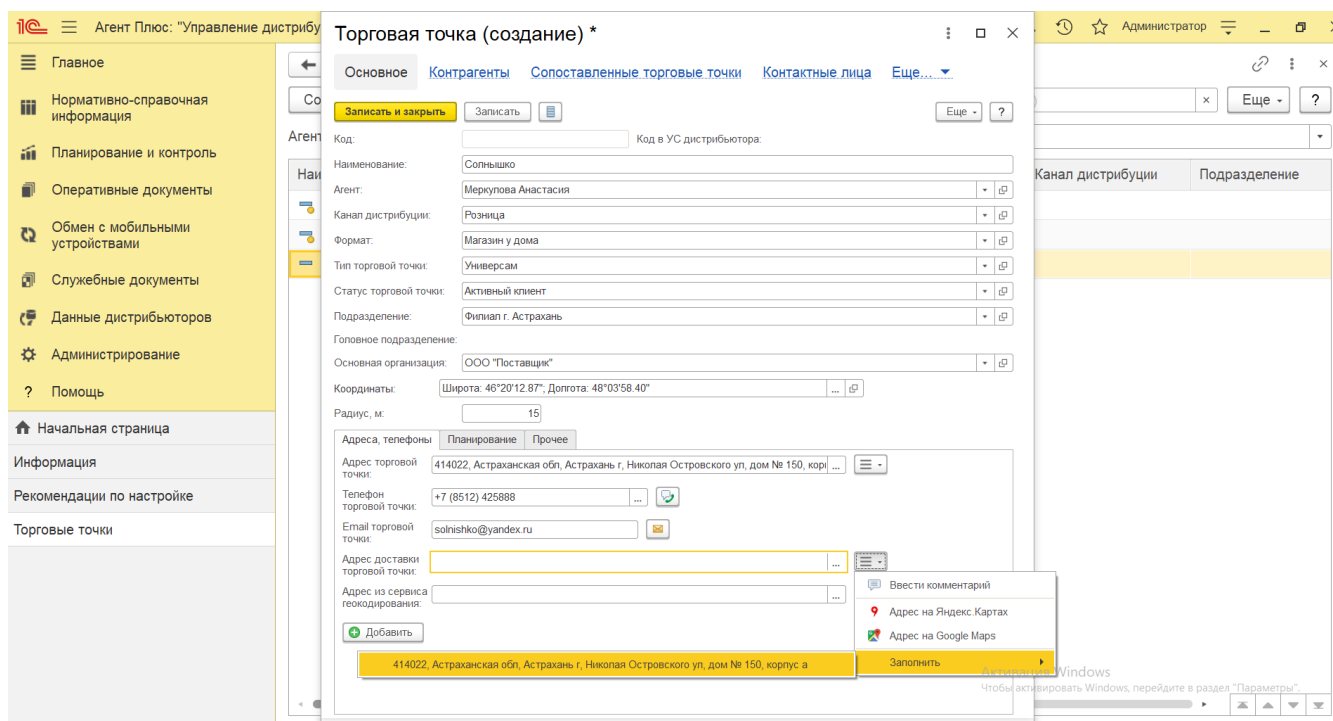


электронного адреса размещена кнопка в виде конверта , нажав на которую можно открыть форму отправки электронного сообщения «Исходящее письмо».

- **«Адрес доставки торговой точки»** – в поле указываются значения, выбранные в адресном классификаторе, либо можно ввести данные вручную.
- **«Адрес из сервиса геокодирования»** – в поле сохраняется значение, скопированное из сервиса геокодирования, которое используется в сервисе «Точки».



Чтобы указать несколько адресов, контактных телефонов или электронных адресов нажмите кнопку **«Добавить»**. Откроется контекстное меню, где после выбора дополнительных сведений их можно заполнить в дополнительных строках, которые появляются под основным значением.



Чтобы указать график посещений торговой точки мобильным сотрудником, заполните необходимые параметры:

- **«Период посещения»**. В поле указывается период действия графика посещений. В поле «График посещений» в табличной части отобразятся дни недели в соответствии с указанным интервалом. Если указан интервал планирования «1 неделя», то в табличной части отобразятся дни одной недели. Если выбрано значение «2 недели» или «4 недели», то в табличной части отобразятся дни двух или четырех недель.
- **«Время посещения»**. В поле указывается желаемое время посещения торговой точки. Указанное время будет автоматически отображаться в документе **«План посещений»** после выбора данной торговой точки.
- **«График посещений»**. В таблице флажком отмечаются дни посещения торговой точки мобильным сотрудником в ячейке с нужным днем недели. Тогда, на основании заданного графика в документе **«План посещений»** после выбора данной торговой точки, будут автоматически заполняться поля о посещении, начиная с даты, указанной в настройке «Дата первой недели планирования посещений» в разделе **«Администрирование» «Настройка дистрибуции»**.

Солнышко (Торговая точка) *

Основное | Контрагенты | Сопоставленные торговые точки | Контактные лица | Еще...

Код: 0000000004 Код в УС дистрибьютора:

Наименование: Солнышко

Агент: Меркулова Анастасия

Канал дистрибуции: Розница

Формат: Магазины дома

Тип торговой точки: Универсам

Статус торговой точки: Активный клиент

Подразделение: Филиал г. Астрахань

Головное подразделение:

Основная организация: ООО "Поставщик"

Координаты: Широта: 46°20'12.87", Долгота: 48°03'58.40"

Радиус, м: 15

Адреса, телефоны | Планирование | Прочее

Период посещения: 4 недели

Время посещения: 10:00

	Пн	Вт	Ср	Чт	Пт	Сб	Вс
1	✓		✓		✓		
2							
3	✓		✓		✓		
4							

Всего посещений: 6

Канал дистрибуции: Розница

Подразделение: Филиал г. Астрахань

- **«Идентификатор дистрибьютора»** – в поле указывается код торговой точки в учетной системе дистрибьютора.
- **«Группа доступа»** – в поле указывается группа доступа из справочника «Группы доступа торговых точек». Значение поля влияет на доступность торговой точки для сотрудников подразделений.
- **«Бизнес-регион»** – в поле указывается значение из справочника «Бизнес-регионы». Данная связь торговой точки с бизнес-регионом используется при формировании отчета «Карта дистрибуции».
- **«Время работы»** – в поле указывается время работы торговой точки.
- **«Основной алгоритм автозаполнения»** – значение для заполнения табличной части документов, создаваемых в **МТ** для данной торговой точки, выбирается из списка алгоритмов:
 - **«По последней продаже»** – количество товаров рассчитывается исходя из оборота продаж за последний период истории продаж товара в выбранной торговой точке.
 - **«Встроенный алгоритм (MAX)»** – количество товаров, попадающих в документ, рассчитывается по следующей формуле: от максимального числа из истории продаж товара отнимается текущий товарный запас товара в торговой точке (из документа «Мерчандайзинг»).
 - **«Средние продажи минус наличие»** – количество товаров, попадающих в документ, рассчитывается по следующей формуле: от среднего арифметического среди чисел истории продаж товара отнимается текущий товарный запас в торговой точке (из документа «Мерчандайзинг»).
 - **«Расчет по формуле 1,5»** – количество товара рассчитывается по следующей формуле: число оборота продаж за последний период истории продаж товара в выбранной торговой точке минус текущий товарный запас товара в торговой точке (из документа «Мерчандайзинг») умножается на 1,5 и отнимается текущий товарный запас товара в торговой точке (из документа «Мерчандайзинг»).



Если поле не заполнено, то для автозаполнения документа в **МТ** используется алгоритм из аналогичной настройки в обработке «Настройка мобильного приложения на устройстве». Также по этому алгоритму рассчитывается рекомендуемое количество товара в окне ввода количества товара.

- **«Дата первого контакта»** – в поле указывается дата, которая определяется на основании даты самого раннего документа, оформленного для этой торговой точки, в основной учетной системе или в «Агент Плюс: Управление дистрибуцией».
- **«Комментарий»** – в поле указывается произвольная информация о клиенте.

Агент Плюс: "Управление д

Главное

Нормативно-справочная информация

Планирование и контроль

Оперативные документы

Обмен с мобильными устройствами

Служебные документы

Данные дистрибьюторов

Администрирование

Помощь

Начальная страница

Информация

Рекомендации по настройке

Торговые точки

Торговая точка (создание) *

Основное

Контрагенты

Сопоставленные торговые точки

Контактные лица

Взаимодействия

Еще....

Записать и закрыть

Записать

Еще -

?

Тип торговой точки:

Универсам

Статус торговой точки:

Новый клиент

Подразделение:

Филиал г. Астрахань

Головное подразделение:

Отдел продаж

Основная организация:

ООО "Поставщик"

Координаты:

Координаты не указаны.

Радиус, м:

0

Адреса, телефоны

Планирование

Прочее

Идентификатор дистрибьютора:

Группа доступа:

Филиал г. Астрахань

Бизнес регион:

Юговосток

Время работы:

09:00-18:00

Основной алгоритм автозаполнения:

По последней продаже

Дата первого контакта:

..

Комментарий:

Руководитель

Еще -

?

нал дистрибуции	Подразделение
	ООО "Дистрибы
	ООО "Дистрибы
	ООО "Дистрибы
	ООО "Дистрибы
зница	ООО "Дистрибы
	ООО "Дистрибы
зница	ООО "Дистрибы
зница	ООО "Дистрибы
	ООО "Дистрибы
зница	ООО "Дистрибы
зница	ООО "Дистрибы
зница	ООО "Дистрибы
зница	ООО "Дистрибы
зница	ООО "Дистрибы
зница	ООО "Дистрибы
зница	ООО "Дистрибы

Связанные страницы

- [Настройка дистрибуции](#)
- [Статусы торговых точек](#)
- [Правила назначения статусов](#)
- [Установка статусов торговых точек](#)
- [Установка координат](#)
- [Установка минимальных заказов на торговые точки](#)
- [Минимальный заказ на торговую точку](#)
- [Контактные лица торговых точек](#)
- [Роли контактных лиц](#)
- [Тип торговой точки](#)
- [Торговая точка \(создание\)](#)
- [Форматы](#)