

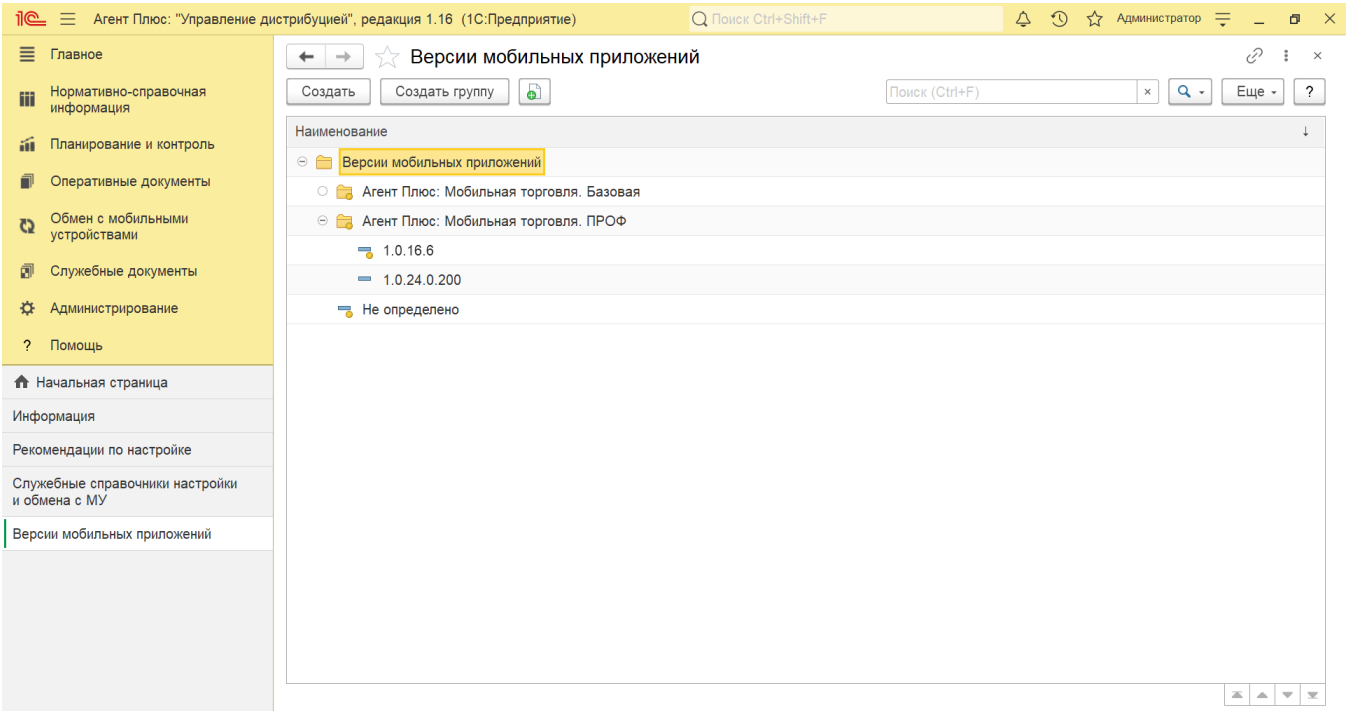
# 4.5.4.2. Версии мобильных приложений

**В статье описывается справочник «Версии мобильных приложений» для хранения в конфигурации «Агент Плюс: Управление дистрибуцией» версий приложений «Агент Плюс: Мобильная торговля», установленных на мобильных устройствах агентов.**

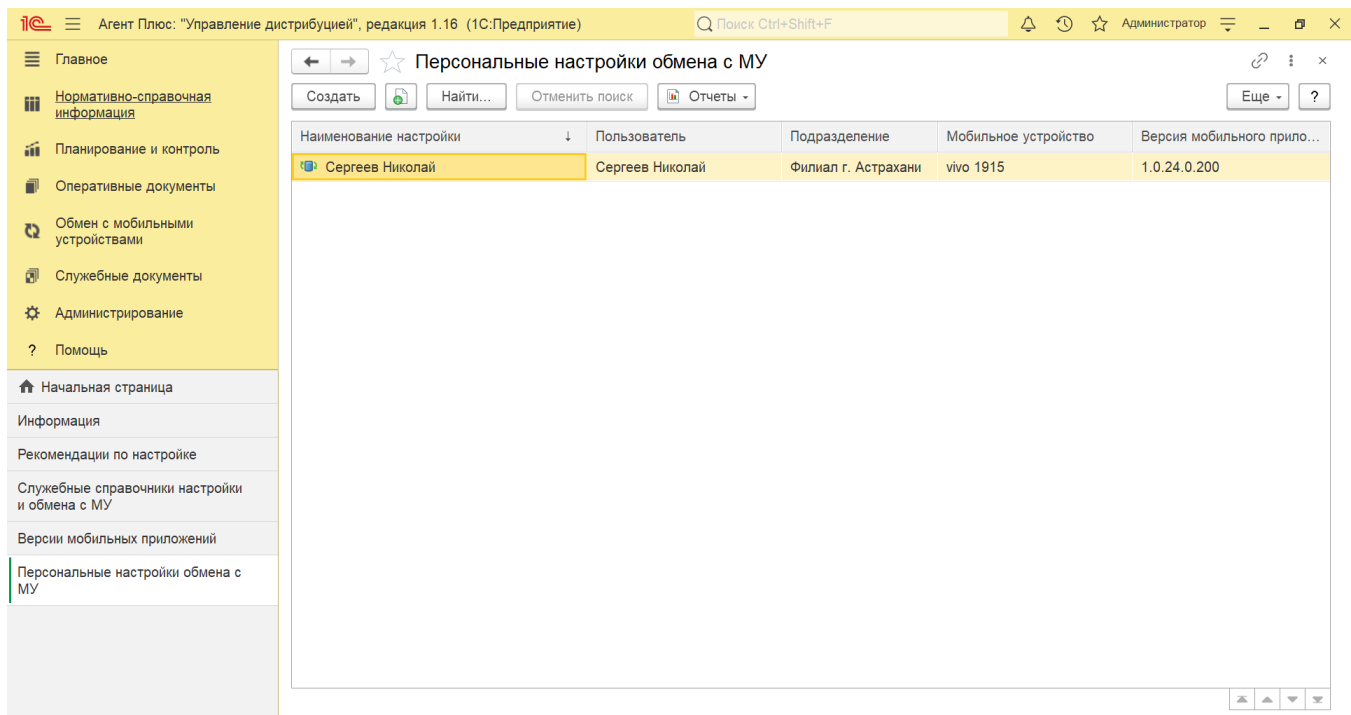
Использование актуальных версий, регулярное обновление способствует улучшению работы программы, совместимости с другими программными продуктами, расширению функциональных возможностей, а также получение новых инструментов управления дистрибуцией.

В конфигурации «**Агент Плюс: Управление дистрибуцией**» очень просто контролировать информацию о версиях мобильных приложений «**Агент Плюс: Мобильная торговля**», установленных на мобильных устройствах агентов.

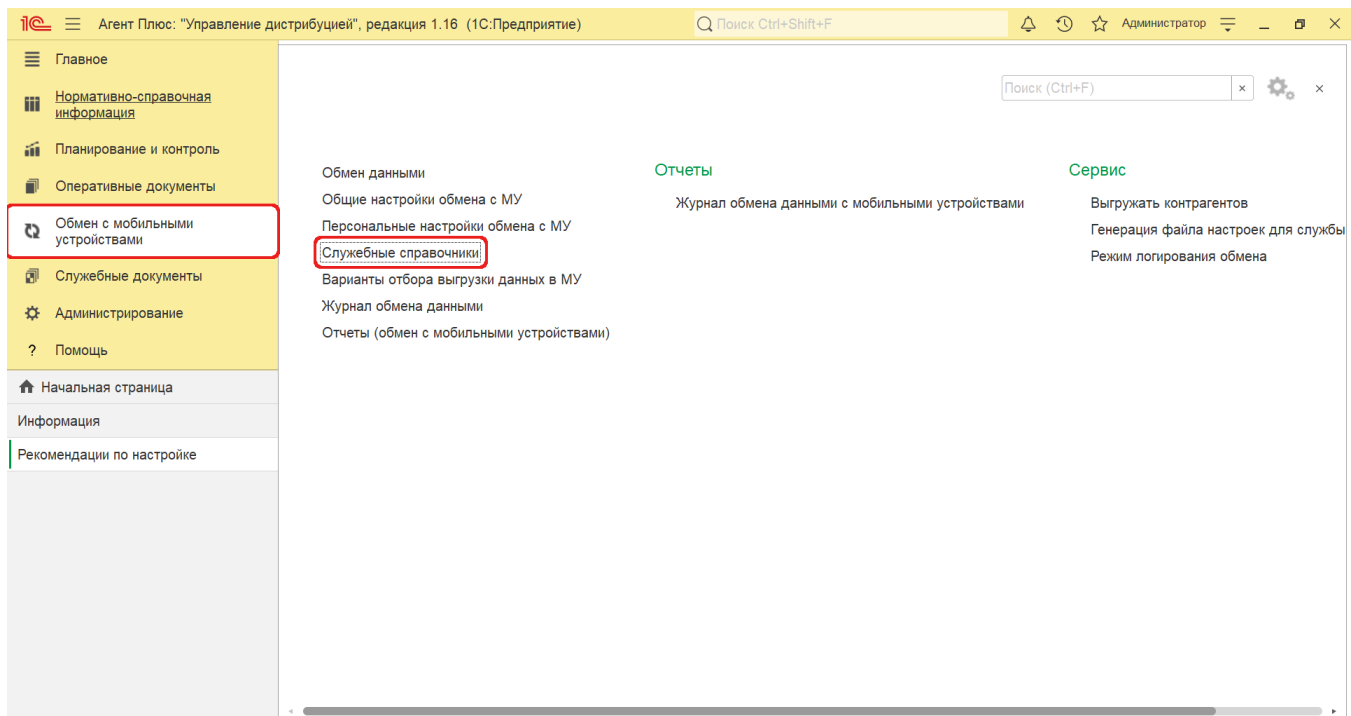
Справочник «**Версии мобильных приложений**» заполняется автоматически из входящего файла при обмене с мобильными устройствами [Агентов](#).



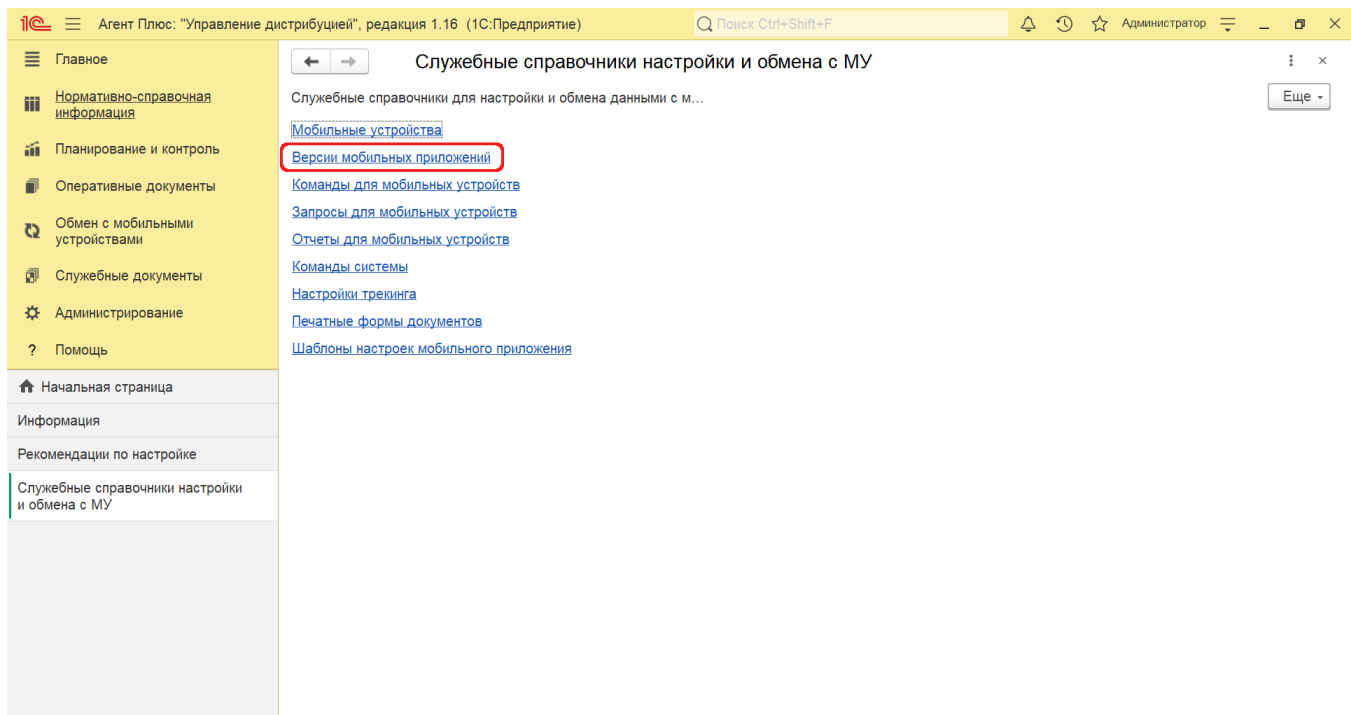
Данные из справочника «**Версии мобильных приложений**» отображаются в справочнике «Персональные настройки обмена с МУ» в колонке «**Версия мобильного приложения**».



Чтобы открыть справочник **«Версии мобильных приложений»**, нажмите в правой панели меню раздел **«Обмен с мобильными устройствами» «Служебные справочники»**.



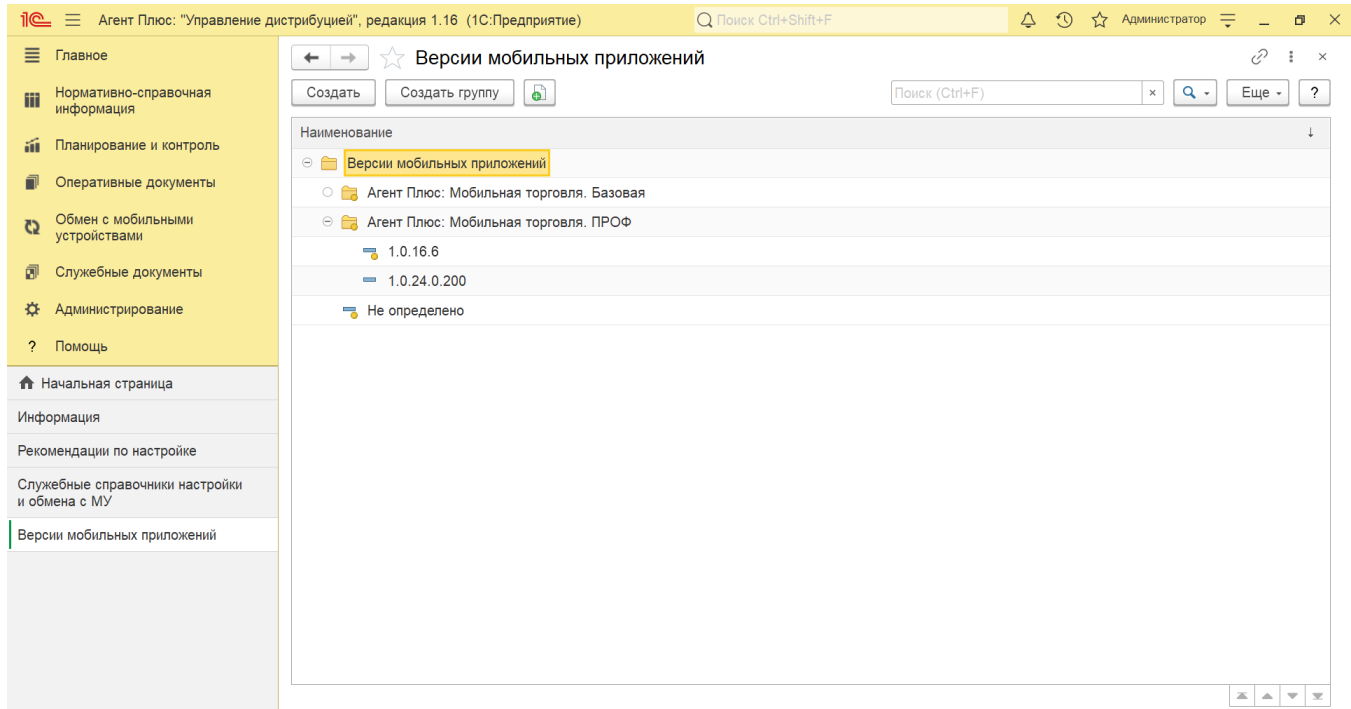
Откроется раздел **«Служебные справочники и настройки обмена с МУ»**, где в списке справочников нажмите ссылку **«Версии мобильных приложений»**.



## Внешний вид

В верхней части окна справочника находятся [системные кнопки управления](#), ниже отображается табличная часть с одной колонкой **«Наименование»**.

Информация автоматически группируется в папки по наименованию версий МТ и доступна для редактирования.

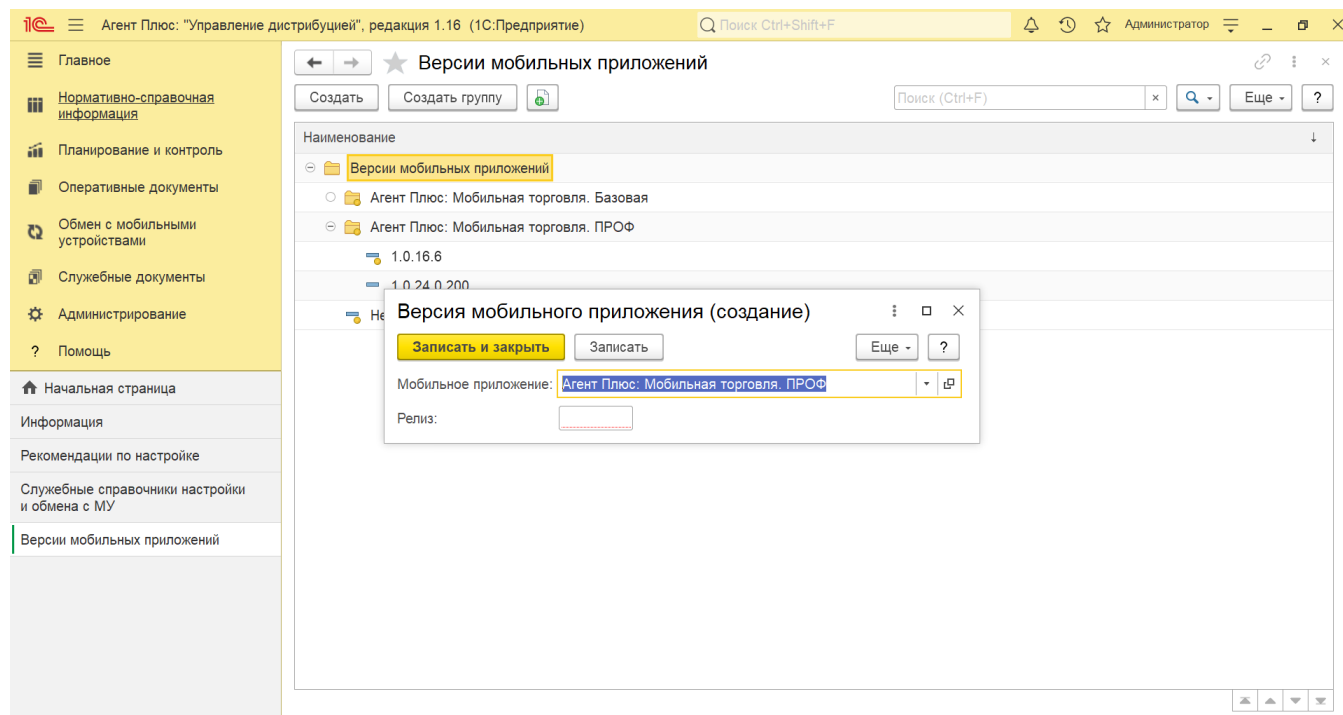


## Работа в справочнике

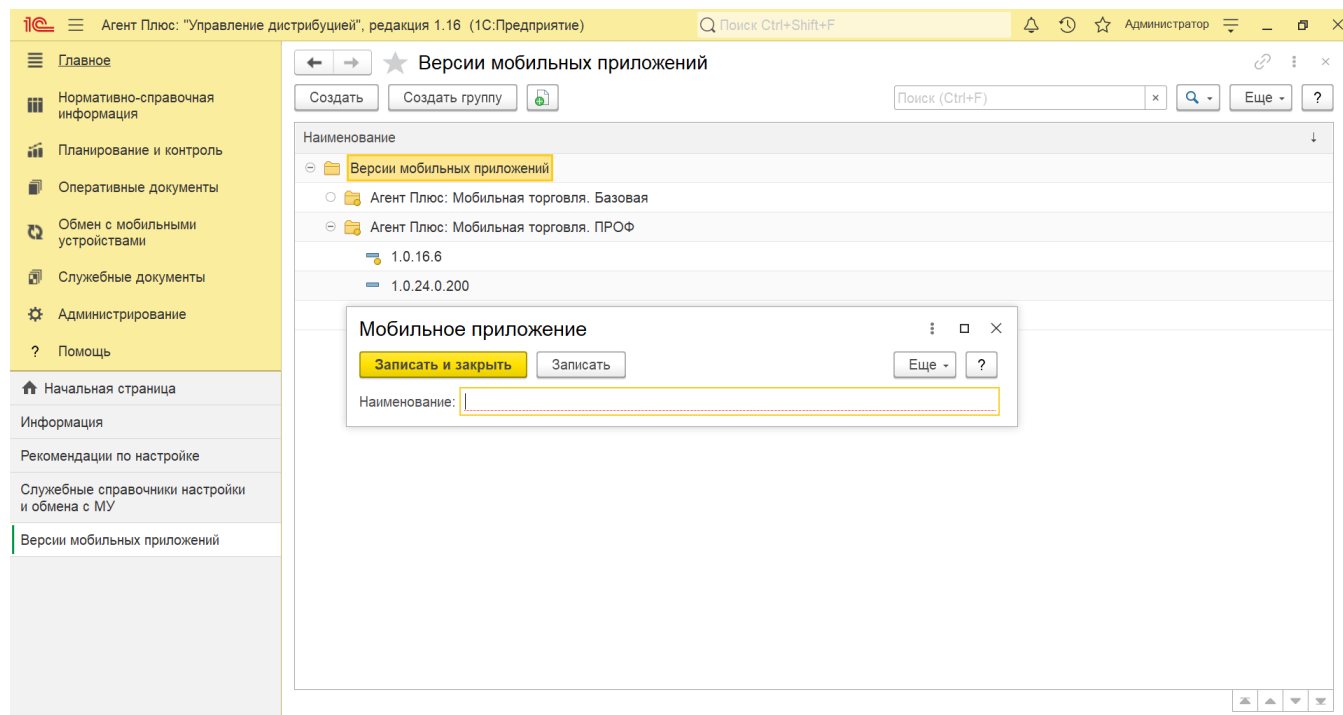
Для просмотра и изменения версий нажмите значок **«+»** рядом с наименованием папки в строке, выберите нужную строку, кликнув два раза левой клавишей мыши. Откроется окно **«Версия мобильного приложения»**.

Для удобства доступно создать в справочнике «Версии мобильных приложений» собственные наименования, например, с указанием релиза. Для этого в верхней части окна нажмите кнопку **«Создать»**. Откроется окно **«Версия мобильного приложения (создание)»**. Укажите нужные значения:

- **«Мобильное приложение»**
- **«Релиз»**



Если необходимо группировать информацию о версиях дополнительно, нажмите кнопку **«Создать группу»**. Откроется окно **«Мобильное приложение»**. Заполните в строке наименование нужной группы мобильного приложения либо версий.



## Связанные страницы

[Обмен с мобильными устройствами](#)

[Справочник «Мобильные устройства»](#)

[Справочник «Команды для мобильных устройств»](#)

[Справочник «Запросы для мобильных устройств»](#)

[Справочник «Отчеты для мобильных устройств»](#)

[Справочник «Команды системы»](#)

[Справочник «Настройки трекинга»](#)

[Справочник «Печатные формы документов»](#)

[Справочник «Шаблоны настроек приложения на мобильном устройстве»](#)