

4.5.4.5. Отчеты для мобильных устройств

В статье описывается справочник «Отчеты для мобильных устройств» для хранения в конфигурации «Агент Плюс: Управление дистрибуцией» списка отчетов, которые будут выгружаться в мобильное приложение «Агент Плюс: Мобильная торговля» в виде HTML-форм.

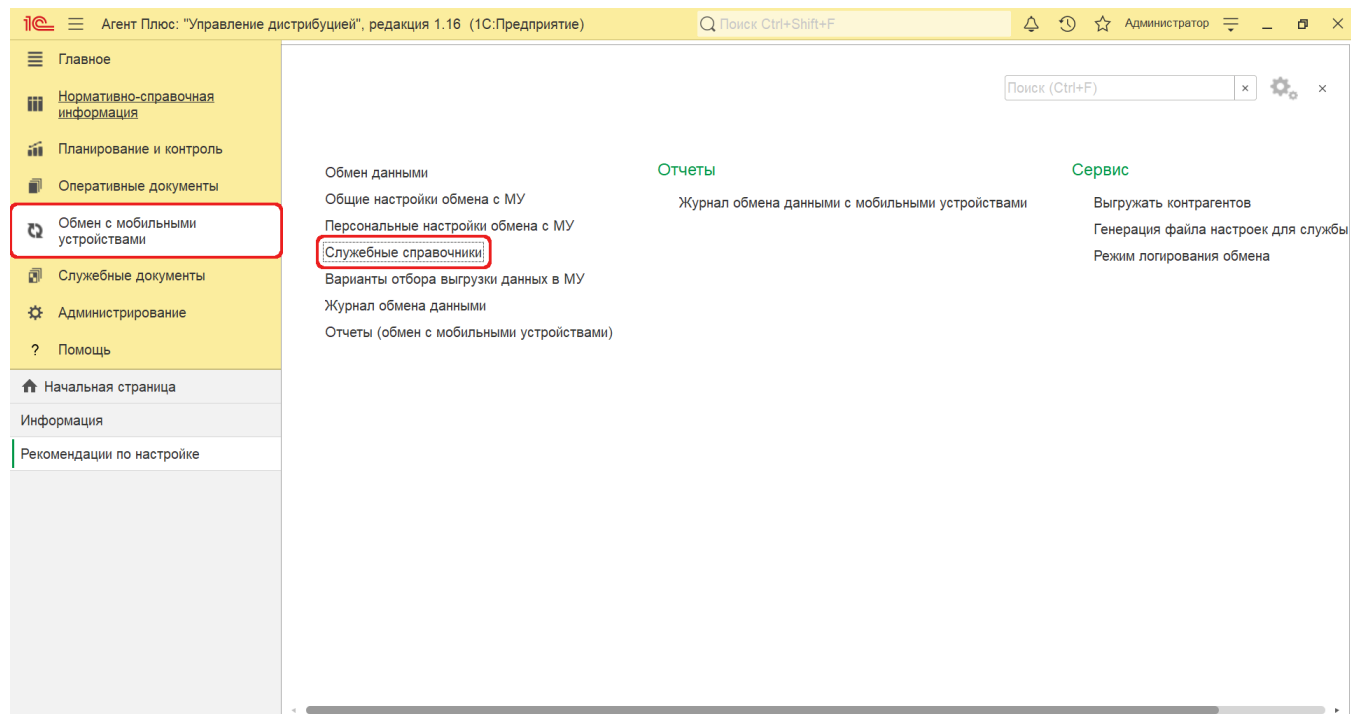
Справочник **«Отчеты для мобильных устройств»** содержит несколько стандартных отчетов, которые могут быть модифицированы. Также можно подключать новые отчеты путем их создания или добавления из внешних отчетов (формирование отчетов в этом случае производится согласно определенному формату).

Справочник является гибким и позволяет подключать любые отчеты, так как процедура формирования отчета может быть прописана явным образом с помощью встроенного языка программирования «1С:Предприятие» прямо в форме отчета.

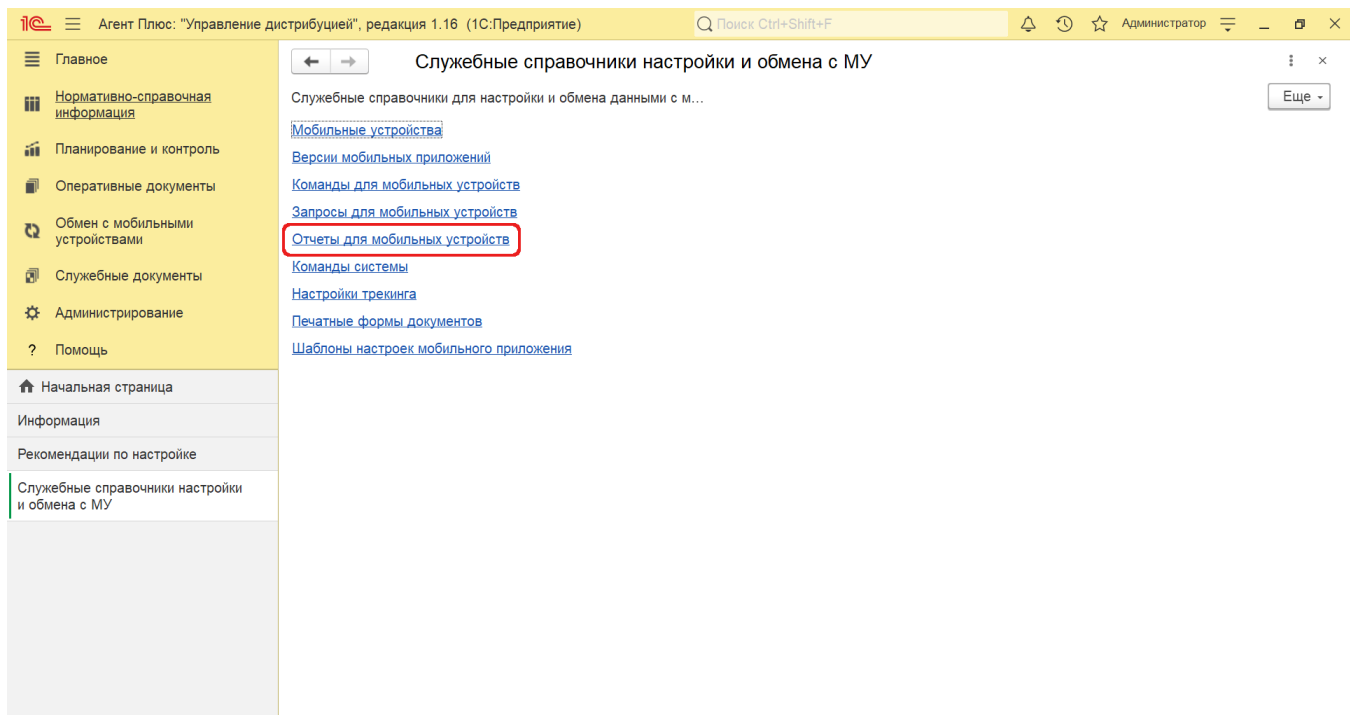
В конфигурации **«Агент Плюс: Управление дистрибуцией»** производятся настройки – какие отчеты будут доступны Агенту.

По запросу Агента в мобильном устройстве отчеты формируются в конфигурации **«Агент Плюс: Управление дистрибуцией»** и отправляются в виде HTML-файла в мобильное приложение **«Агент Плюс: Мобильная торговля»**. Таким образом, Агент может самостоятельно [сформировать нужный отчет на мобильном устройстве](#).

Чтобы открыть справочник **«Отчеты для мобильных устройств»**, нажмите в правой панели меню раздел **«Обмен с мобильными устройствами» «Служебные справочники»**.



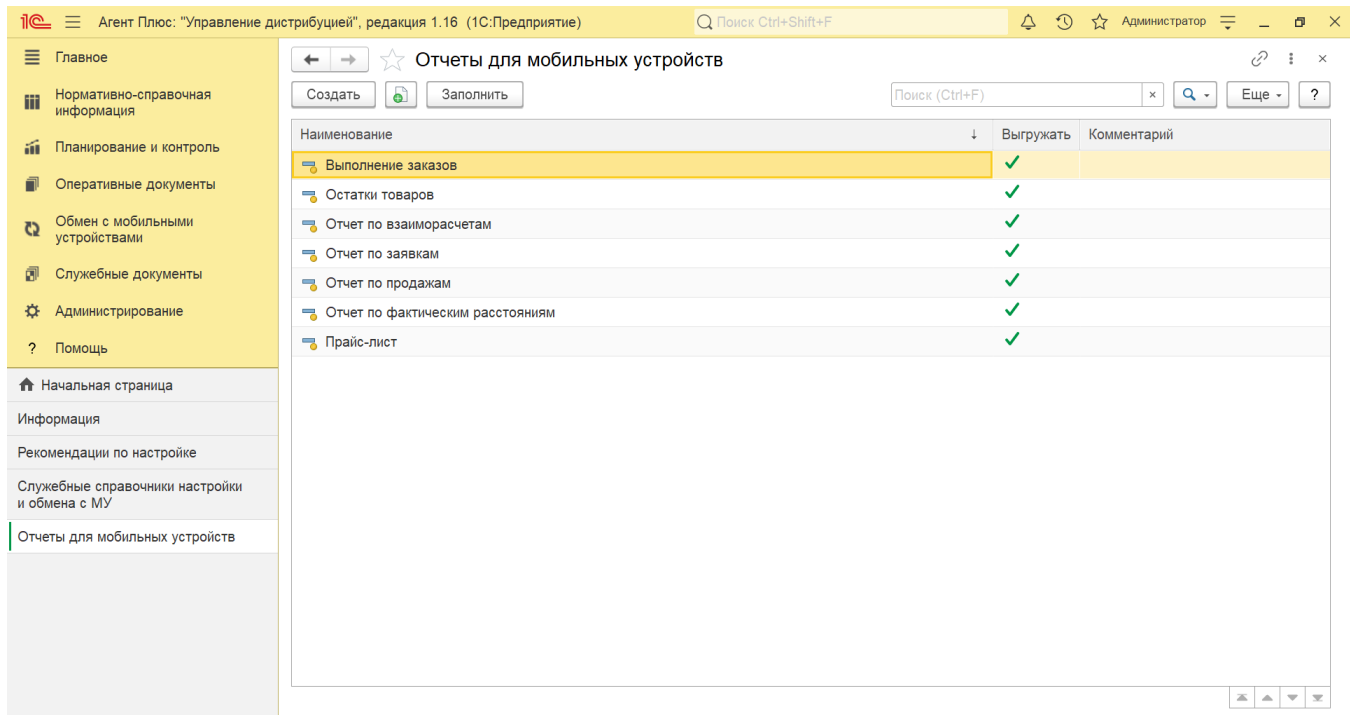
Откроется раздел **«Служебные справочники и настройки обмена с МУ»**, где в списке справочников нажмите ссылку **«Отчеты для мобильных устройств»**.



Внешний вид

В верхней части окна справочника находятся [системные кнопки управления](#), ниже отображается табличная часть с колонками:

- **«Наименование»**. В поле отображается название отчета.
- **«Выгрузить»**. Установка флажка означает, что отчет выгружается в МТ.
- **«Комментарий»**. В поле отображается произвольный текст.



Предустановленные отчеты

По умолчанию в справочнике **«Отчеты для мобильных устройств»** отображаются предустановленные отчеты:

- **«Выполнение заказов»**

- «Остатки товаров»
- «Отчет по взаиморасчетам»
- «Отчет по заявкам»
- «Отчет по продажам»
- «Отчет по фактическим расстояниям»
- «Прайс-лист»

⚠ В случае если запросы не отображаются в табличной части окна, нажмите кнопку **«Заполнить»**.

Доступ к отчетам

Отчеты отображаются в виде списка в табличной части окна. Каждый отчет открывается, если кликнуть два раза правой клавишей мыши, в строке с наименованием. По умолчанию все предустановленные отчеты включены в выгрузку на мобильные устройства **Агентов**. Включение либо отключение выгрузки отчета в МТ производится флаговой кнопкой **«Выгружать»**.

Агент Плюс: "Управление дистрибуцией", редакция 1.16 (1С:Предприятие) | Поиск Ctrl+Shift+F | Администратор

★ **Отчеты для мобильных устройств**

★ **Выполнение заказов (Отчет для мобильных устройств)**

Наименование: Код: 000000008

Имя файла:

Выгружать: ☒

Параметры отчета | Текст команды | Схема компоновки данных

N	Имя	Тип	Обязательный
1	Дата начала	Дата	✓
2	Дата окончания	Дата	✓
3	Агент	Агент	✓
4	Торговая точка	Справочник "Торгов..."	✓

Комментарий:

Создание отчета

Нажмите кнопку **«Создать»**, и откроется окно **«Отчет для мобильных устройств (создание)»**.

После заполнения и сохранения всех параметров новый отчет сразу отобразится в списке табличной части окна справочника **«Отчеты для мобильных устройств»**.