

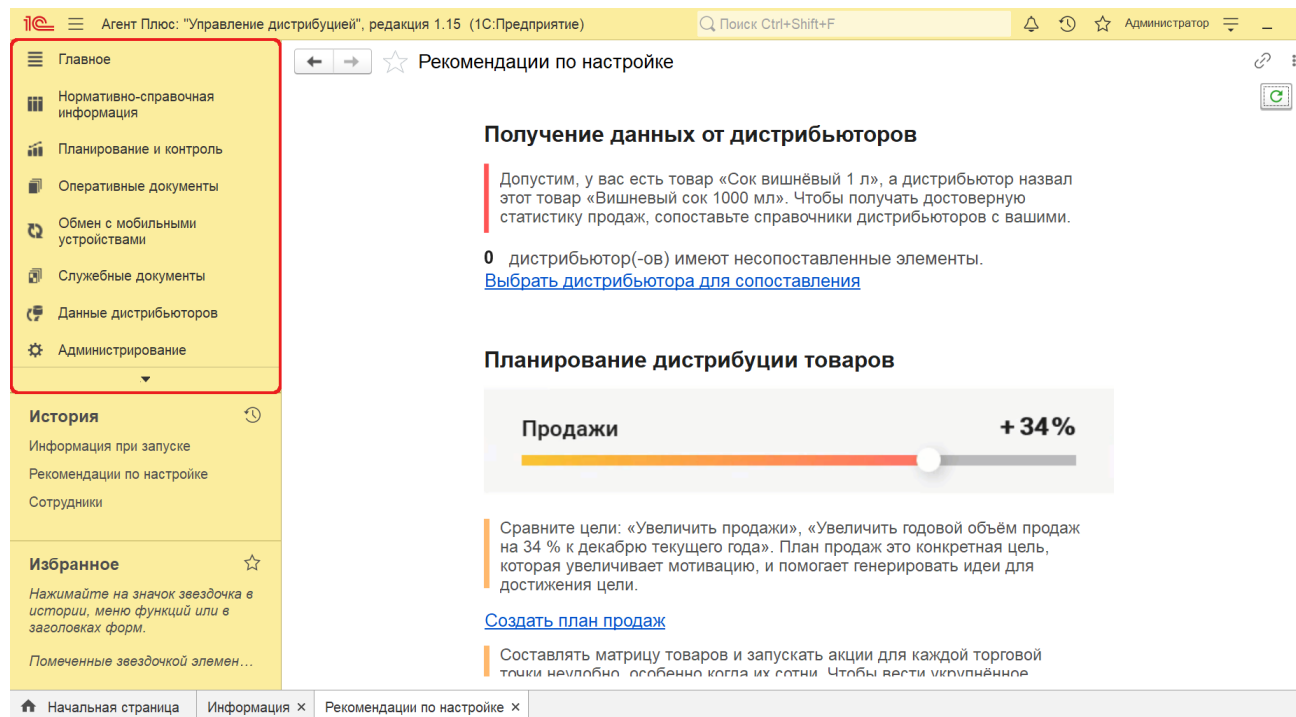
4. Внешний вид и описание функций

 В статье описывается интерфейс программного продукта «Агент Плюс: Управление дистрибуцией».

В данном разделе вы можете:

- ☐ **Ознакомиться с подробным описанием и инструкциями** – в панели слева отображаются разделы конфигурации «Агент Плюс: Управление дистрибуцией» и страницы-инструкции.
- ☐ **Ознакомиться с видео** – некоторые инструкции и описания в формате видео размещены по контексту в статьях онлайн-справки, и можно найти нужное на нашем канале [YouTube «Агент Плюс»](#).
- ☐ **Воспользоваться поиском** – в верхней части окна находится поле «Поиск», где можно найти нужную статью по ключевому слову.

Предназначена для доступа к разделам верхнего уровня и позволяет быстро переключаться между ними. Каждый раздел соответствует определенной подсистеме.



Используется для просмотра и быстрого доступа к недавно созданным или отредактированным объектам информационной базы (документам, элементам справочников и др.). «1С:Предприятие» автоматически сохраняет историю работы пользователя.

Агент Плюс: "Управление дистрибуцией", редакция 1.15 (1С:Предприятие) Поиск Ctrl+Shift+F Администратор

Главное
Нормативно-справочная информация
Планирование и контроль
Оперативные документы
Обмен с мобильными устройствами
Служебные документы
Данные дистрибьюторов
Администрирование

История
Информация при запуске
Рекомендации по настройке
Сотрудники

Избранное
Нажимайте на значок звездочка в истории, меню функций или в заголовках форм.
Помеченные звездочкой элемент...

Рекомендации по настройке

Получение данных от дистрибьюторов

Допустим, у вас есть товар «Сок вишнёвый 1 л», а дистрибьютор назвал этот товар «Вишневый сок 1000 мл». Чтобы получать достоверную статистику продаж, сопоставьте справочники дистрибьюторов с вашими.

0 дистрибьютор(-ов) имеют сопоставленные элементы.
[Выбрать дистрибьютора для сопоставления](#)

Планирование дистрибуции товаров

Продажи + 34 %

Сравните цели: «Увеличить продажи», «Увеличить годовой объём продаж на 34 % к декабрю текущего года». План продаж это конкретная цель, которая увеличивает мотивацию, и помогает генерировать идеи для достижения цели.

[Создать план продаж](#)

Составлять матрицу товаров и запускать акции для каждой торговой точки неудобно, особенно когда их сотни. Чтобы вести укрупнённые

Начальная страница | Информация x | Рекомендации по настройке x

Содержит список объектов, отобранных пользователем для быстрого перехода к тем или иным разделам конфигурации или открытия форм объектов информационной базы. Для добавления объекта (документа, справочника, элемента справочника и т.д.) в «Избранное» необходимо на форме объекта нажать на кнопку .

Агент Плюс: "Управление дистрибуцией", редакция 1.15 (1С:Предприятие) Поиск Ctrl+Shift+F Администратор

Главное
Нормативно-справочная информация
Планирование и контроль
Оперативные документы
Обмен с мобильными устройствами
Служебные документы
Данные дистрибьюторов
Администрирование

История
Информация при запуске
Рекомендации по настройке
Сотрудники

Избранное
Нажимайте на значок звездочка в истории, меню функций или в заголовках форм.
Помеченные звездочкой элемент...

Рекомендации по настройке

Получение данных от дистрибьюторов

Допустим, у вас есть товар «Сок вишнёвый 1 л», а дистрибьютор назвал этот товар «Вишневый сок 1000 мл». Чтобы получать достоверную статистику продаж, сопоставьте справочники дистрибьюторов с вашими.

0 дистрибьютор(-ов) имеют сопоставленные элементы.
[Выбрать дистрибьютора для сопоставления](#)

Планирование дистрибуции товаров

Продажи + 34 %

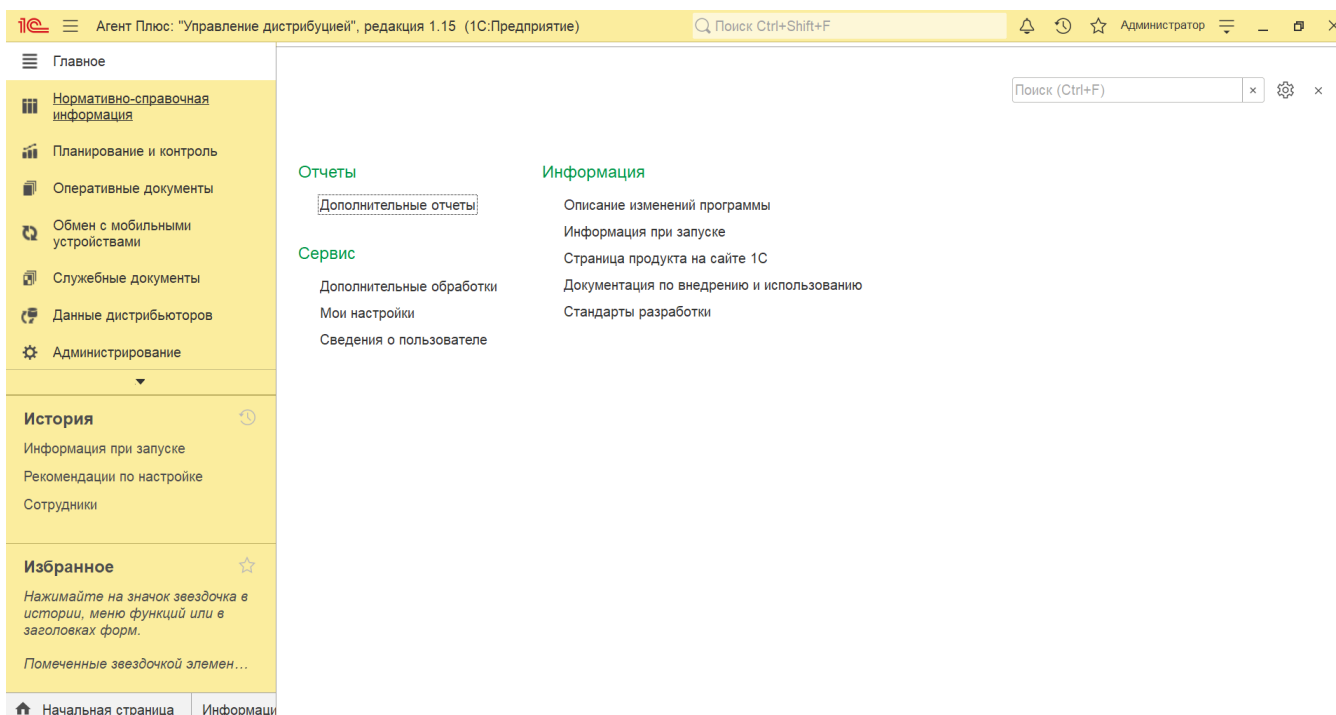
Сравните цели: «Увеличить продажи», «Увеличить годовой объём продаж на 34 % к декабрю текущего года». План продаж это конкретная цель, которая увеличивает мотивацию, и помогает генерировать идеи для достижения цели.

[Создать план продаж](#)

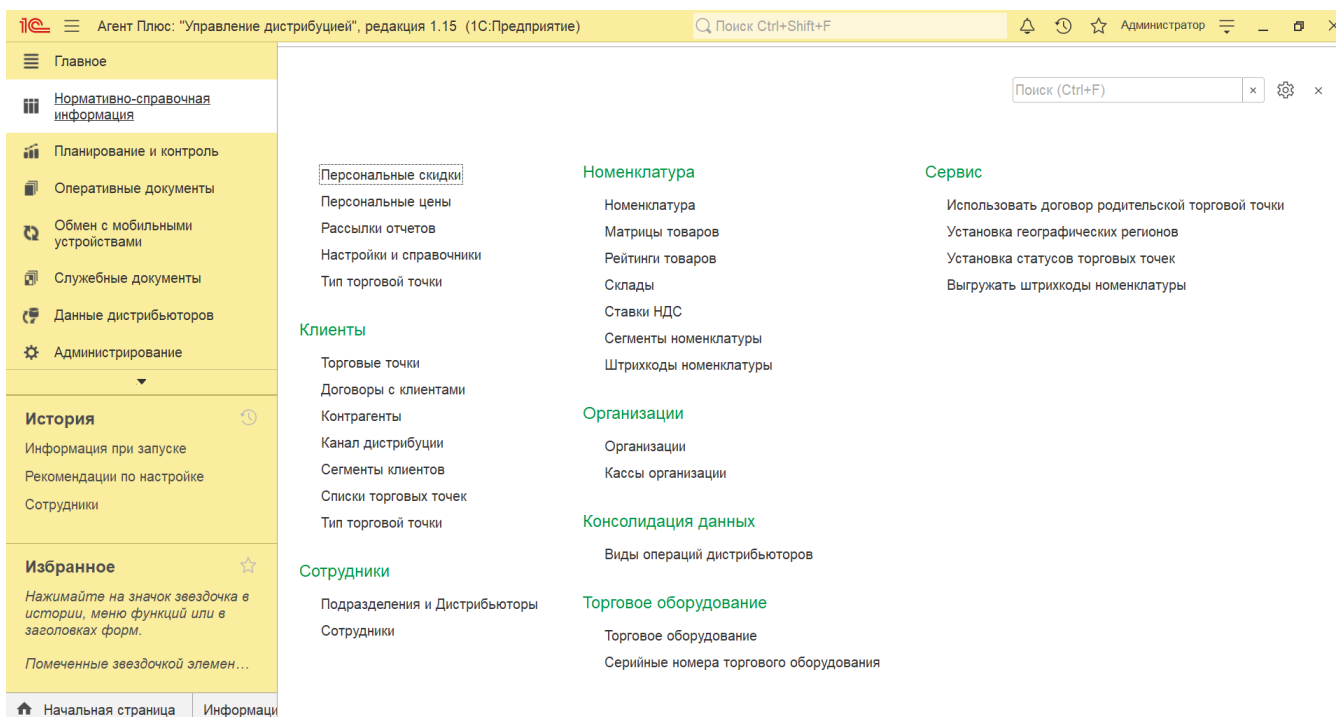
Составлять матрицу товаров и запускать акции для каждой торговой точки неудобно, особенно когда их сотни. Чтобы вести укрупнённые

Начальная страница | Информация x | Рекомендации по настройке x

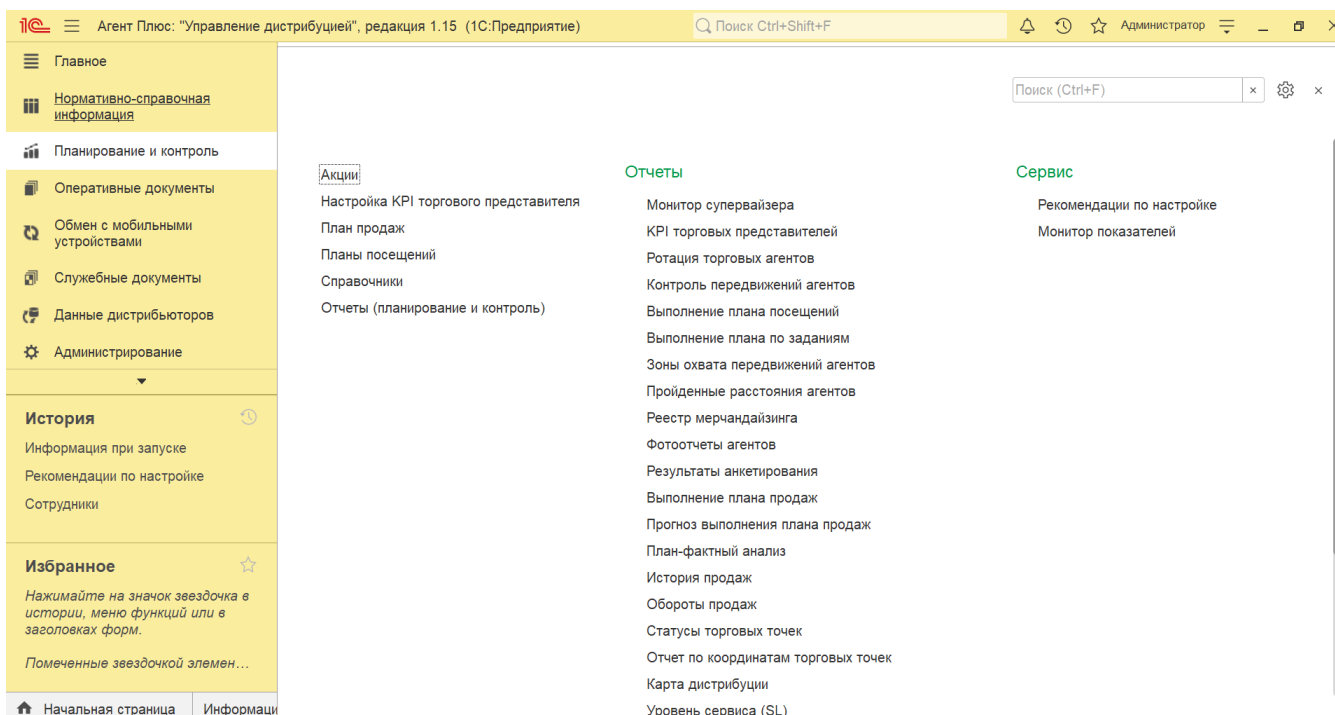
Раздел предоставляет доступ к дополнительным материалам о работе с конфигурацией, дополнительным отчетам и обработкам.



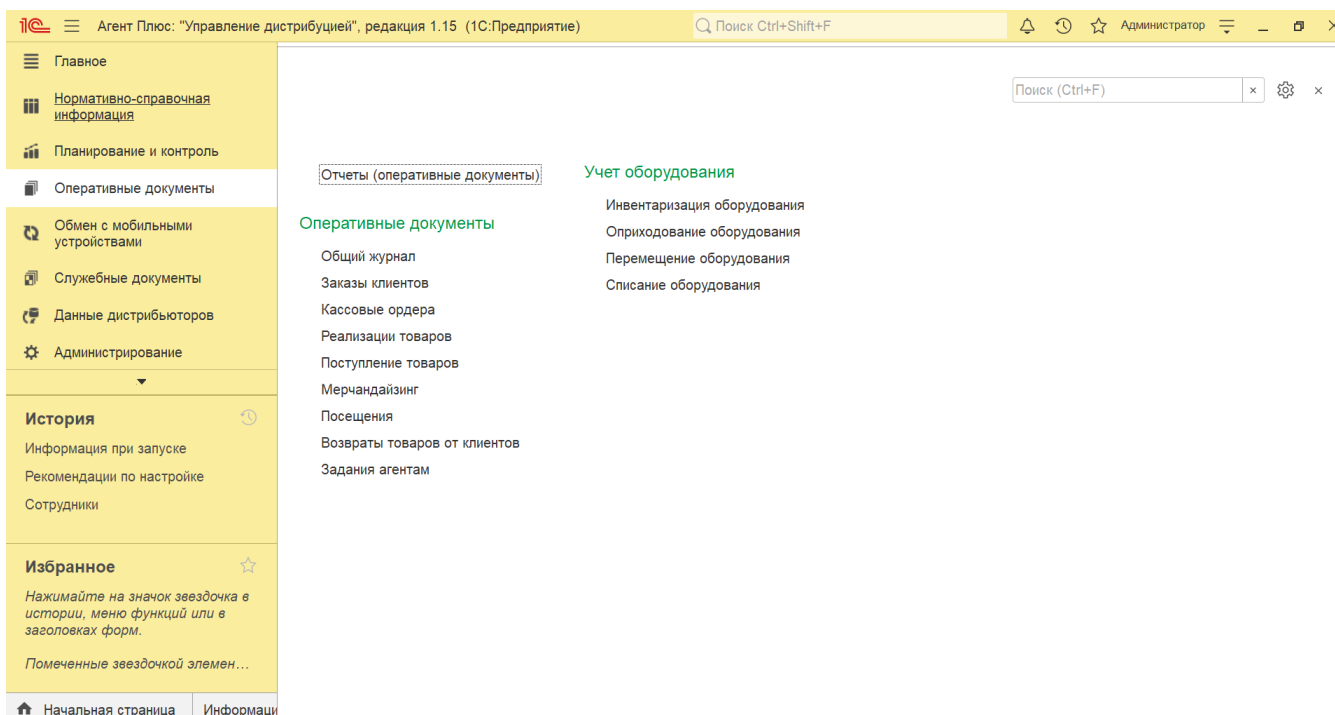
Раздел предоставляет доступ к основным справочникам, используемым в работе с конфигурацией.



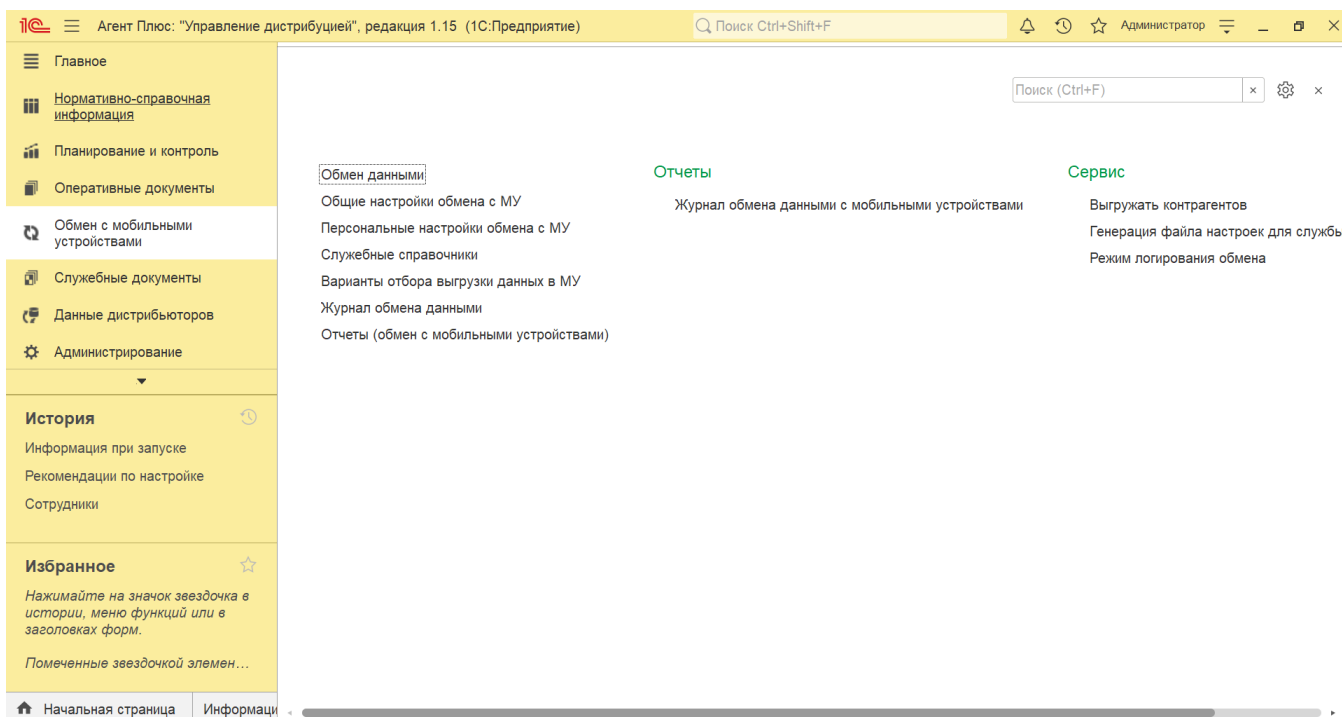
Раздел предоставляет доступ к документам планирования и списку отчетов.



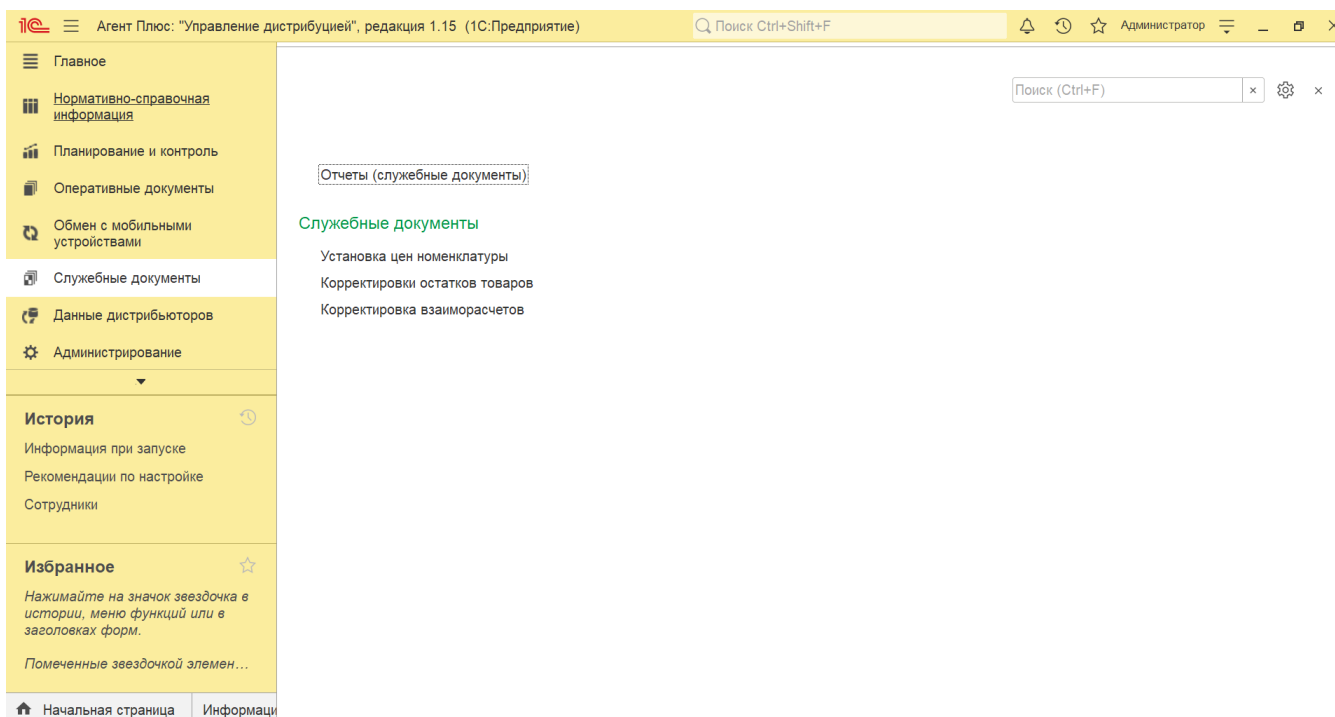
Раздел предоставляет доступ к списку документов, используемых в работе с конфигурацией.



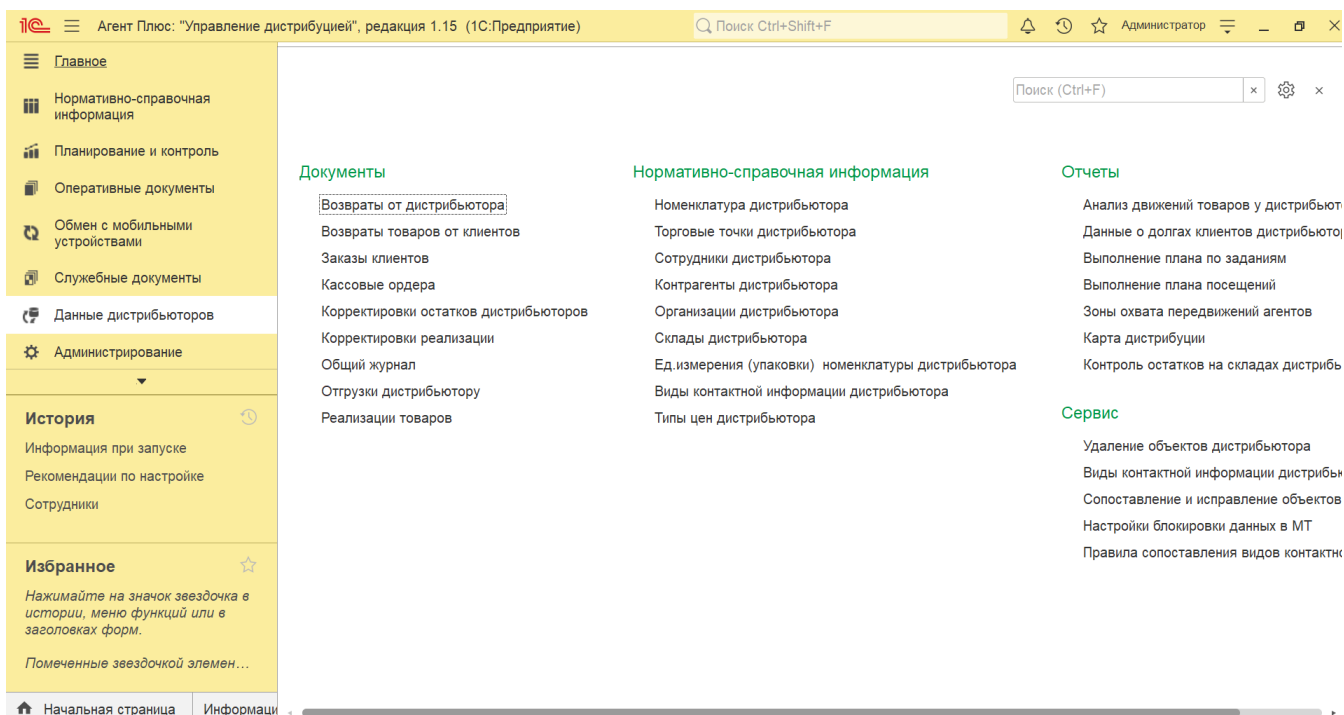
Раздел предназначен для настройки обмена данными между "Агент Плюс: Управление дистрибуцией" и мобильными устройствами сотрудников.



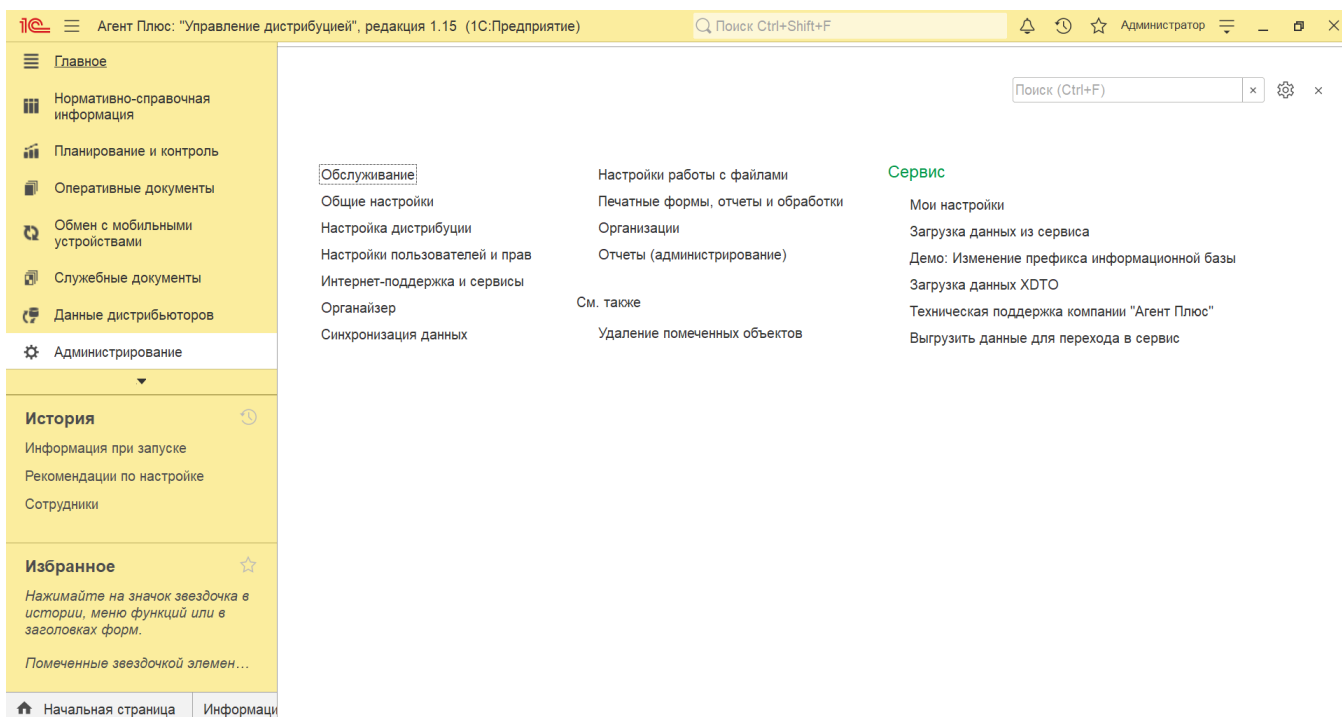
Раздел предоставляет доступ к документам установки цен номенклатуры и корректировки остатков и взаиморасчетов.



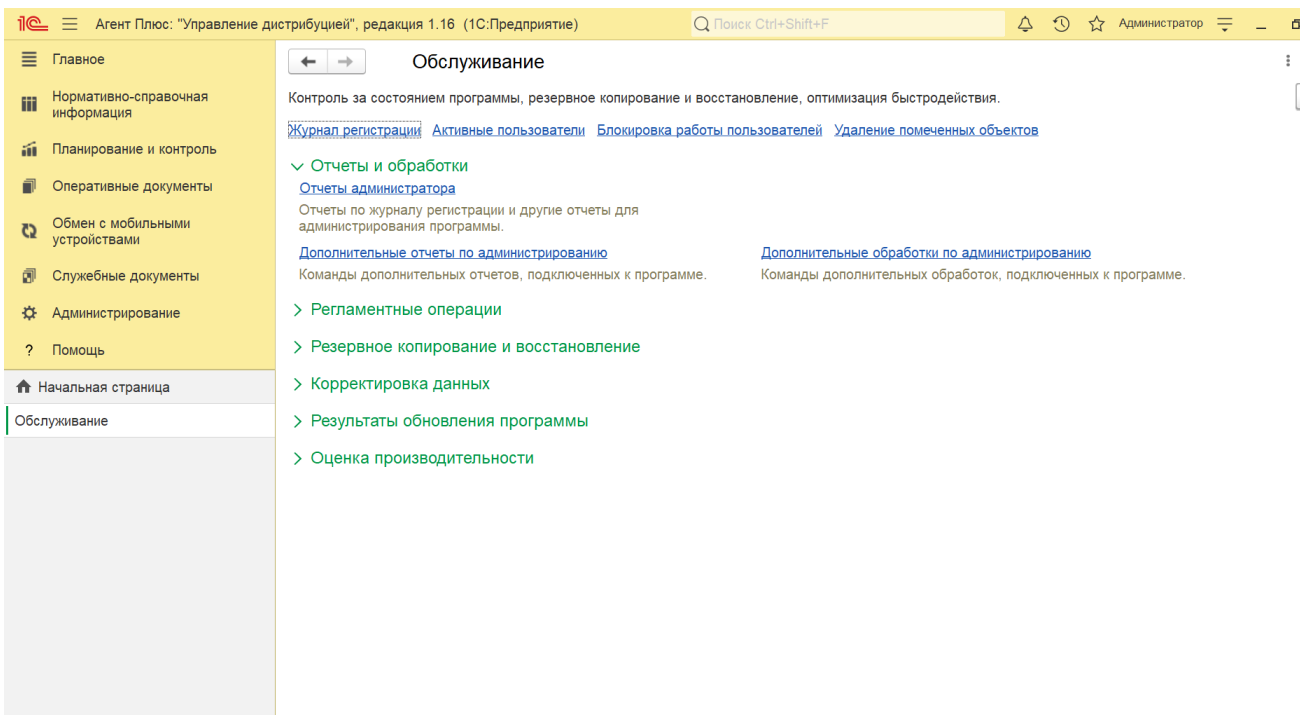
Раздел отображается, если в разделе **«Администрирование» «Настройка дистрибуции»** включен флажок **«Загрузка данных от дистрибьютора»**. В разделе содержится нормативно-справочная информация, а также оперативные документы, загруженные от дистрибьюторов.



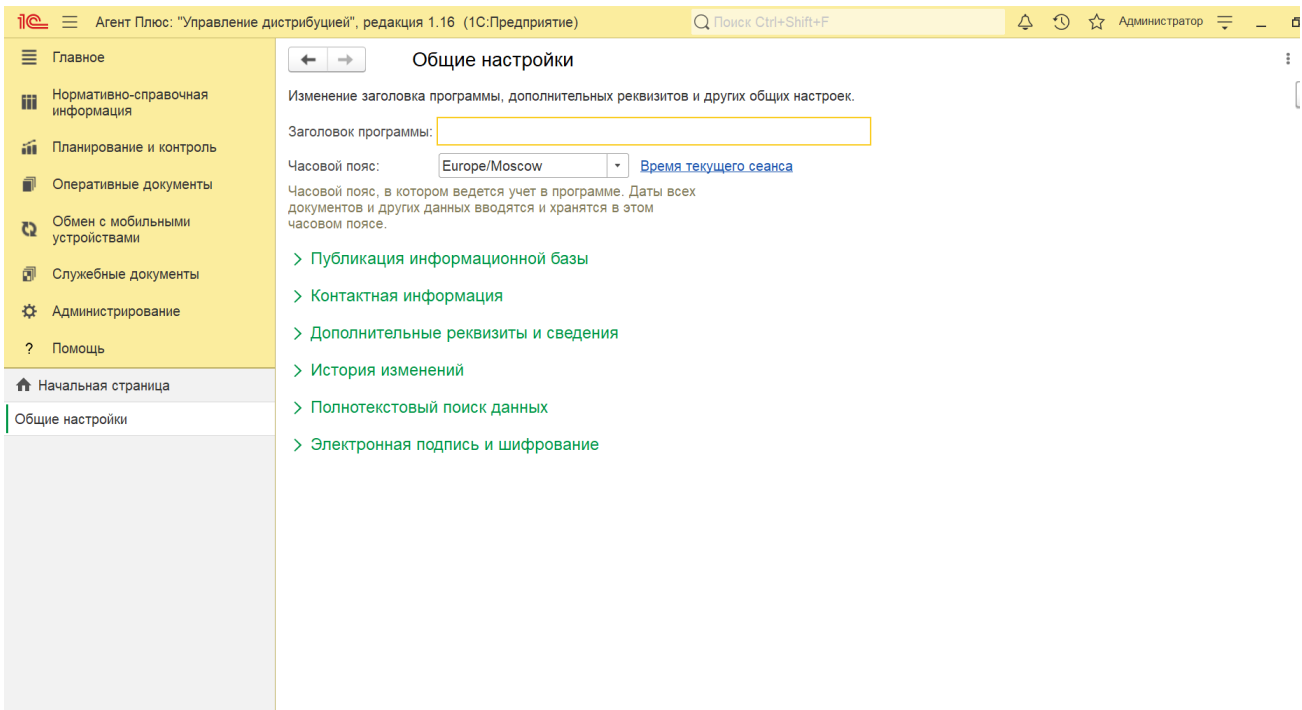
Раздел предназначен для тех, кто настраивает конфигурацию для дальнейшей работы в «Агент Плюс: Управление дистрибуцией».



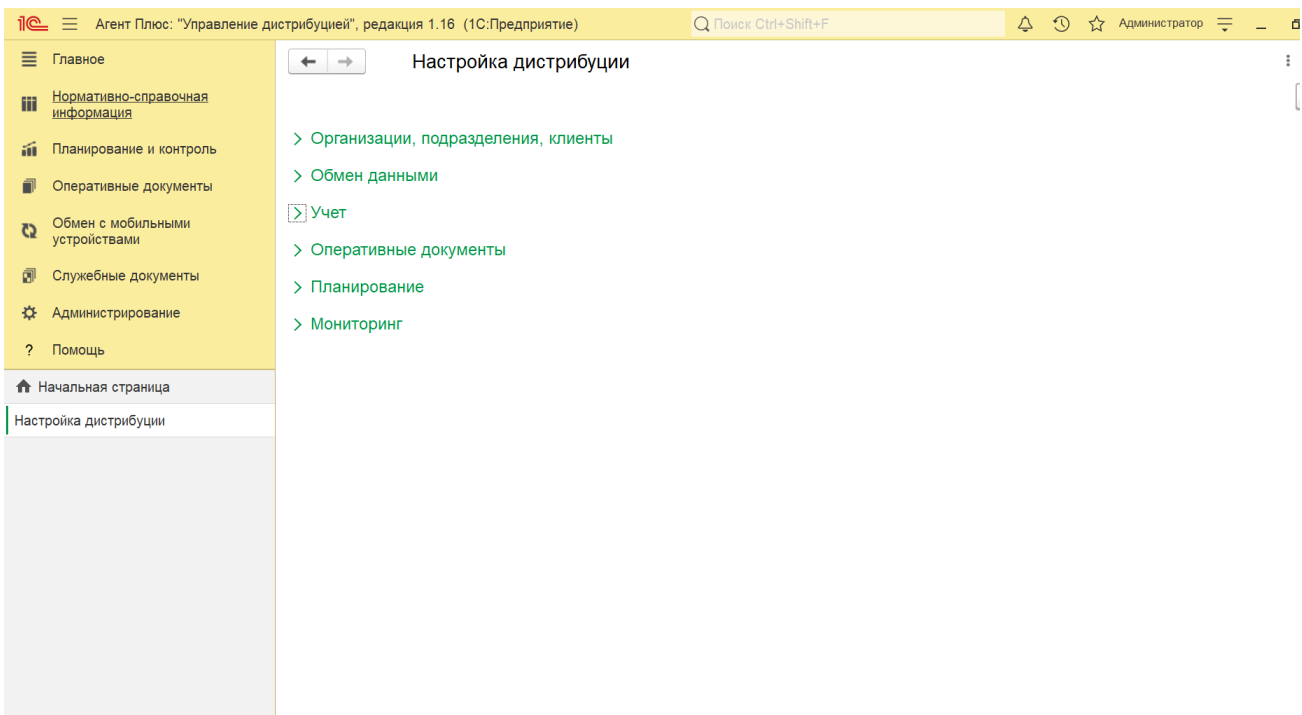
Раздел предназначен для тех, кто осуществляет контроль состояния программы, резервное копирование и восстановление, обновление версии, оптимизации быстродействия в «Агент Плюс: Управление дистрибуцией».



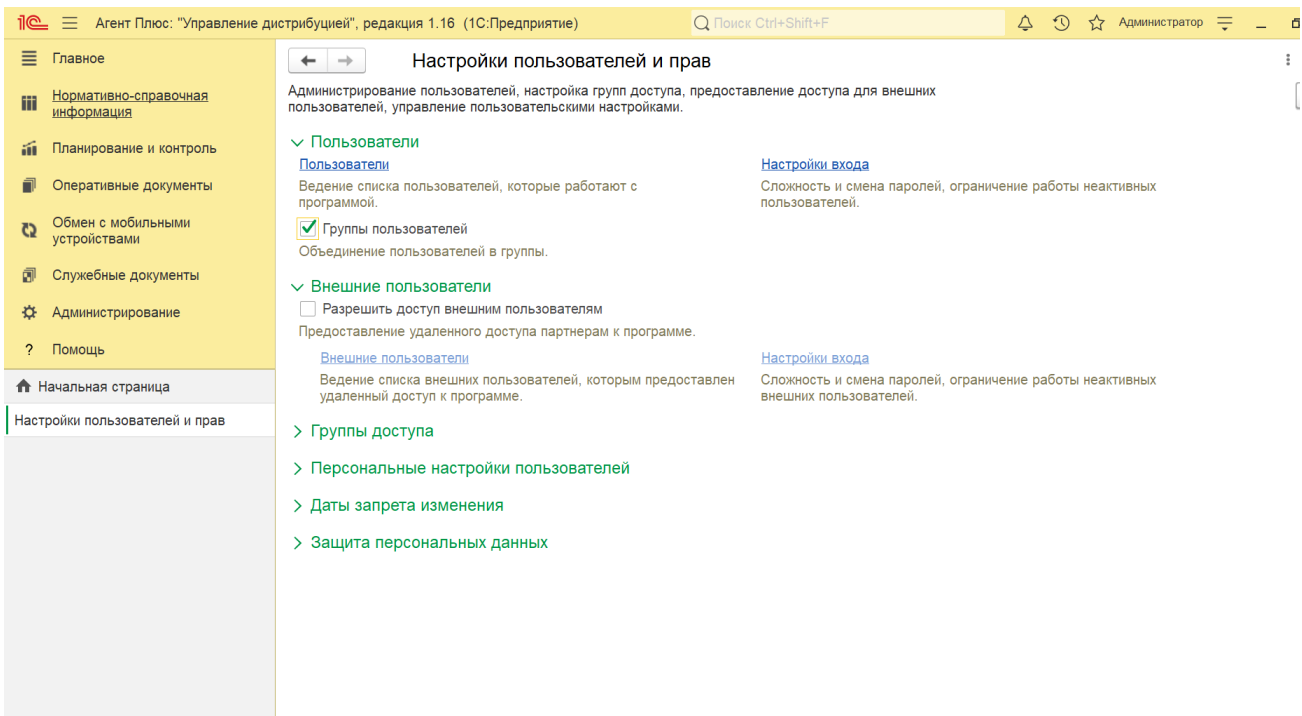
Раздел предназначен для тех, кто осуществляет настройку основных параметров в конфигурации «Агент Плюс: Управление дистрибуцией».



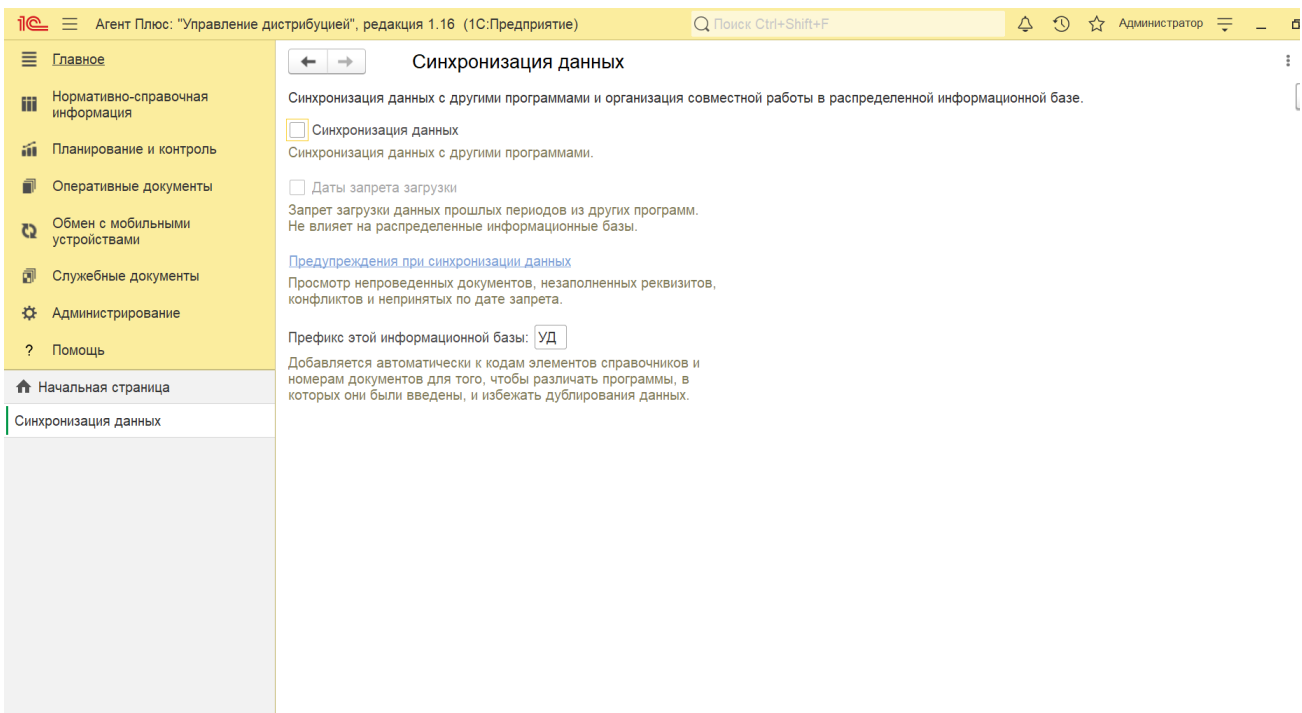
Раздел предназначен для тех, кто осуществляет настройки параметров дистрибуции в конфигурации «Агент Плюс: Управление дистрибуцией».



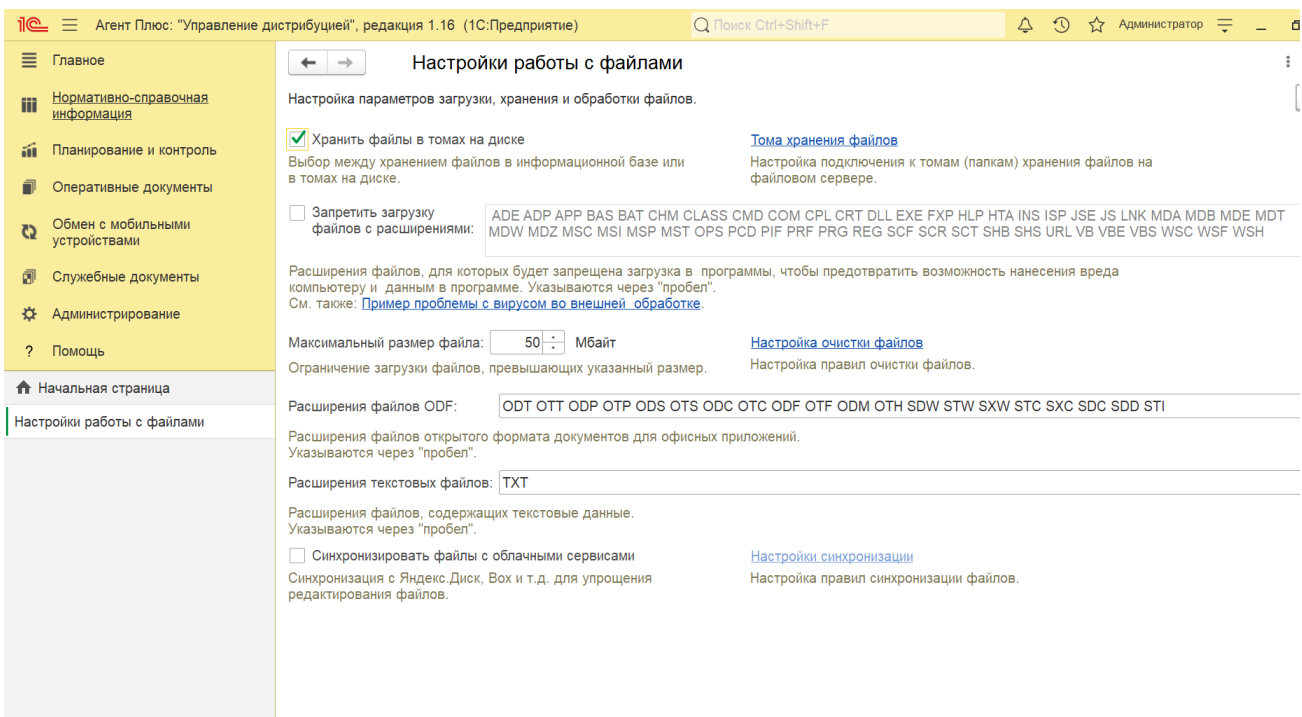
Раздел предназначен для тех, кто осуществляет настройки индивидуальных параметров доступа каждого пользователя в конфигурацию «Агент Плюс: Управление дистрибуцией».



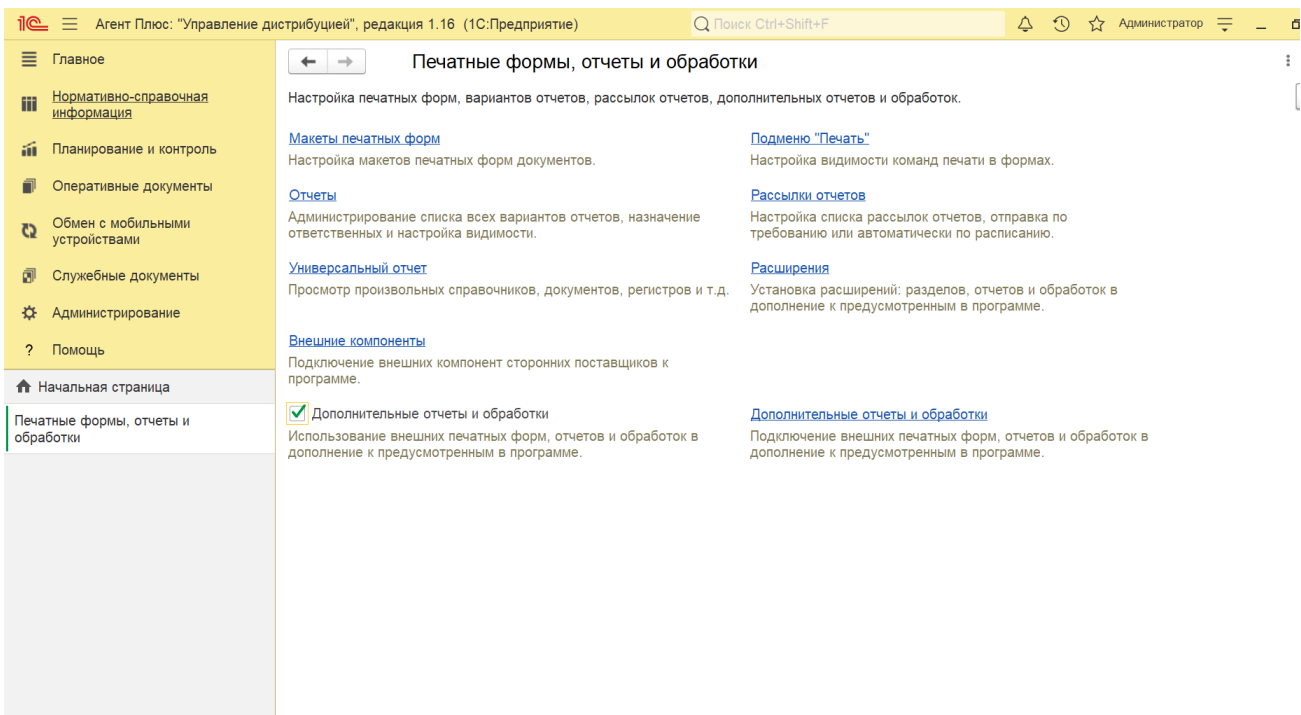
Раздел предназначен для тех, кто осуществляет настройку работы с сервисами Интернет-поддержки пользователей, просмотр информации о поддержке программного продукта, доступных обновлений и других возможностей.



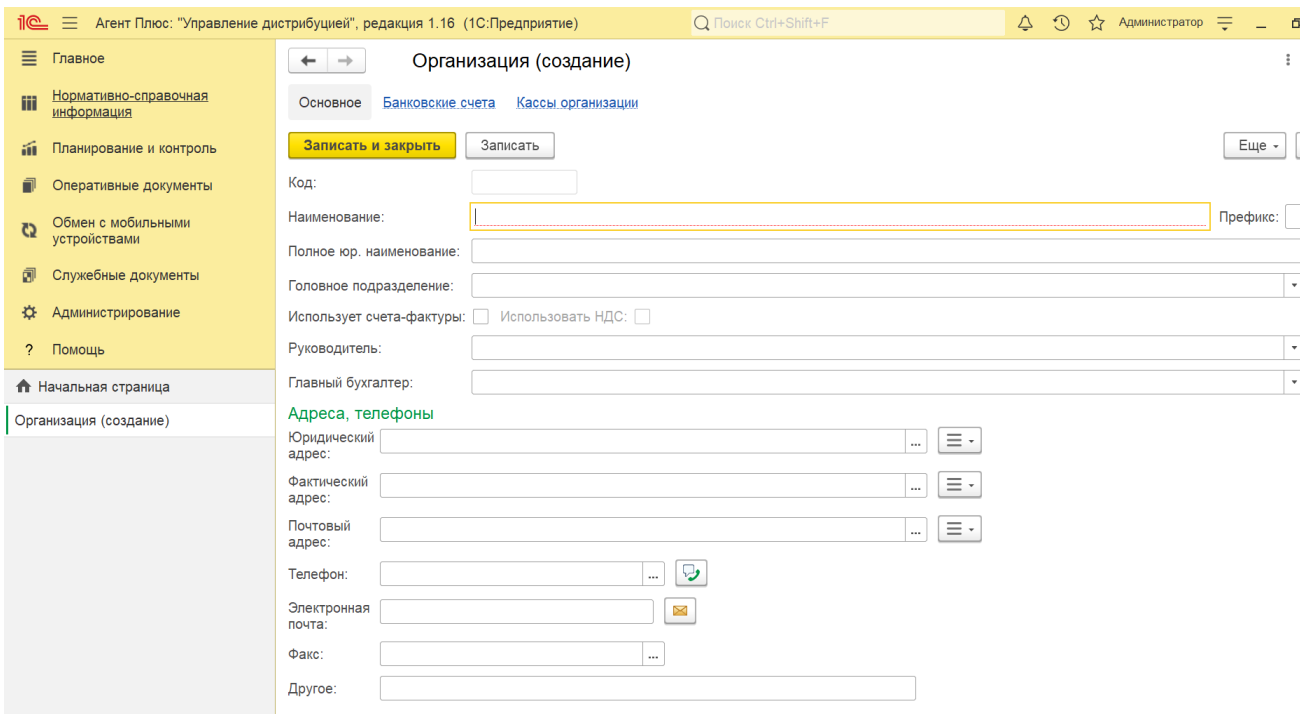
Раздел предназначен для тех, кто осуществляет настройку параметров загрузки, хранения и обработки файлов в конфигурации «Агент Плюс: Управление дистрибуцией».



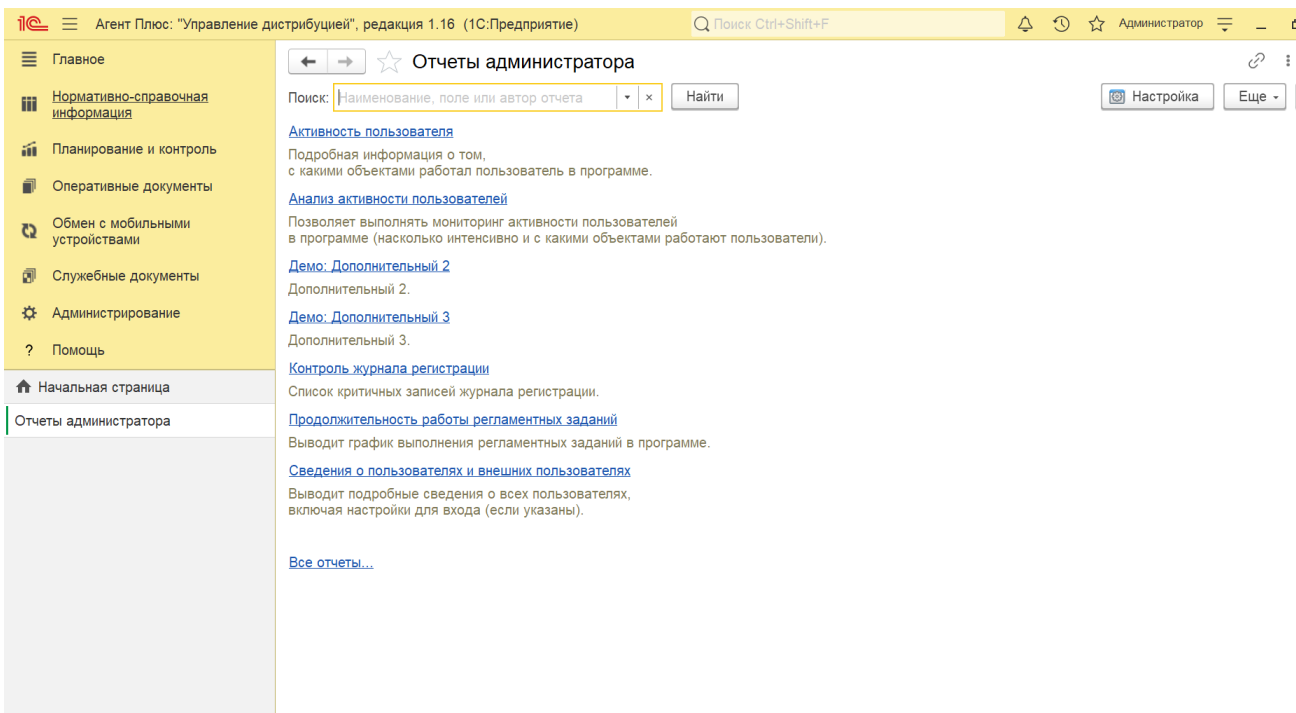
Раздел предназначен для тех, кто осуществляет настройку печатных форм, вариантов отчетов, рассылок отчетов, дополнительных отчетов и обработок в конфигурации «Агент Плюс: Управление дистрибуцией».



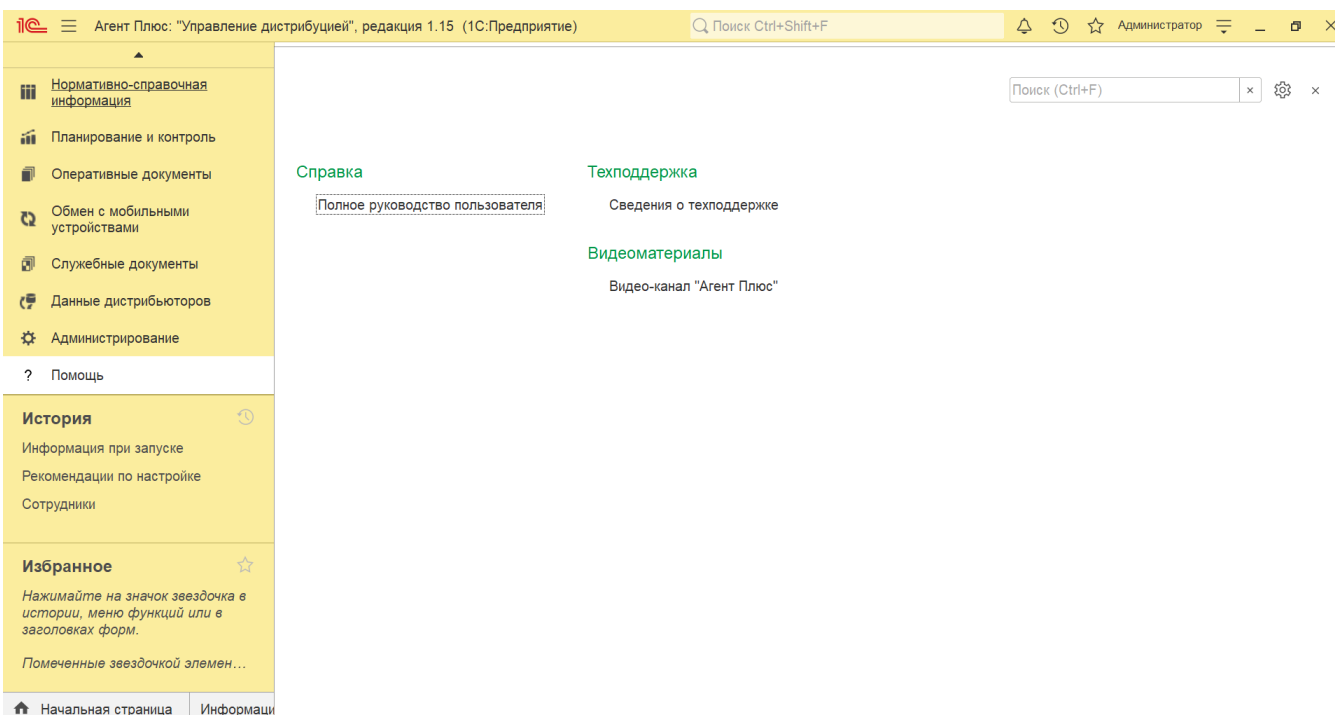
Раздел предназначен для тех, кто вносит сведения об организациях, входящих в состав предприятия, и отвечает за хранение постоянных сведений о них в конфигурации «Агент Плюс: Управление дистрибуцией».



Раздел предназначен для тех, кто проводит мониторинг работы в конфигурации «Агент Плюс: Управление дистрибуцией».



Раздел предоставляет доступ к Справке, Сведениям о техподдержке и обучающим видеоматериалам.



Подробное описание разделов:

- [4.1. Главное](#)
- [4.2. Нормативно-справочная информация](#)
- [4.3. Планирование и контроль](#)
- [4.4. Оперативные документы](#)
- [4.5. Обмен с мобильными устройствами](#)
- [4.6. Служебные документы](#)
- [4.7. Данные дистрибьюторов](#)
- [4.8. Администрирование](#)