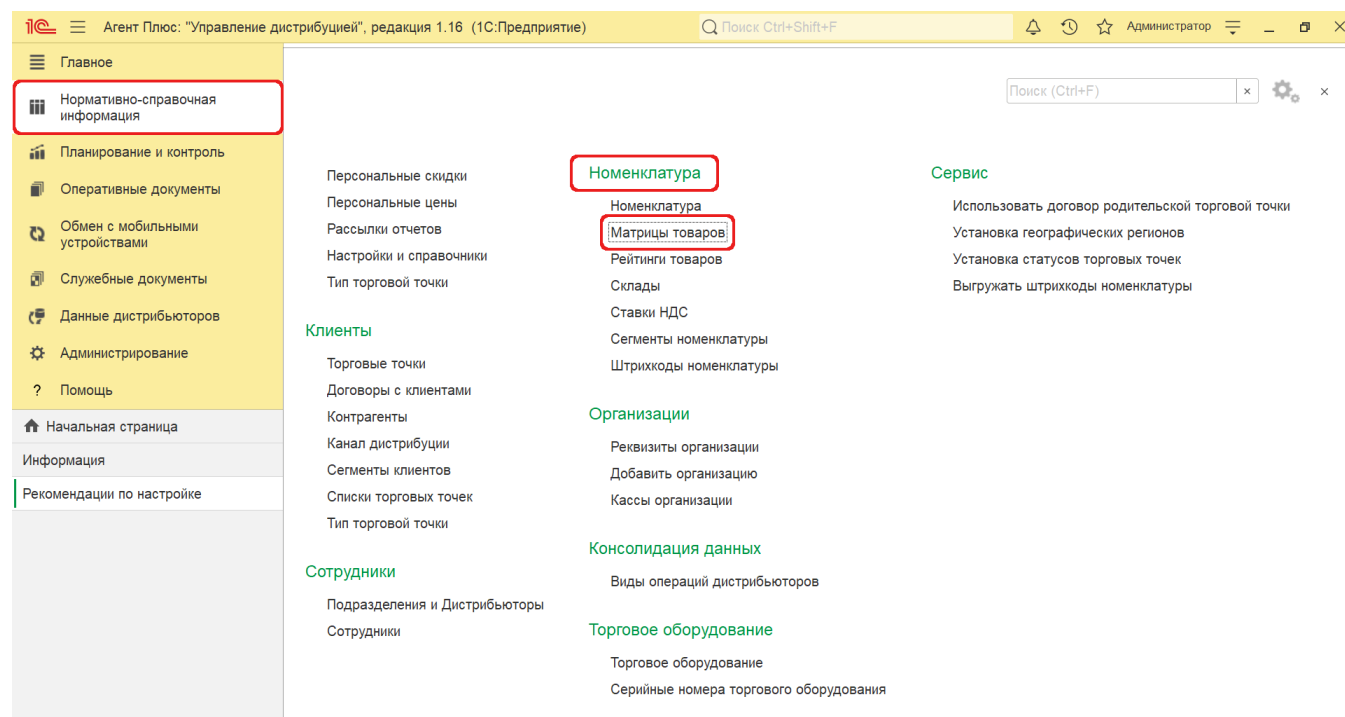


4.2.7.6.1. Матрица товаров (создание)

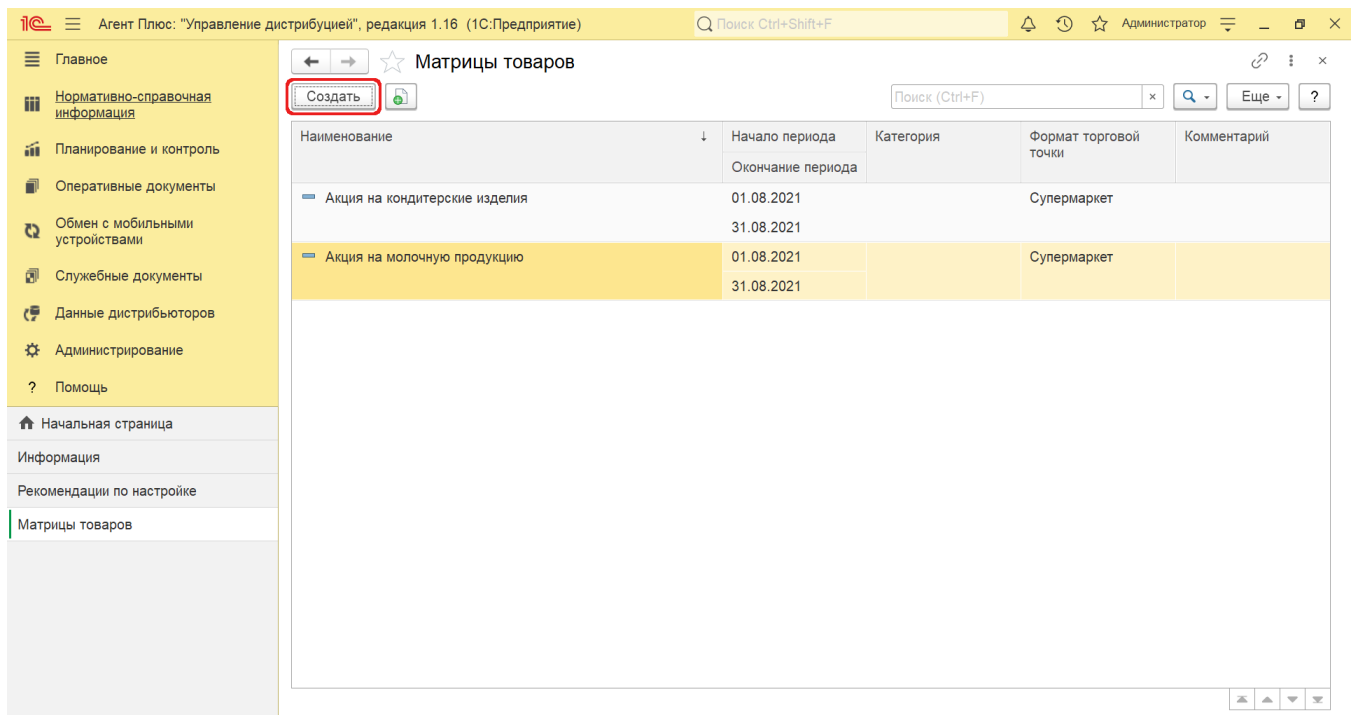
В статье описывается форма создания матрицы товаров в «Агент Плюс: Управление дистрибуцией» для отображения в мобильном приложении «Агент Плюс: Мобильная торговля» приоритетных товарных позиций либо выделения каких-либо специальных товаров по различным критериям, в том числе в зависимости от категории торговой точки.

⚠ Для настройки или редактирования сведений в справочнике **«Матрицы товаров»** необходимы права ответственного пользователя, которому предоставлен [доступ](#).

Чтобы создать «Матрицу товаров», необходимо в разделе **«Нормативно-справочная информация»** в панели навигации слева выбрать раздел **«Номенклатура»**. Затем открыть справочник, нажав ссылку **«Матрицы товаров»**.



В верхней части окна справочника **«Матрицы товаров»** нажмите кнопку **«Создать»**. Откроется окно **«Матрица товаров (создание)»**.



Внешний вид

В верхней части окна находятся системные кнопки управления. Ниже размещены строки для заполнения основных параметров:

☆ Акция на кондитерские изделия (Матрица товаров) *

Записать и закрыть Записать

Еще - ?

Наименование: Акция на кондитерские изделия

Период действия: 01.08.2021 - 31.08.2021

Формат торговой точки: Супермаркет

Номенклатура Мобильные сотрудники Торговые точки Канал дистрибуции

Подбор Заполнить -

Еще -

N	Номенклатура	Рейтинг	Значение рейтинга
1	Белочка (конфеты)	Акция	1
2	Грильяж (конфеты)	Распродажа остатков	1
3	Мишка (конфеты)	Скидка 5 %	1
4	Принц (печенье)	Акция	1

Комментарий:

Ответственный: Гридин Иван Юрьевич

Укажите название матрицы товаров, соответствующее смыслу. Текст будет отображаться в мобильном приложении «Агент Плюс: Мобильная торговля». Например, «Акция на детское питание» или «Новинки».

Если создается новый рейтинг, нажмите кнопку выбора. Откроется окно «**Рейтинг товара (создание)**». Заполните параметры:

- «**Наименование**». Укажите текстовую характеристику приоритета среди других товаров.
- «**Цвет**». Укажите цвет для выделения среди других товаров.

Матрица товаров (создание) *

Записать и закрыть **Записать** **Еще -**

Наименование: Акция на молочную продукцию

Период действия: 01.08.2021 - 31.08.2021

Формат торговой точки: Супермаркет

Номенклатура Мобильные сотрудники Торговые точки Канал дистрибуции

↑ ↓ **Подбор** **Заполнить -** **Еще**

N	Номенклатура	Рейтинг	Значение рейтинг
1	Молоко "Домик в деревне" 3.2%		
2	Молоко "Домик в деревне" 4.5%		
3	Молоко "Останкинское" 1.5%		
4	Молоко "Останкинское" 3.2%		
5	Молоко "Домик в деревне" 1.5%		

Рейтинг товара (создание)

Записать и закрыть **Записать** **Еще -** **?**

Наименование:

Цвет:

Комментарий:

Ответственный: Гридин Иван Юрьевич

Если нужный рейтинг уже есть, нажмите кнопку выбора. Откроется окно со списком ранее созданных характеристик. Выберите нужное значение, и характеристика сразу отобразится в колонке «**Рейтинг**» табличной части окна. Для добавления нового элемента здесь также имеется кнопка «**+**» (**Добавить**).

☆ Акция на молочную продукцию (Матрица товаров)

Записать и закрыть **Записать** **Еще -**

Наименование: Акция на молочную продукцию

Период действия: 01.08.2021 - 31.08.2021

Формат торговой точки: Супермаркет

Номенклатура Мобильные сотрудники Торговые точки Канал дистрибуции

↑ ↓ **Подбор** **Заполнить -** **Еще**

N	Номенклатура	Рейтинг	Значение рейтинг
1	Молоко "Домик в деревне" 3.2%		
2	Молоко "Домик в деревне" 4.5%		
3	Молоко "Останкинское" 1.5%		
4	Молоко "Останкинское" 3.2%		
5	Молоко "Домик в деревне" 1.5%		

Акция

Распродажа остатков

Скидка 5 %

+

Комментарий:

Ответственный: Гридин Иван Юрьевич

После заполнения и сохранения параметров характеристика сразу отобразится в колонке «**Рейтинг**» табличной части окна в указанном цвете выделения.

☆ Акция на молочную продукцию (Матрица товаров) *



Записать и закрыть

Записать

Еще -

Наименование: Акция на молочную продукцию

Период действия: 01.08.2021 - 31.08.2021

Формат торговой точки: Супермаркет

Номенклатура

Мобильные сотрудники

Торговые точки

Канал дистрибуции

↑ ↓

Подбор

Заполнить -

Еще

N	Номенклатура	Рейтинг	Значение рейтинг
1	Молоко "Домик в деревне" 3.2%	Акция 2+1	
2	Молоко "Домик в деревне" 4.5%	Акция 2+1	
3	Молоко "Останкинское" 1.5%	Акция 2+1	
4	Молоко "Останкинское" 3.2%	Акция 2+1	
5	Молоко "Домик в деревне" 1.5%	Акция 2+1	

Комментарий: только для г. Астрахань

Ответственный: Гридин Иван Юрьевич

В мобильном приложении **«Агент Плюс: Мобильная торговля»** Агента товар с рейтингом из данной матрицы будет ранжирован в соответствии с указанным числовым значением.

Укажите числовой или порядковый показатель, характеризующий важность или значимость определённого товара. Список товаров, имеющих наибольший рейтинг, обычно кратное 10.

☆ Акция на молочную продукцию (Матрица товаров)



Записать и закрыть

Записать

Еще -

Наименование: Акция на молочную продукцию

Период действия: 01.08.2021 - 31.08.2021

Формат торговой точки: Супермаркет

Номенклатура

Мобильные сотрудники

Торговые точки

Канал дистрибуции

↑ ↓

Подбор

Заполнить -

Еще

N	Номенклатура	Рейтинг	Значение рейтинг
1	Молоко "Домик в деревне" 3.2%	Акция 2+1	
2	Молоко "Домик в деревне" 4.5%	Акция 2+1	
3	Молоко "Останкинское" 1.5%	Акция 2+1	
4	Молоко "Останкинское" 3.2%	Акция 2+1	
5	Молоко "Домик в деревне" 1.5%	Акция 2+1	

Комментарий: только для г. Астрахань

Ответственный: Гридин Иван Юрьевич

В нижней части окна находятся поля:

- **«Комментарий»** – для произвольного текста.
- **«Ответственный»** – для назначения ответственного из справочника **«Пользователи»**. По умолчанию в поле отображается пользователь, который создает документ в программе.

По окончании заполнения и сохранения параметров перейдите на вкладку **«Мобильные сотрудники»**.

В табличной части отображаются колонки:

- «N»
- «Агент»
- «Подразделение»

Укажите Агентов, в мобильные приложения которых будут выгружены данные текущей матрицы товаров. Список сотрудников также может быть заполнен двумя способами:

Нажмите кнопку «Подбор», откроется окно справочника «Сотрудники». Для добавления в табличную часть выделите нужного [Агента](#) или группу агентов и нажмите кнопку «Выбрать».

Если необходимо выбрать сразу несколько Агентов или групп, нажмите кнопку «Shift» и одновременно выделите нужные элементы курсором мыши. Тогда каждый элемент отображается в рамке, и затем, для добавления выделенных элементов в табличную часть, нажмите кнопку «Выбрать».

Матрица товаров (создание) *

Записать и закрыть Записать

Наименование: Акция на молочную продукцию

Период действия: 01.08.2021 - 31.08.2021

Формат торговой точки: Супермаркет

Номенклатура Мобильные сотрудники Торговые точки Канал дистрибуции

Подбор Заполнить

N	Агент
1	Гридин Иван Юрьевич

Комментарий:

Ответственный: Гридин Иван Юрьевич

Сотрудники

Выбрать Создать Поиск (Ctrl+F)

Наименование	Код	Должность
Гридин Иван Юрьевич	000000001	

Нажмите кнопку «Заполнить». Табличная часть заполнится **всеми** доступными агентами из справочника «Сотрудники»:

Матрица товаров (создание) *

Записать и закрыть Записать

Наименование: Акция на молочную продукцию

Период действия: 01.08.2021 - 31.08.2021

Формат торговой точки: Супермаркет

Номенклатура Мобильные сотрудники Торговые точки Канал дистрибуции


Подбор Заполнить

N	Агент	Подразделение
1	Гридин Иван Юрьевич	ООО "Гризли"

Комментарий:

Ответственный: Гридин Иван Юрьевич

По окончании заполнения и сохранения параметров перейдите на вкладку **«Торговые точки»** либо **«Каналы дистрибуции»**.

 В матрице должны быть указаны либо торговые точки, либо каналы дистрибуции.

Если после указания торговых точек на вкладке **«Торговые точки»** начать заполнение на вкладке **«Каналы дистрибуции»**, то заполненные данные на вкладке **«Торговые точки»** удаляются. И наоборот, если начать заполнение на вкладке **«Торговые точки»**, то заполненные данные на вкладке **«Каналы дистрибуции»** удаляются. Об этом уведомляет системное окно, и требуется подтверждение таких действий.

☆ Акция на молочную продукцию (Матрица товаров) *

Записать и закрыть




Наименование:

Период действия: 

Формат торговой точки: 

Номенклатура **Мобильные сотрудники** **Торговые точки** **Канал дистрибуции**

N		Торговая точка
		 Список каналов дистрибуции будет очищен. Продолжить?
		<input type="button" value="Да"/> <input type="button" value="Нет"/>

Комментарий:

Ответственный:  

В табличной части отображаются колонки:

- **«N»**
- **«Торговая точка»**

Укажите торговые точки, для которых будут действовать условия, заданные в текущей матрице товаров. Нажмите кнопку **«Подбор»**. Откроется окно справочника **«Торговые точки»**. Для добавления в табличную часть, выделите нужную торговую точку и нажмите кнопку **«Выбрать»**.

☆ Акция на молочную продукцию (Матрица товаров) *

Записать и закрыть

Записать

Еще - ?

Наименование: Акция на молочную продукцию

Период действия: 01.08.2021 - 31.08.2021

Формат торговой точки:

Номенклатура

Мобильные сотрудники

Торгов

↑ ↓

Подбор

N

Торговая точка

Выбрать

Создать

Еще -

Формат:

Наименование	↓	Код	Код в УС дистр...	Агент	Канал дистрибу...	Подраз
Аваков Н. Т.		00000000...			Розница	ООО "Г
Аветисян А.М.		00000000...			Розница	ООО "Г
Адмиралтейский		00000000...			Ретейлер	ООО "Г
Александрия		00000000...			Хорека	ООО "Г
Амалия		00000000...			Хорека	ООО "Г
Антонов С. А. (Бухта)		00000000...			Хорека	ООО "Г
Атриум		00000000...			Хорека	ООО "Г
Велес В. В.		00000000...			Хорека	ООО "Г
Владелец по умолчанию (для контактных лиц не...		00000000...				
Габдулян А. С.		00000000...			Хорека	ООО "Г
Дистрибьюторы		00000000...				
Дизл		00000000...				ООО "Г
Едим вкусно		00000000...				ООО "Г
Иванов Игорь Сергеевич		00000000...				ООО "Г

Комментарий:

Ответственный: Гридин Иван Юрьевич



Если в справочнике «Торговые точки» в карточке указывается параметр «Формат», то доступно быстро сформировать список торговых точек по нужному формату.

В верхней части окна включите флажок и нажмите кнопку выбора. Откроется окно справочника «Форматы», где нужно выбрать требуемый формат.

Записать и закрыть

Записать

Еще -

Наименование: Акция на молочную продукцию

Период действия: 01.08.2021 - 31.08.2021

Формат торговой точки: Супермаркет

Номенклатура

Мобильные сотрудники

Торгов

↑ ↓

Подбор

N

Торговая точка

Выбрать

Создать

Еще -

Формат: ☒ Супермаркет

Наименование	↓	Код	Код в УС дистр...	Агент	Канал дистрибу...	Подраз
Адмиралтейский		00000000...			Ретейлер	ООО "
Амалия		00000000...			Хорека	ООО "
Магнит		00000000...			Ретейлер	ООО "
Сити		00000000...			Ретейлер	ООО "

Комментарий:

Ответственный: Гридин Иван Юрьевич

В табличной части отображаются колонки:

- «N»
- «Торговая точка»

Укажите каналы дистрибуции, для которых будут действовать условия, заданные в текущей матрице товаров. Нажмите кнопку **«Подбор»**. Откроется окно справочника **«Канал дистрибуции»**. Для добавления в табличную часть выделите нужный канал дистрибуции и нажмите кнопку **«Выбрать»**.

Если необходимо выбрать сразу несколько каналов дистрибуции, нажмите кнопку «Shift» и одновременно выделите нужные элементы курсором мыши. Тогда каждый элемент отобразится в рамке, и затем, для добавления выделенных элементов в табличную часть, нажмите кнопку **«Выбрать»**.

☆ Акция на молочную продукцию (Матрица товаров) *

Записать и закрыть **Записать** **Еще -** **?**

Наименование:

Период действия:

Формат торговой точки:

Номенклатура Мобильные сотрудники Торговые точки

Подбор

Код	Наименование	Код классиф.
000000002	Ретейлер	
000000001	Розница	
000000003	Хорека	

Комментарий:

Ответственный:

После заполнения и сохранения всех параметров новая **«Матрица товаров»** сразу отобразится в списке табличной части окна справочника и может быть выгружена в мобильное приложение **«Агент Плюс: Мобильная торговля»**. Все элементы в справочнике **«Матрицы товаров»** доступны для редактирования.

Связанные страницы

[Справочник «Матрицы товаров»](#)

[Справочник «Канал дистрибуции»](#)

[Справочник «Сотрудники»](#)

[Справочник «Пользователи»](#)

[Справочник «Сегменты номенклатуры»](#)

[Справочник «Торговые точки»](#)

[Форматы](#)