

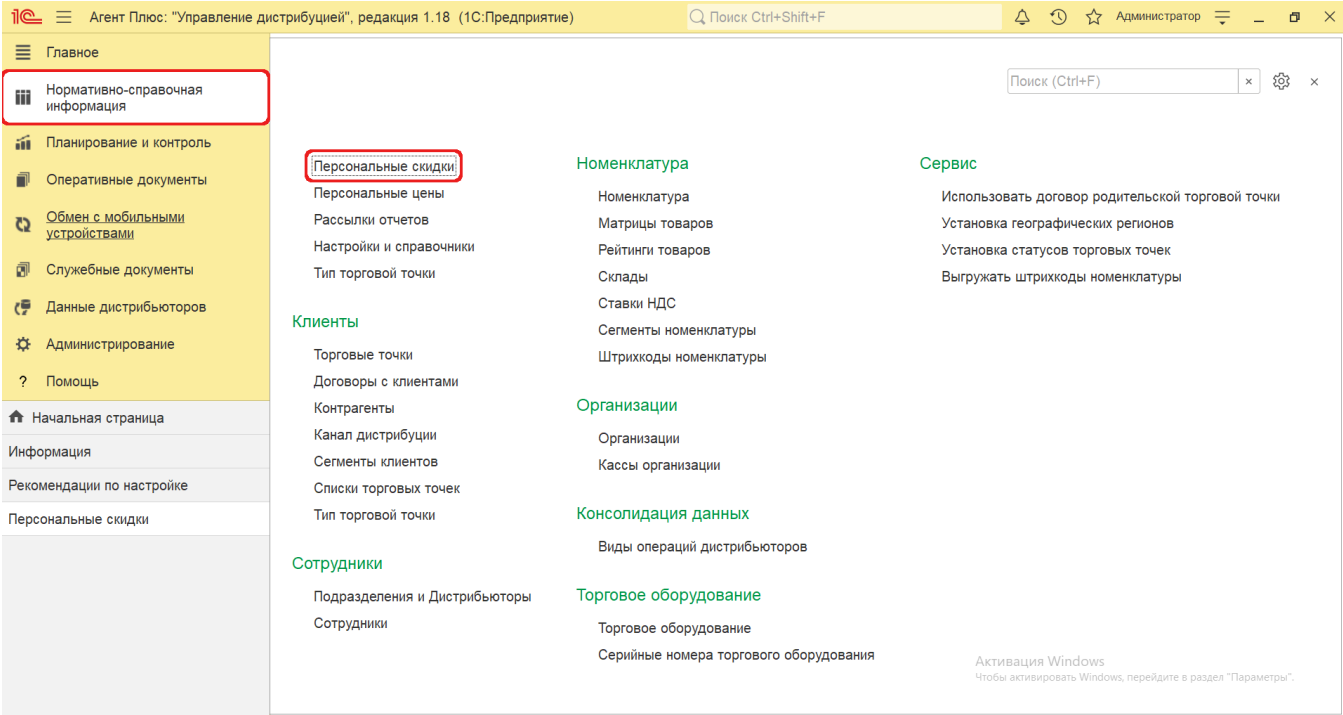
4.2.1. Персональные скидки

В статье описывается справочник «Персональные скидки» для закрепления в конфигурации «Агент Плюс: Управление дистрибуцией» индивидуальной скидки за товар в договоре, за контрагентом или торговой точкой, с последующей выгрузкой этих сведений в мобильные устройства агентов, работающих в приложении «Агент Плюс: Мобильная торговля».

В конфигурации «Агент Плюс: Управление дистрибуцией» **без использования других учетных систем** можно устанавливать индивидуальные цены для определенных торговых точек и выгружать сведения о скидках в мобильные приложения «Агент Плюс: Мобильная торговля», установленных на мобильных устройствах **Агентов**.

Для активации функции требуется в разделе «Общие настройки обмена данными с мобильными устройствами» включить флажок в параметре «Использовать персональные цены» на вкладке «Выгрузка данных (справочники)».

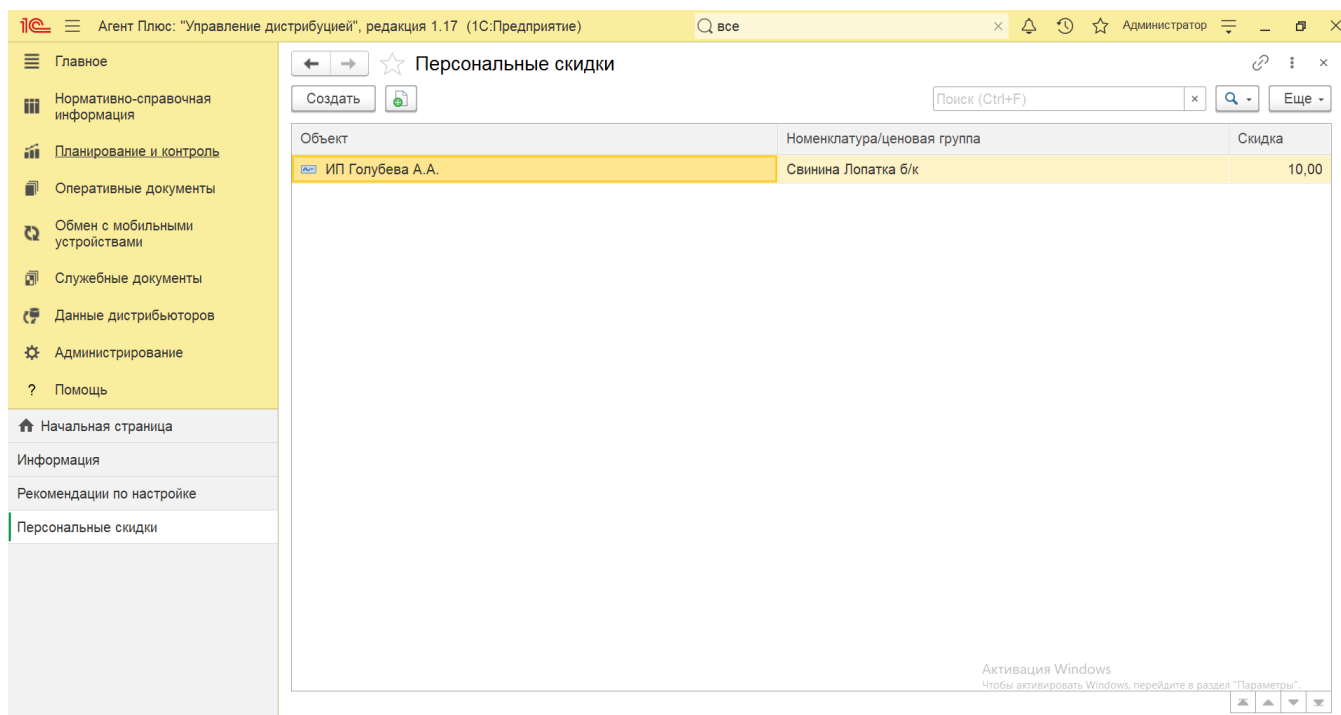
Чтобы заполнить справочник «Персональные скидки», откройте в левой панели меню раздел «Нормативно-справочная информация» «Персональные скидки».



Внешний вид

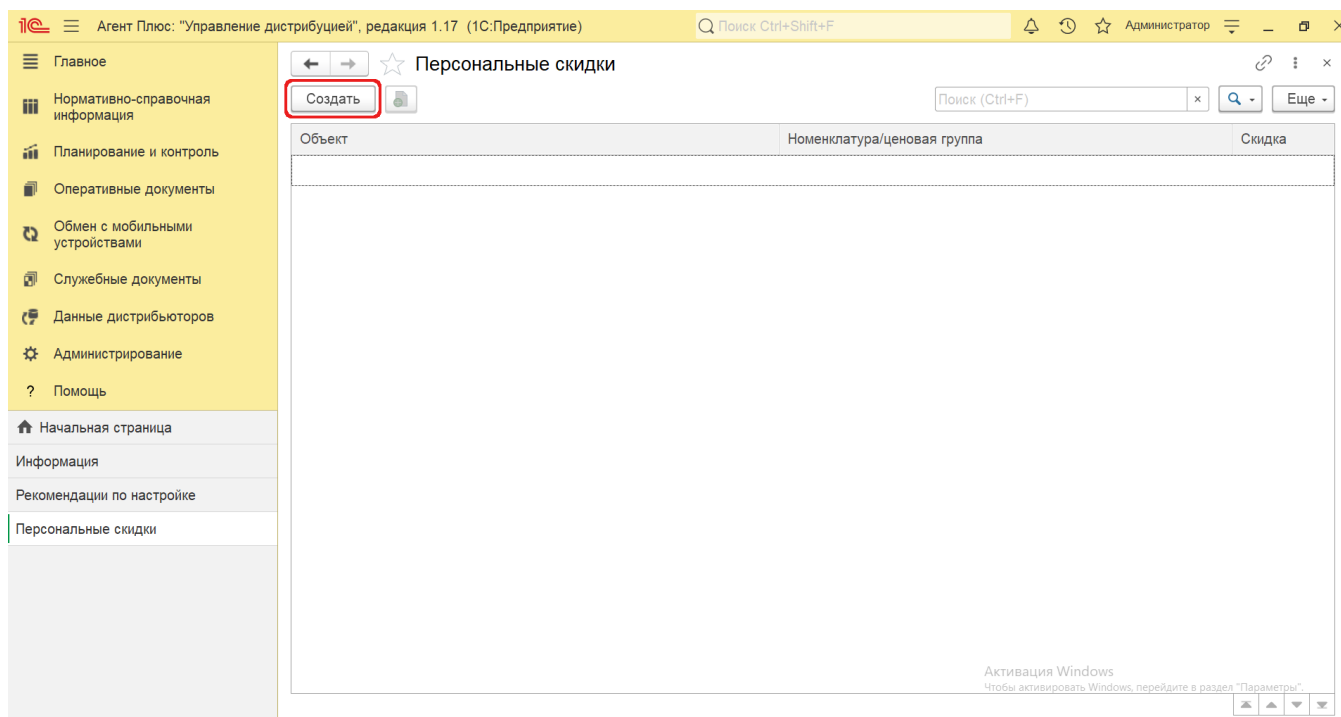
В верхней части окна справочника «Персональные скидки» находятся **системные кнопки управления**, ниже отображается табличная часть с колонками:

- «Объект»
- «Номенклатура/ценовая группа»
- «Скидка»

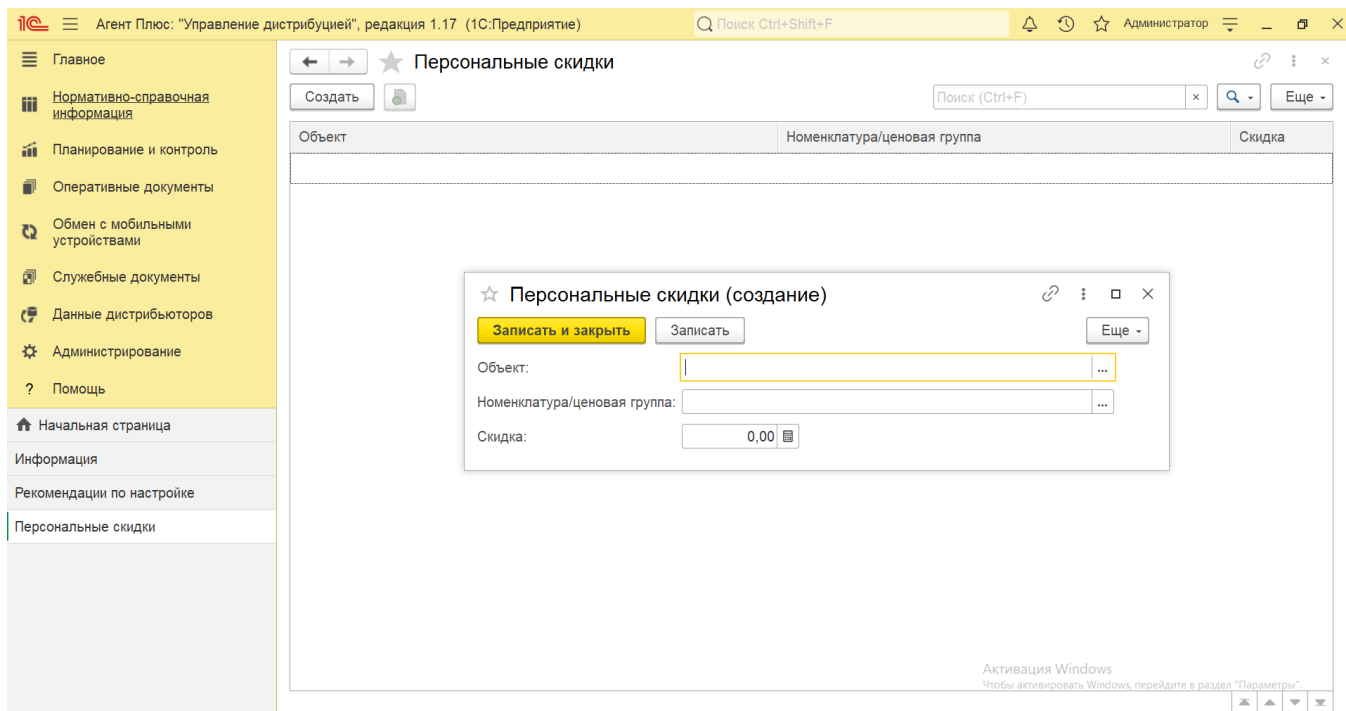


Создание и редактирование персональной скидки

- В окне справочника «Персональные скидки» нажмите кнопку **«Создать»**. Откроется окно «Персональные скидки (создание)».

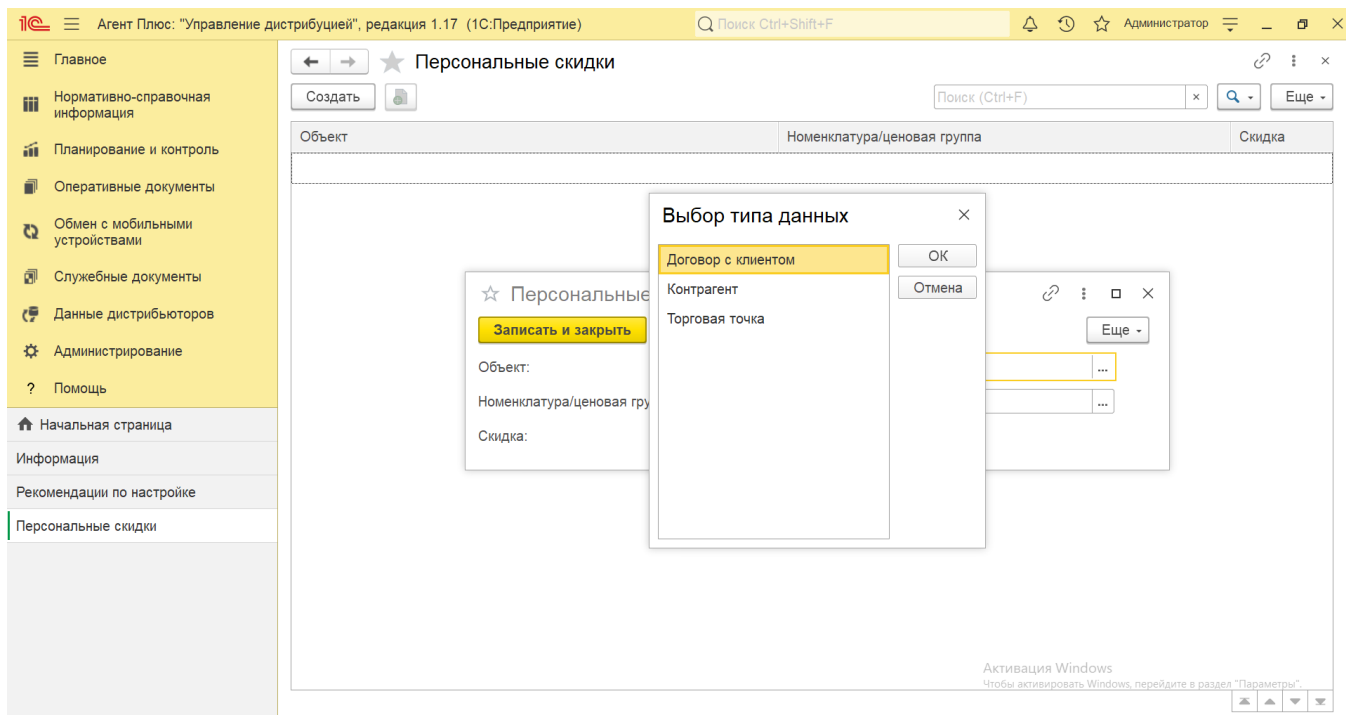


- В поле «Объект» нажмите кнопку выбора. Откроется окно **«Выбор типа данных»**.



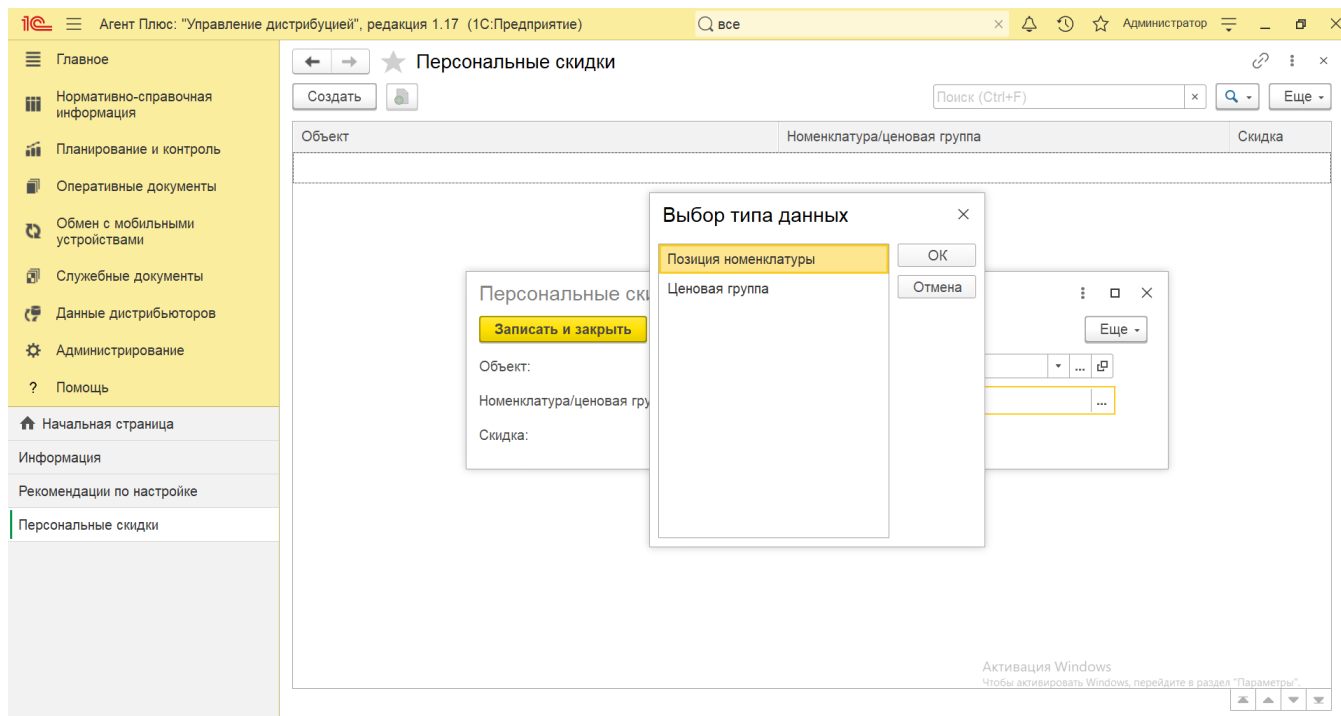
Выберите нужный тип данных, нажмите кнопку «ОК». Откроется соответствующее окно справочника:

- **«Договор с клиентом»** – персональная скидка будет закреплена за указанным договором и станет доступна всем контрагентам и торговым точкам, использующим этот договор.
- **«Контрагент»** – персональная скидка будет закреплена за контрагентом и станет доступна всем торговым точкам, связанным с данным контрагентом.
- **«Торговая точка»** – персональная скидка будет закреплена за указанной торговой точкой. Если эта торговая точка основная в иерархии, то скидка также станет доступна подчиненным торговым точкам при включенном флажке **«Включая договоры точек-родителей»** в ее карточке.

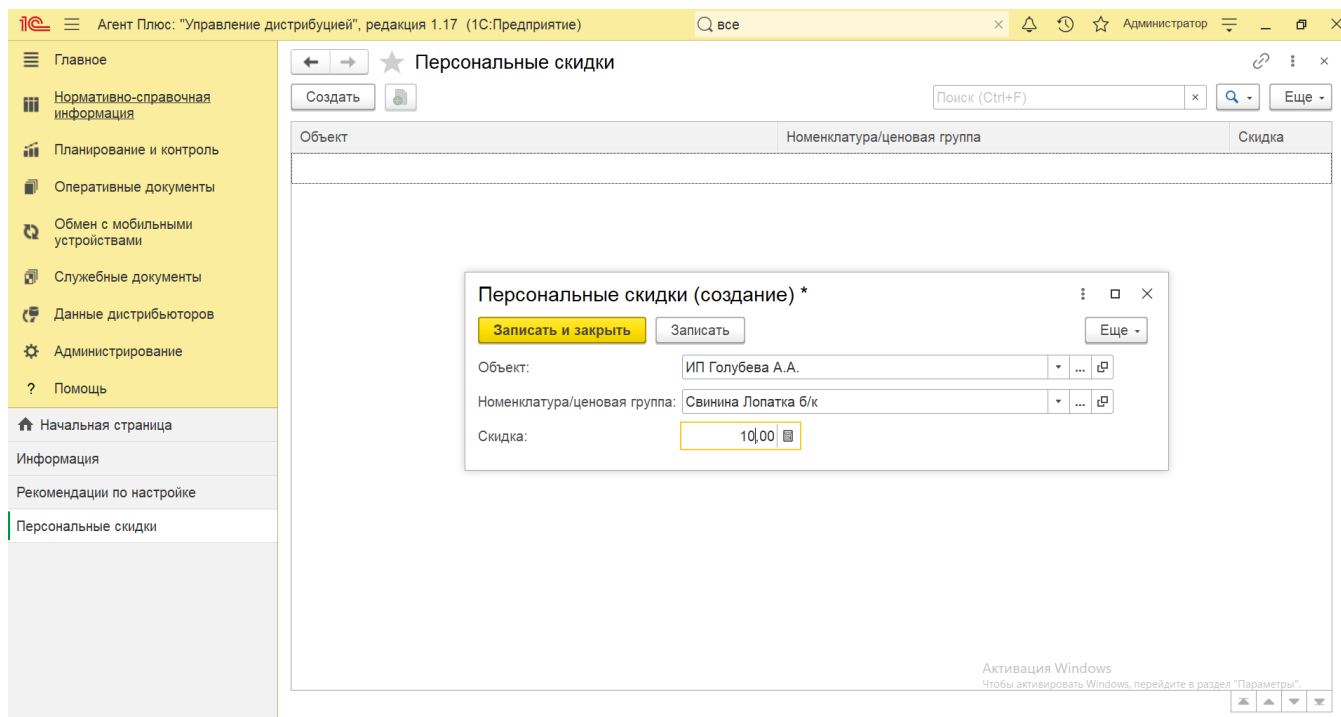


- В поле **«Номенклатура/ценовая группа»** нажмите кнопку выбора. Откроется окно **«Выбор типа данных»**. Выберите нужный тип, нажмите кнопку **«ОК»**. Откроется соответствующее окно справочника:
 - **«Позиция номенклатуры»** – персональная скидка будет закреплена за наименованием товара из справочника **«Номенклатура»**.

- **«Ценовая группа»** – персональная скидка будет закреплена за группой номенклатуры из справочника «Ценовые группы», для которых применяются одинаковые правила расчета цены и расчета скидок.



- В поле **«Скидка»** укажите значение персональной скидки.



- Для сохранения параметров нажмите кнопку **«Записать и закрыть»**. Запись сразу отображается в справочнике «Персональные скидки» и может быть выгружена в мобильное устройство Агента.

В приложении **«Агент Плюс: Мобильная торговля»** применение персональных скидок на товары в документе производится по следующим правилам:

- если для договора по товару назначена персональная скидка в справочнике «Персональные скидки», то в качестве скидки на товар применяется персональная скидка по договору. При этом персональные скидки, установленные на этот же товар для торговой точки или контрагента, не применяются.

- если для договора не назначена персональная скидка по товару в справочнике «Персональные скидки», но назначена персональная скидка по товару для торговой точки, выбранной в документе, то применяется персональная скидка торговой точки. При этом персональная скидка, установленная на этот же товар для контрагента, не применяется.