

4.2.7.3. Справочник «Виды цен»

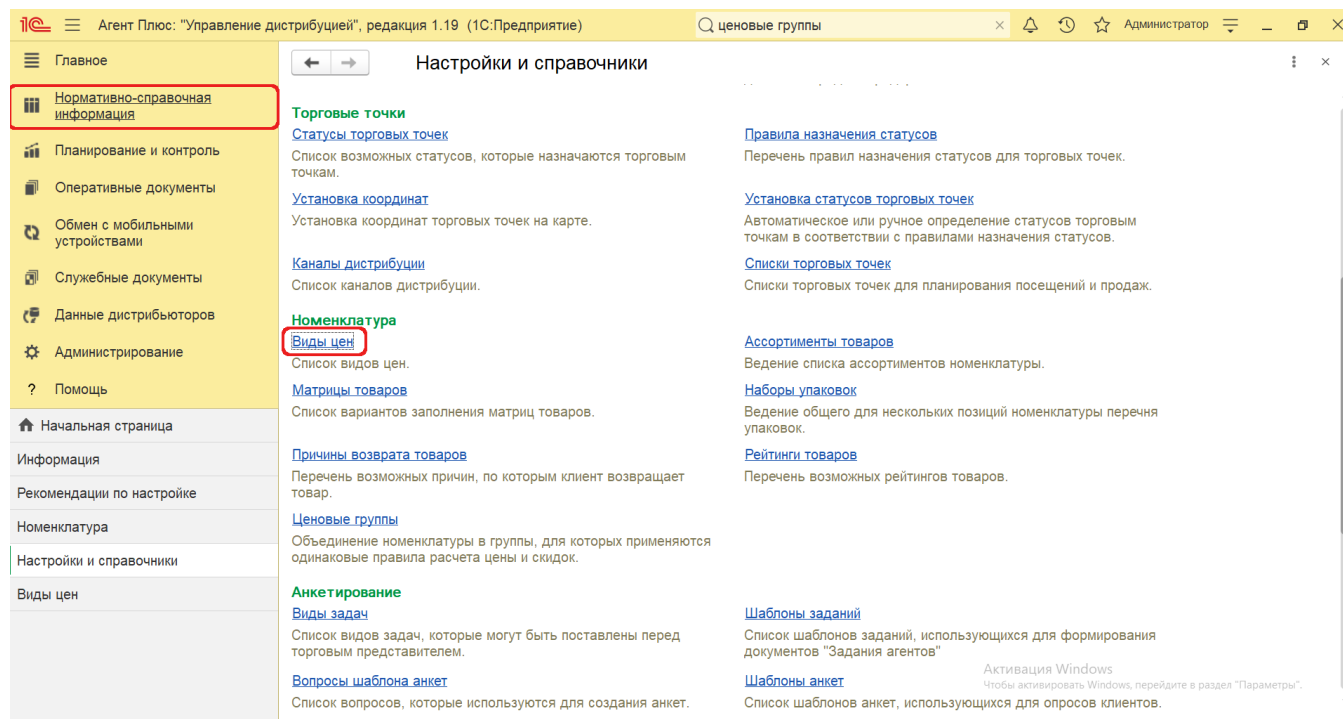
В статье описывается справочник «Виды цен» для хранения в конфигурации «Агент Плюс: Управление дистрибуцией» всех видов цен, которые применяются на предприятии и правила их расчета.

В конфигурации «**Агент Плюс: Управление дистрибуцией**» без использования других учетных систем можно применять классификацию цен, принятую на предприятии. Например, наиболее часто используются виды цен:

- **Оптовая**
- **Закупочная**
- **Розничная**

В справочнике «**Виды цен**» можно создавать и хранить не только те виды цен, которые используются при продаже товаров, но и те виды цен, которые используются как вспомогательные цены для расчета отпускных цен (максимальные цены конкурентов, себестоимость товаров, цены для перепродажи между собственными организациями и т.п.).

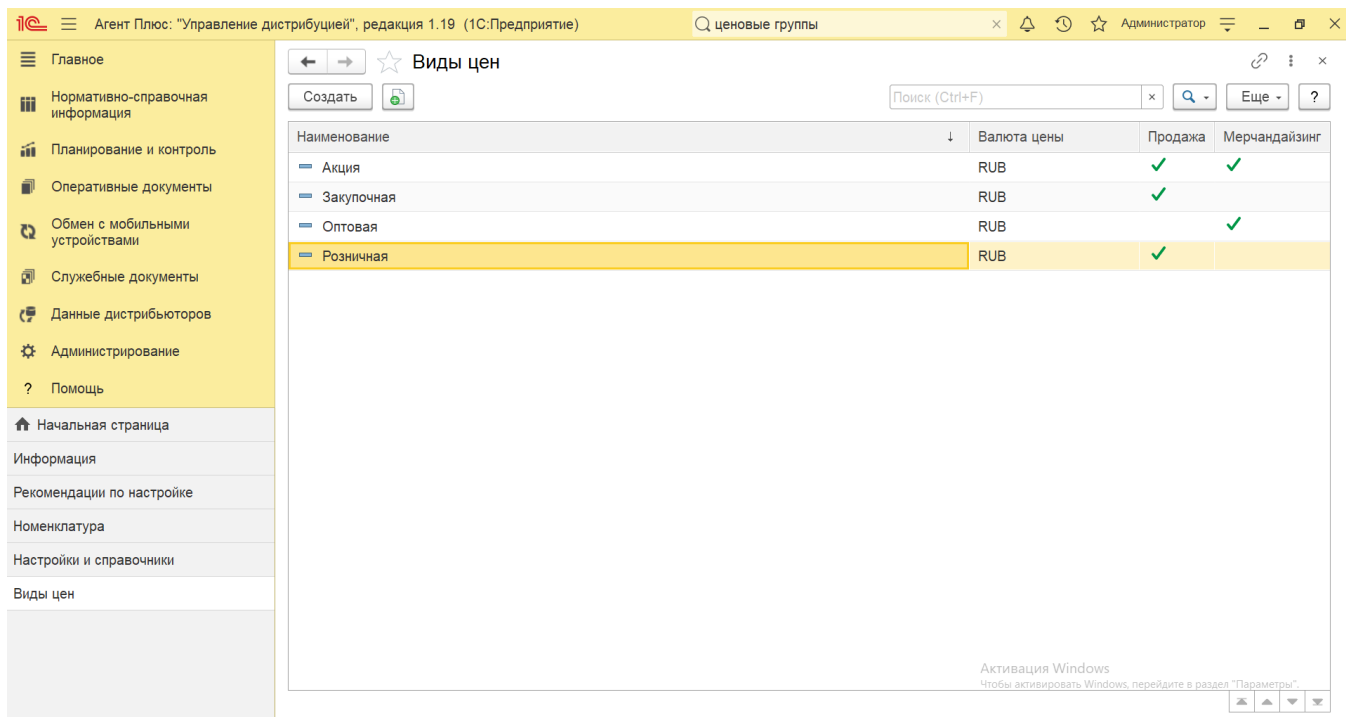
Чтобы заполнить справочник «**Виды цен**», откройте в левой панели меню раздел «**Нормативно-справочная информация**» «**Настройки и справочники**», где в списке справочников нажмите ссылку «**Виды цен**».



Внешний вид

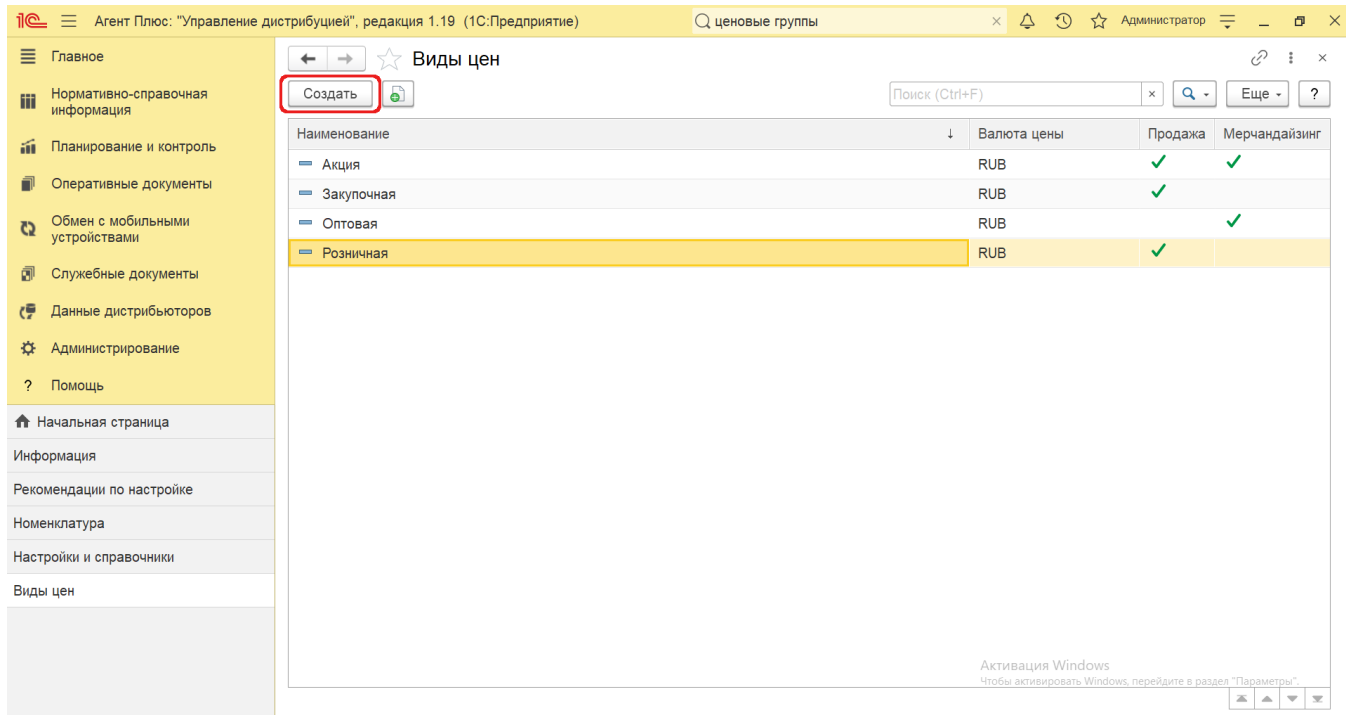
В верхней части окна справочника «**Виды цен**» находятся **системные кнопки управления**. Ниже отображается информация в табличная части с колонками:

- «**Наименование**» – название вида цены номенклатуры.
- «**Валюта цены**» – валюта, в которой рассчитываются цены товаров.
- «**Продажа**» – включенный флажок означает статус для вида цен, которые используются в документах продаж.
- «**Мерчандайзинг**» – включенный флажок означает статус для вида цен, которые используются в документах «**Мерчандайзинг**».



Создание и редактирование

- В верхней части окна справочника **«Виды цен»** нажмите кнопку **«Создать»**. Откроется окно **«Вид цены (создание)»**.



- Укажите в поле **«Наименование»** название вида цены, которое будет использоваться во всех документах в **ЦБД** и в **МТ** (обязательно для заполнения).
- Укажите в поле **«Валюта цены»** код, принятый международным стандартом. Значение выбирается из справочника **«Валюты»** (обязательно для заполнения).
- В поле **«Цена включает НДС»** отображается режим, который был установлен при расчете цены. Флажок влияет на расчет итоговых сумм в документах. Если флажок не установлен, то считается, что цена не включает НДС, и при расчете итоговой суммы документов НДС будет начислен сверху. Редактирование производится в документе **«Установка цен номенклатуры»**.

- Укажите в поле **«Базовый вид цены»**, если новый вид цены создается на основании уже утвержденного вида цен. Значение выбирается из справочника **«Виды цен»** (необязательно для заполнения).

Агент Плюс: "Управление дистрибуцией", редакция 1.19 (1С:Предприятие) | Поиск (Ctrl+F) | Администратор

Виды цен

Создать

Наименование	Валюта цены	Продажа	Мерчандайзинг
Акция	RUB	✓	✓
Закупочная	RUB	✓	
Вид цены (создание) *			✓

Вид цены (создание) *

Основное | Цены

Записать и закрыть | Записать | Еще - ?

Наименование: Розничная

Валюта цены: RUB | Цена включает НДС

Базовый вид цены: Оптовая

☒ Использовать при продаже клиентам

☐ Использовать при мерчандайзинге

☐ Недействителен

Активация Windows
Чтобы активировать Windows, перейдите в раздел "Параметры".

- Включите флажок в параметре **«Использовать при продаже клиентам»**, если новый вид цены будет использоваться при продаже товаров.
- Включите флажок в параметре **«Использовать при мерчандайзинге»**, если новый вид цены будет использоваться в документах **«Мерчандайзинг»**.



Выбор и включение одного из режимов обязательно и является условием работы данной функции. Чтобы использовать оба режима для вида цены, включите флажок в параметре **«Использовать при продаже клиентам»**, затем установите флажок в параметре **«Использовать при мерчандайзинге»**.

Агент Плюс: "Управление дистрибуцией", редакция 1.19 (1С:Предприятие) | Поиск (Ctrl+Shift+F) | Администратор

Виды цен

Создать

Наименование	Валюта цены	Продажа	Мерчандайзинг
Акция	RUB	✓	✓
Закупочная	RUB	✓	
Акция (Вид цены) *			✓

Акция (Вид цены) *

Основное | Цены

Записать и закрыть | Записать | Еще - ?

Наименование: Акция

Валюта цены: RUB | Цена включает НДС

Базовый вид цены: Розничная

☒ Использовать при продаже клиентам

☒ Использовать при мерчандайзинге

☐ Недействителен

После сохранения новый вид цены сразу отобразится в списке справочника **«Виды цен»** и может быть выбран при создании новой или изменения других товарных позиций в справочнике **«Номенклатура»**.

Просмотр сведений и актуализация данных

Для удобства, возможность увидеть цены на товары по данному виду цены предусмотрена непосредственно в справочнике **«Виды цен»**. Можно выбрать в списке нужный вид цены, кликнув два раза мышью по наименованию, и перейти в регистр сведений **«Цены номенклатуры»**, нажав ссылку в верхней части окна **«Цены»**.

Если вид цены по каким-либо причинам больше не используется в работе, и в то же время его нельзя удалить из-за наличия ссылок на него из других объектов программы, то используется статус **«Недействителен»**, который можно установить, включив флажок. Тогда вид цены больше не отображается в списках для выбора при заполнении документов.

Связанные страницы

[Отдельная конфигурация \(без других учетных систем 1С\)](#)

[Цены номенклатуры](#)

[Валюты](#)

[Документ «Установка цен номенклатуры»](#)

[Документ «Мерчандайзинг»](#)

[Справочник «Номенклатура»](#)