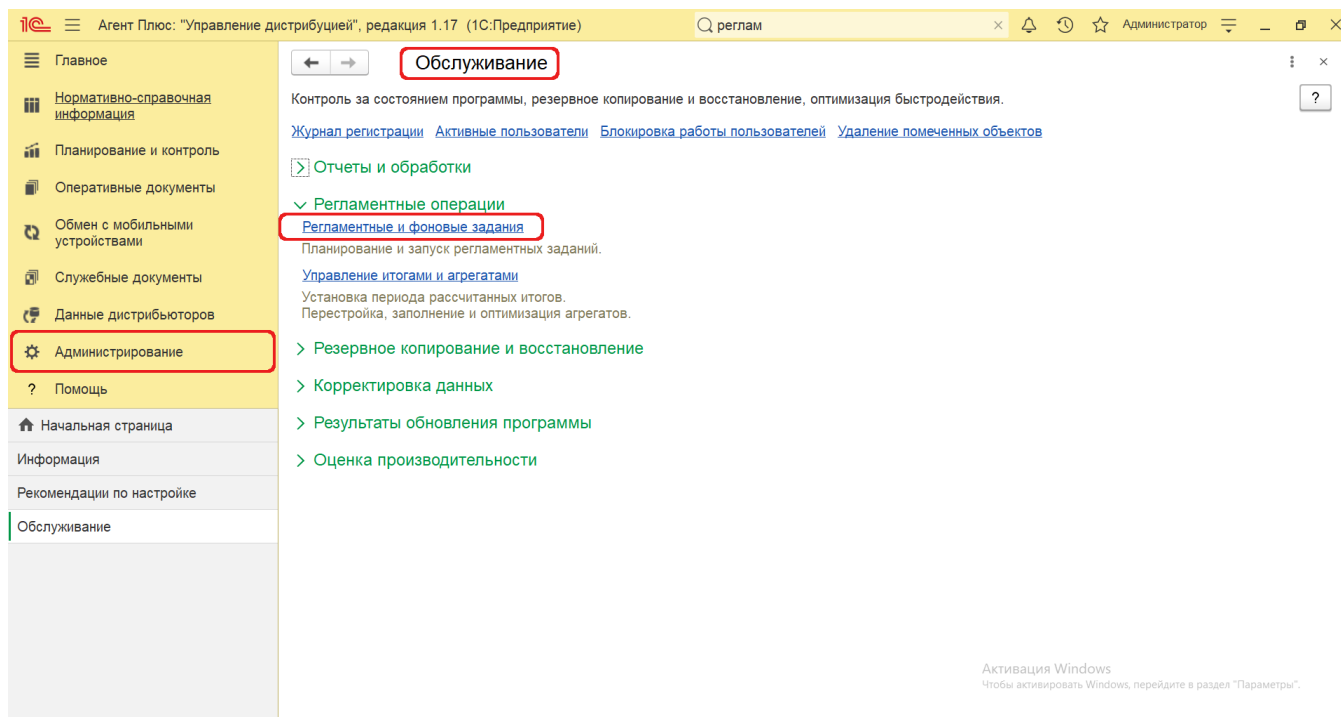


## 4.8.1.1. Регламентные и фоновые задания

**В статье описываются определенные операции, которые можно автоматически производить в фоновом режиме по указанному расписанию в конфигурации «Агент Плюс: Управление дистрибуцией».**

Регламентные задания облегчают работу в программе, позволяя перенести выполнение рутинных задач в саму программу и снизить риск влияния на работу человеческого фактора (например, можно забыть загрузить курсы валют в один из дней, перегруженных другими задачами).

Чтобы открыть **«Регламентные и фоновые задания»** в разделе **«Администрирование» «Обслуживание»**, нажмите ссылку **«Регламентные и фоновые задания»** в подразделе **«Регламентные операции»**. Программа сформирует перечень действий, которые могут выполняться автоматически, в фоновом режиме и по определенному расписанию.



### Внешний вид

В окне **«Регламентные и фоновые задания»** отображаются две вкладки:

Агент Плюс: "Управление дистрибуцией", редакция 1.17 (1С:Предприятие) | реглам

Главное

- Нормативно-справочная информация
- Планирование и контроль
- Оперативные документы
- Обмен с мобильными устройствами
- Служебные документы
- Данные дистрибьюторов
- Администрирование
- Помощь

Начальная страница

Информация

Рекомендации по настройке

Обслуживание

Регламентные и фоновые задания

### Регламентные и фоновые задания

Регламентные задания (34) | Фоновые задания

Настроить расписание... | Выполнить сейчас | Обновить

Еще - ?

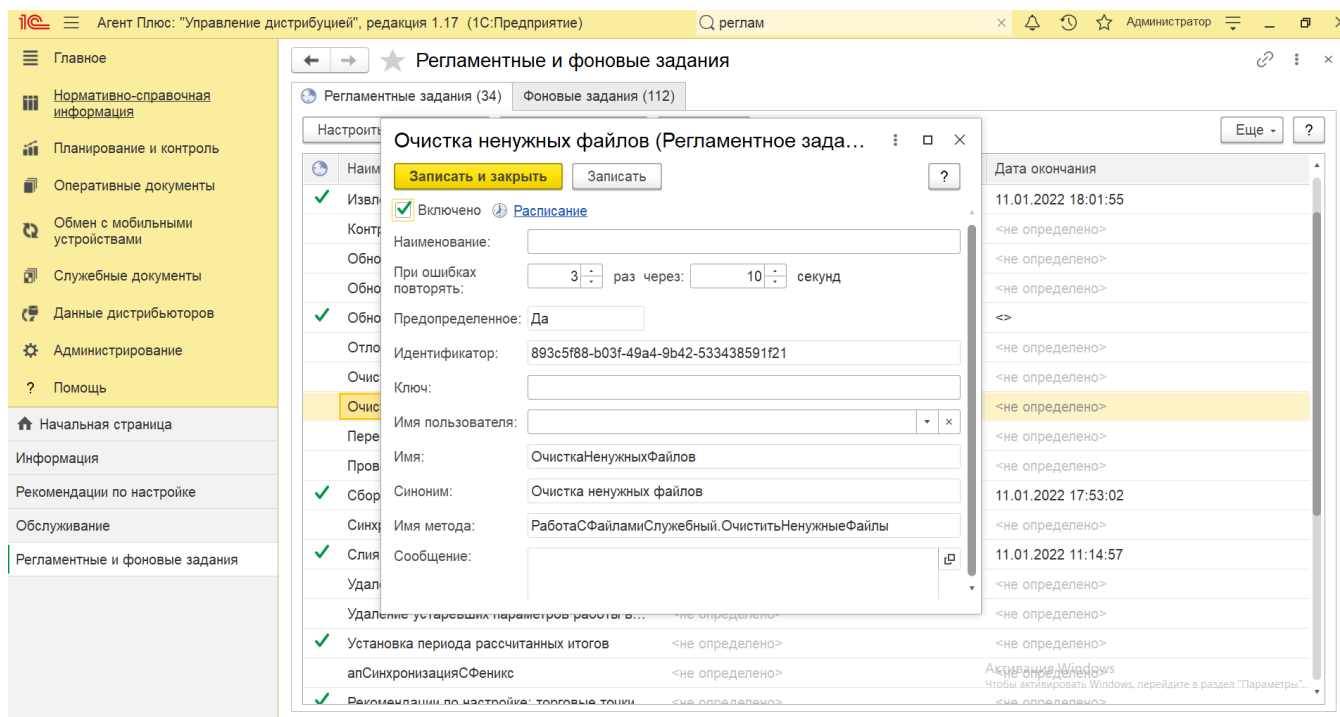
Наименование	Состояние	Дата окончания
✓ Синхронизация СЛичным Кабинетом	Задание завершено с ошибками	11.01.2022 16:50:59
✓ Загрузка классификатора банков	Задание выполнено	11.01.2022 11:14:55
✓ Загрузка курсов валют	Задание выполнено	11.01.2022 11:14:55
✓ Извлечение текста	Задание выполнено	11.01.2022 16:50:59
Контроль активности пользователей	<не определено>	<не определено>
Обновление внешних компонент с сайта 1С	<не определено>	<не определено>
Обновление агрегатов	<не определено>	<не определено>
✓ Обновление индекса ППД	Задание выполнено	11.01.2022 16:50:59
Отложенное обновление ИБ	<не определено>	<не определено>
Очистка замеров времени	<не определено>	<не определено>
Очистка ненужных файлов	<не определено>	<не определено>
Перестроение агрегатов	<не определено>	<не определено>
Проверка контрагентов	<не определено>	<не определено>
✓ Сбор и отправка статистики	Задание выполнено	11.01.2022 16:49:58
Синхронизация данных с приложением в Инт...	<не определено>	<не определено>
✓ Слияние индекса ППД	Задание выполнено	11.01.2022 11:14:57
Удаление помеченных	<не определено>	Активация Windows
Удаление устаревших параметров работы в	<не определено>	Чтобы активировать Windows, перейдите в раздел "Параметры".

В верхней части окна вкладки «**Регламентные задания**» находятся системные кнопки управления, ниже отображается информация в табличной части с колонками:

- «**Флаговая кнопка**» – флажок зеленого цвета в колонке означает, что регламентное задание включено и выполняется в соответствии с заданным расписанием.
- «**Наименование**» – полное наименование регламентного задания.
- «**Состояние**» – информация о выполнении регламентного задания.
- «**Дата окончания**» – дата и время последнего завершения регламентного задания.

❗ Если в колонках «Состояние» и «Дата окончания» отображается **<не определено>**, а флажок включен, следует проверить расписание регламентного задания. Возможно, оно некорректное, поэтому регламентное задание не может выполняться.

Чтобы включить выполнение регламентного задания, дважды щелкните мышью в нужной строке. Откроется окно с подробным описанием и параметрами настроек. Включите флажок в поле «**Включено**» и для настройки регулярного выполнения нажмите кнопку «**Расписание**». Откроется окно, где в **расписании регламентного задания** можно указать ежедневное, еженедельное или ежемесячное выполнение.



Для сохранения параметров нажмите кнопку **«Записать и закрыть»**. Выбранное регламентное задание сразу отобразится в списке со статусом **«Включено - выполнять задание»**.

С помощью кнопки **«Обновить»** можно актуализировать информацию в списке регламентных заданий.

Чтобы начать выполнение регламентного задания сразу же, нажмите кнопку **«Выполнить сейчас»**.

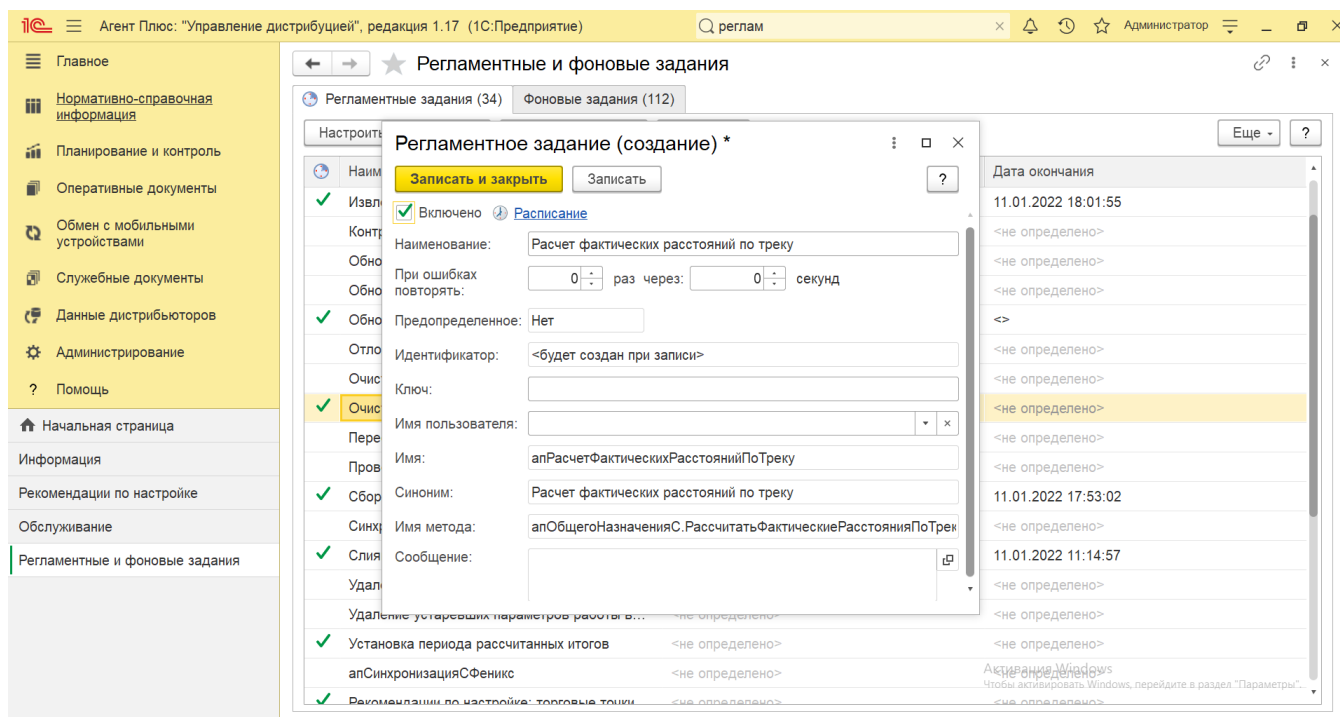


В файловом режиме работы программы задание будет выполнено в текущем сеансе.

В клиент-серверном режиме работы программы выполнение произойдет в фоновом задании на сервере. При выполнении процедуры в фоновом задании на сервере не меняется дата последнего выполнения, используемая для запуска по расписанию.

Одновременное выполнение двух версий одного и того же регламентного задания невозможно. Если запустить то же самое регламентное задание, которое выполняется в данный момент, то появится системное оповещение о невозможности вторичного запуска регламентного задания.

В случае, когда необходимо задать два разных расписания для одного регламентного задания, можно добавить новое регламентное задание по одному из predetermined шаблонов, предусмотренных в программе. Для этого в правой части нажмите кнопку **«Еще»** и выберите в контекстном меню **«Добавить»**. В списке шаблонов кликните нужное наименование и нажмите кнопку **«ОК»**. Заполните необходимые поля формы, и после сохранения можно сразу запустить выполнение регламентного задания.



- **«Включено»** – флажком включается или отключается выполнение регламентного задания. Полезно, когда нужно ненадолго отключить регламентное задание, не меняя расписание.
- **«Расписание»** – ссылка открывает окно для настройки расписания регламентного задания.
- **«Наименование»** – поле обычно пустое и в качестве него применяется синоним, указанный в шаблоне регламентного задания, заданного в конфигураторе. Если синоним шаблона не задан, используется его имя.
- **«При ошибках повторять, раз»** – указывается число попыток выполнения регламентного задания, при возникновении ошибки.
  - **«через, сек»** – пауза (в секундах) между попытками выполнения регламентного задания, при возникновении ошибки.
- **«Предопределенное»** – отображаются значения **«Да»** или **«Нет»**. Непредопределенные (введенные вручную) регламентные задания используются в редких случаях.
- **«Идентификатор»** – используется продвинутым администратором, знающим встроенный язык для исследования нестандартных проблем в работе регламентных заданий, если таковые есть.
- **«Ключ»** – используется продвинутым администратором для тонкой настройки выполнения регламентных заданий и для исследования нестандартных проблем в работе регламентных заданий, если таковые есть. Если ключ указан, то перед запуском фоновых заданий проверяется, что нет других активных фоновых заданий по тому же шаблону регламентного задания, который применен в экземпляре регламентного задания.
- **«Имя пользователя»** – имя выбирается из справочника **«Пользователи»** для выполнения регламентного задания.
- **«Имя»** – имя шаблона регламентного задания, определенного в конфигураторе.
- **«Синоним»** – синоним шаблона регламентного задания, определенного в конфигураторе.
- **«Имя метода»** – имя процедуры в конфигурации, которая будет выполняться в фоновом задании, созданным по расписанию регламентного задания.
- **«Сообщение»** – поле содержит текст сообщений и текст сведений об ошибке, если сообщения и/или ошибки произошли при выполнении последнего фоновых задания, созданного по этому регламентному заданию. То же содержание доступно, если открыть последнее фоновое задание этого регламентного задания.

Технически, в соответствии с заданным расписанием для выполнения регламентного задания создается фоновое задание, которое выполняет регламентные действия. Например, если задано ежедневное расписание на 9:15, то каждый день в 9:15 будет запускаться новый сеанс фоновых заданий. После завершения регламентной операции фоновое задание автоматически завершается.

В верхней части окна вкладки **«Фоновые задания»** находятся флаговые кнопки для отображения сведений в табличной части о состоянии выполнения заданий:

- **«Выполнено»**
- **«Завершено с ошибками»**
- **«Отменено»**
- **«Выполняется»**

По умолчанию все флажки установлены, и сведения формируются по всем состояниям. Для просмотра сведений по определенному состоянию выполнения заданий, например, «Завершено с ошибками», следует отключить другие флажки.

Агент Плюс: "Управление дистрибуцией", редакция 1.17 (1С:Предприятие) | реглам

Регламентные и фоновые задания

Регламентные задания (34) | Фоновые задания (702)

Состояние: ☒ Выполнено ☒ Завершено с ошибками ☒ Отменено ☒ Выполняется

За период:

☐ Отбирать по регламентному заданию:

Еще ?

Состояние	Наименование	Начало	Окончание	Регламентное задание
Задание выполняется	Регламентные задания. Обновл...	11.01.2022 17:14:22	<=>	<не определено>
Задание выполнено	ЦентрМониторингаСлужебный....	11.01.2022 17:13:50	11.01.2022 17:13:50	<не определено>
Задание выполнено		11.01.2022 17:13:00	11.01.2022 17:13:00	Обновление индекса ППД
Задание выполнено		11.01.2022 17:13:00	11.01.2022 17:13:00	Извлечение текста
Задание выполнено		11.01.2022 17:12:00	11.01.2022 17:12:00	Обновление индекса ППД
Задание выполнено		11.01.2022 17:10:59	11.01.2022 17:10:59	Извлечение текста
Задание выполнено		11.01.2022 17:10:59	11.01.2022 17:10:59	Обновление индекса ППД
Задание выполнено	Сбор и отправка статистики	11.01.2022 17:10:59	11.01.2022 17:10:59	Сбор и отправка статистики
Задание выполнено		11.01.2022 17:09:58	11.01.2022 17:09:59	Обновление индекса ППД
Задание выполнено		11.01.2022 17:08:58	11.01.2022 17:08:58	Извлечение текста
Задание выполнено		11.01.2022 17:08:58	11.01.2022 17:08:58	Обновление индекса ППД
Задание выполнено		11.01.2022 17:07:57	11.01.2022 17:07:58	Обновление индекса ППД
Задание выполнено		11.01.2022 17:06:57	11.01.2022 17:06:57	Обновление индекса ППД
Задание выполнено		11.01.2022 17:06:57	11.01.2022 17:06:57	Извлечение текста

Ниже отображается поле для отбора сведений за определенный период. По умолчанию установлено «Все время» (отбор по периоду не выполняется), а для просмотра сведений по определенному периоду в поле «За период» нажмите кнопку выбора и укажите в списке нужное значение:

- «**Прошлая ночь**» – стандартный период 12 часов с 21:00-09:00.
- «**Вчера**» – стандартный период 24 часа с 00:00-23:59 вчерашнего дня.
- «**Сегодня**» – стандартный период 24 часа с 00:00-23:59 сегодняшнего дня.
- «**Произвольный**» – для указания значений появятся поля, где требуется выбрать даты.

Агент Плюс: "Управление дистрибуцией", редакция 1.17 (1С:Предприятие) | реглам

Регламентные и фоновые задания

Регламентные задания (34) | Фоновые задания (112)

Состояние: ☐ Выполнено ☒ Завершено с ошибками ☐ Отменено ☐ Выполняется

За период:

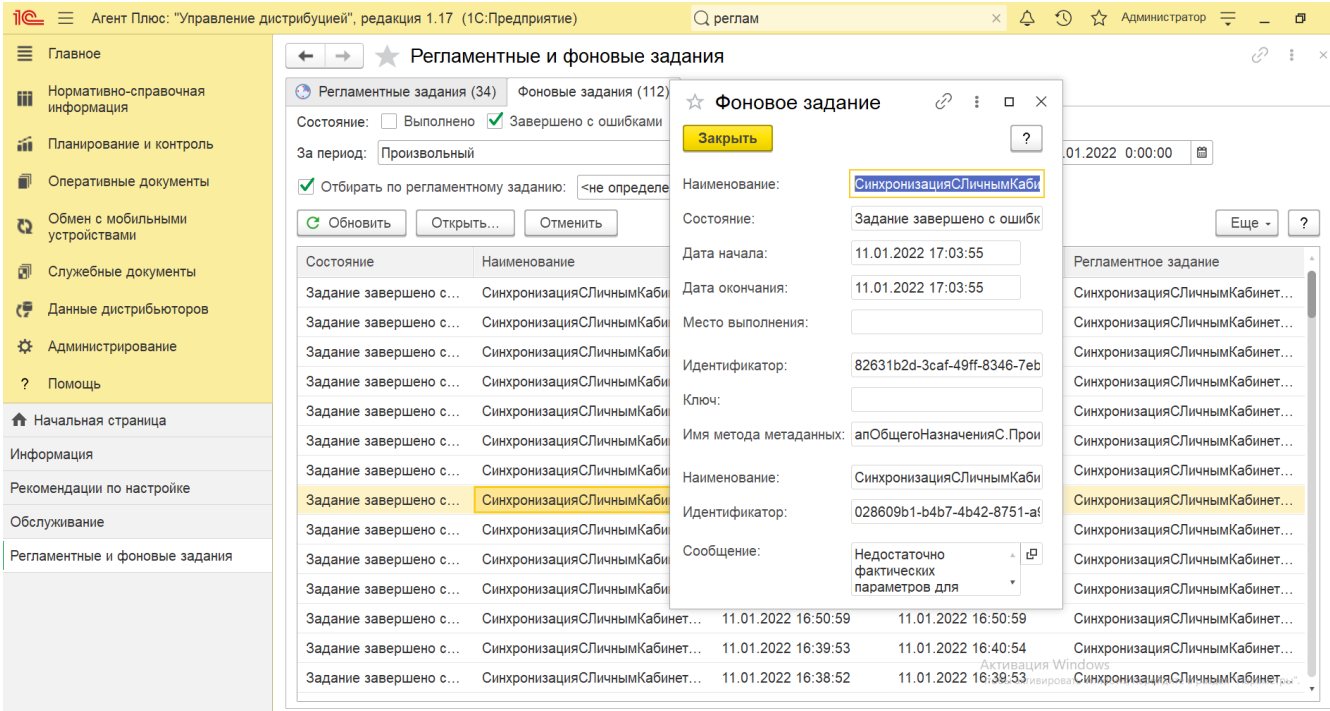
☐ Отбирать

Еще ?

Состояние	Наименование	Начало	Окончание	Регламентное задание
Задание за	СинхронизацияСЛичнымКабинет...	11.01.2022 17:19:35	11.01.2022 17:20:36	СинхронизацияСЛичнымКабинет...
Задание завершено с...	СинхронизацияСЛичнымКабинет...	11.01.2022 17:18:34	11.01.2022 17:19:35	СинхронизацияСЛичнымКабинет...
Задание завершено с...	СинхронизацияСЛичнымКабинет...	11.01.2022 17:17:34	11.01.2022 17:18:34	СинхронизацияСЛичнымКабинет...
Задание завершено с...	СинхронизацияСЛичнымКабинет...	11.01.2022 17:17:34	11.01.2022 17:17:34	СинхронизацияСЛичнымКабинет...
Задание завершено с...	СинхронизацияСЛичнымКабинет...	11.01.2022 17:05:56	11.01.2022 17:06:57	СинхронизацияСЛичнымКабинет...
Задание завершено с...	СинхронизацияСЛичнымКабинет...	11.01.2022 17:04:55	11.01.2022 17:05:56	СинхронизацияСЛичнымКабинет...
Задание завершено с...	СинхронизацияСЛичнымКабинет...	11.01.2022 17:03:55	11.01.2022 17:04:55	СинхронизацияСЛичнымКабинет...
Задание завершено с...	СинхронизацияСЛичнымКабинет...	11.01.2022 17:03:55	11.01.2022 17:03:55	СинхронизацияСЛичнымКабинет...
Задание завершено с...	СинхронизацияСЛичнымКабинет...	11.01.2022 16:52:35	11.01.2022 16:53:36	СинхронизацияСЛичнымКабинет...
Задание завершено с...	СинхронизацияСЛичнымКабинет...	11.01.2022 16:51:35	11.01.2022 16:52:36	СинхронизацияСЛичнымКабинет...
Задание завершено с...	СинхронизацияСЛичнымКабинет...	11.01.2022 16:50:59	11.01.2022 16:51:35	СинхронизацияСЛичнымКабинет...
Задание завершено с...	СинхронизацияСЛичнымКабинет...	11.01.2022 16:50:59	11.01.2022 16:50:59	СинхронизацияСЛичнымКабинет...
Задание завершено с...	СинхронизацияСЛичнымКабинет...	11.01.2022 16:39:53	11.01.2022 16:40:54	СинхронизацияСЛичнымКабинет...
Задание завершено с...	СинхронизацияСЛичнымКабинет...	11.01.2022 16:38:52	11.01.2022 16:39:53	СинхронизацияСЛичнымКабинет...

Чтобы выполнить отбор по определенному регламентному заданию (дополнительно к отбору по состоянию и по периоду), включите флажок «**Отбирать по регламентному заданию**», нажмите кнопку выбора и укажите в списке нужное значение. Затем нажмите кнопку «**Обновить**», и в табличной части сформируются сведения в соответствии с выбранными настройками.

Чтобы просмотреть свойства фонового задания в отдельном окне, дважды щелкните мышью в нужной строке или нажмите кнопку **«Открыть»**.



## Связанные страницы

### Расписание регламентного задания