

4.2.4.5. Валюты

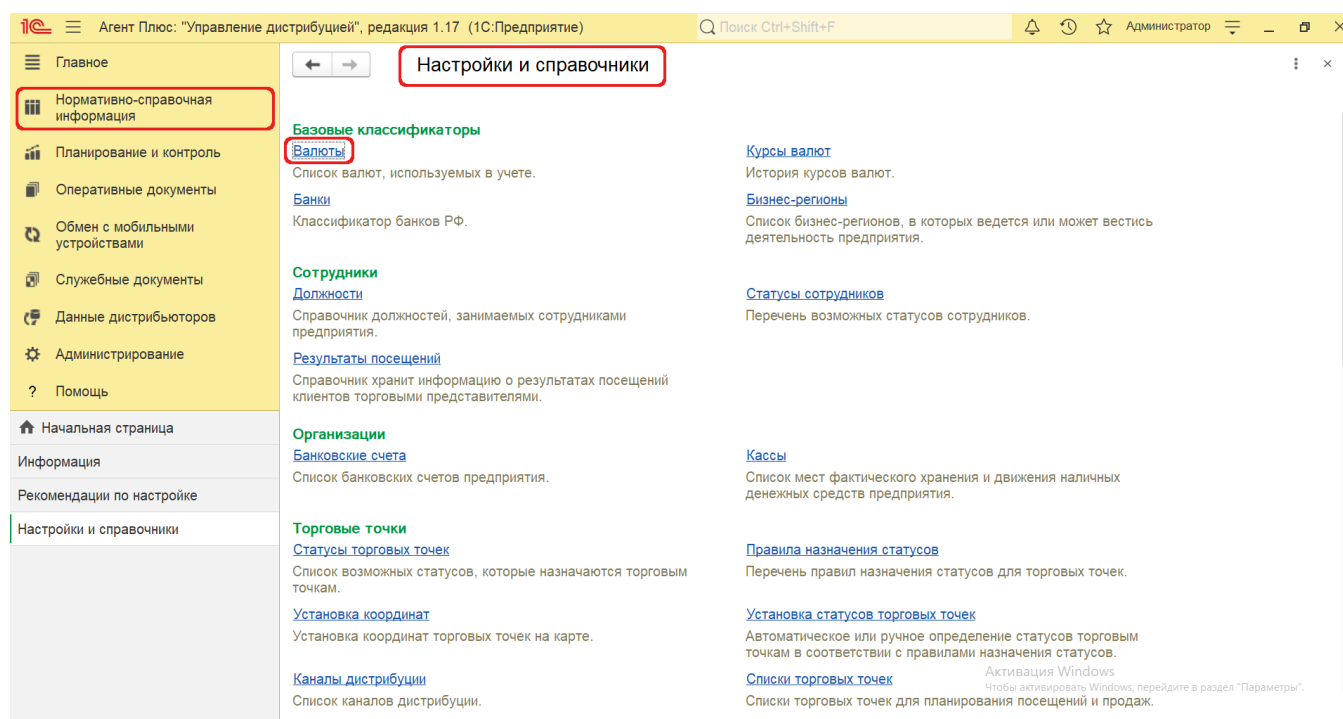
В статье описывается справочник «Валюты» для создания и хранения необходимых для работы валют, которые используются в документах и других объектах конфигурации «Агент Плюс: Управление дистрибуцией».

Валюта широко используется в деятельности любого предприятия: во всех документах, которые имеют дело с денежными суммами (счета, платежные поручения, договоры, накладные) присутствует поле **«Валюта»**, явно или по умолчанию. Значение поля **«Валюта»** заполняется в зависимости от направления деятельности предприятия: рубль, иностранная валюта или у.е.

В конфигурации **«Агент Плюс: Управление дистрибуцией»** необходимые для работы валюты можно подобрать в справочнике **«Валюты»** из Общероссийского классификатора валют - ОКВ (рекомендуется) или добавить вручную.

Чтобы открыть справочник **«Валюты»**, выберите в левой панели меню раздел **«Нормативно-справочная информация» «Настройки и справочники»**, где в списке справочников нажмите ссылку **«Валюты»**.

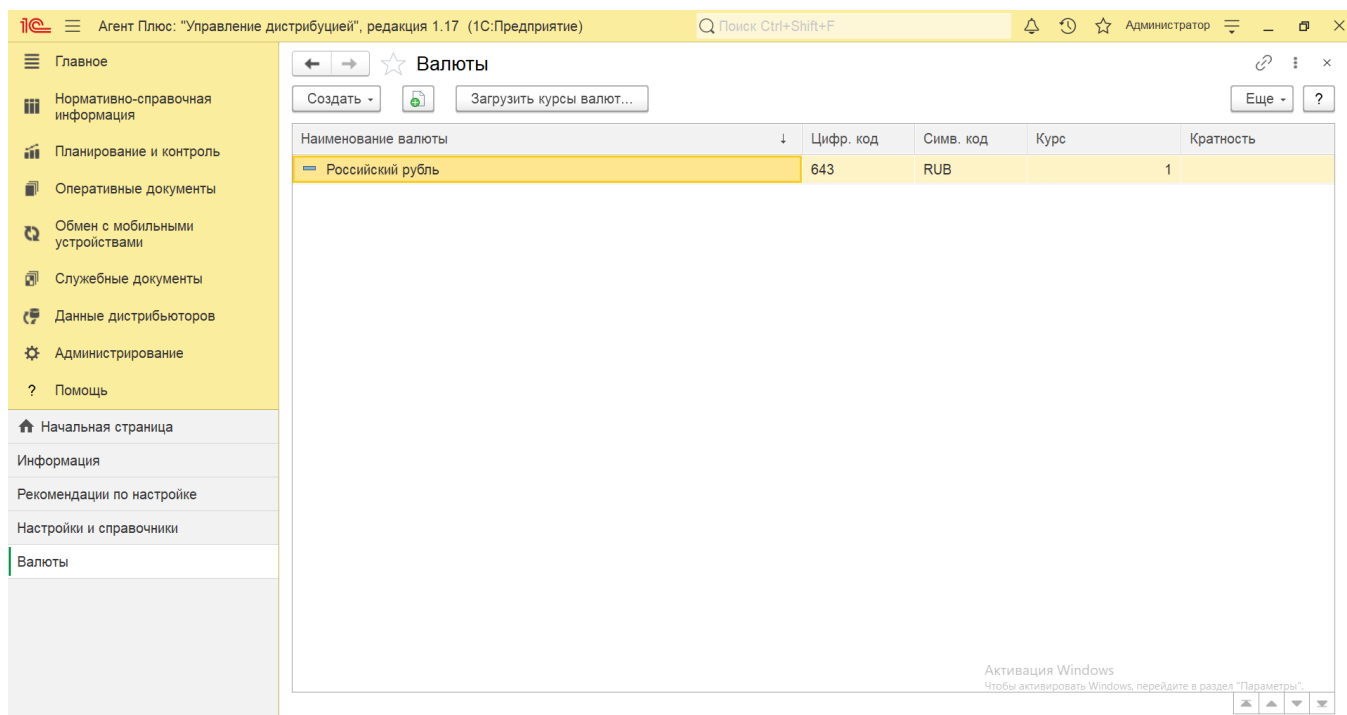
Если справочник не отображается, необходимо включить режим «Все функции».



Внешний вид

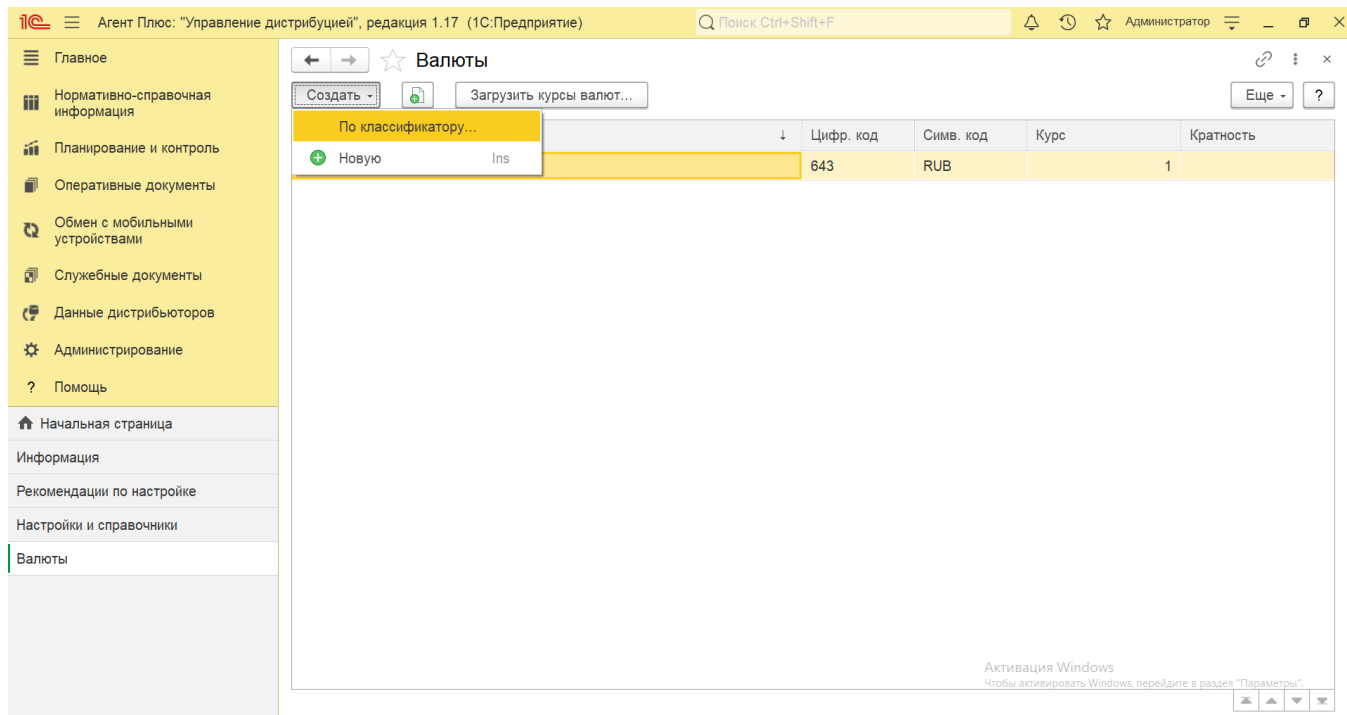
В верхней части окна справочника **«Валюты»** находятся **системные кнопки управления**, ниже отображается информация в табличной части с колонками:

- **«Наименование валюты»** – полное наименование валюты.
- **«Цифр. код»** – уникальный числовой код, принятый международным стандартом. Служит для идентификации валюты при загрузке курсов из сети Интернет.
- **«Симв. код»** – код, принятый международным стандартом, используется как основное представление валюты.
- **«Курс»** – значение курса валюты на текущую дату.
- **«Кратность»** – по умолчанию заполнено единицей и не отображается. Если курс какой-либо валюты очень низкий (точность составляет меньше четырех знаков дробной части), то в этом поле указывается количество котиловочных единиц. Например, курс вьетнамского донга (VND) составляет 16,1574 руб. за 10000 VND. Состоит из трех вспомогательных колонок, в которых размещается данное выражение:
 - **Руб.за** – логическая связка.
 - **Кратность** – количество котиловочных единиц.
 - **Краткое наименование** – символьный код валюты.



Добавление валюты из Общероссийского классификатора валют (ОКВ)

Нажмите кнопку **«Создать»** и в выпадающем меню выберите – **«По классификатору»** (рекомендуется для корректного ввода валюты). Поля в карточке новой валюты будут заполнены из классификатора автоматически: *Наименование, Символьный код, Цифровой код*, положение переключателя *Курс* валюты (будет установлено положение "загружается из Интернета", если имеется возможность загружать курс этой валюты с сайта 1С).



Для создания валюты вручную нажмите кнопку **«Создать»** и в выпадающем меню выберите – **«Новую»**. Заполните необходимые сведения и сохраните результат, нажав кнопку **«Записать и закрыть»**.

Агент Плюс: "Управление дистрибуцией", редакция 1.17 (1С:Предприятие) | Поиск: все | Администратор

- Главное
- Нормативно-справочная информация
- Планирование и контроль
- Оперативные документы
- Обмен с мобильными устройствами
- Служебные документы
- Данные дистрибьюторов
- Администрирование
- Помощь

- Начальная страница
- Информация
- Рекомендации по настройке
- Настройки и справочники
- Валюты
- Валюта (создание)

← → Валюта (создание)

Основное **Курсы валют**

Записать и закрыть Записать Еще ?

Наименование валюты:

Цифровой код: Символьный код:

Курс валюты:

☒ вводится вручную
☐ загружается из Интернета
☐ связан с курсом другой валюты: Наценка: 0,00 % ?
☐ рассчитывается по формуле: ?

[Параметры прописи валюты](#)

Активация Windows
Чтобы активировать Windows, перейдите в раздел "Параметры".



По умолчанию переключатель «Курс валюты» установлен в положение **загружается из Интернета**, если валюта может загружаться с сайта 1С. Если для валюты загрузка невозможна, то переключатель «Курс валюты» автоматически устанавливается в положение **вводится вручную**.

Для отечественной валюты переключатель «Курс валюты» необходимо установить в положение **вводится вручную**, так как курс "относительно себя" всегда равен 1. Например, на российском предприятии переключатель «Курс валюты» следует установить в положение **вводится вручную** для рубля.

При добавлении валюты из классификатора, которую в программе предполагается использовать как у.е. (валюты, имеющую возможность загрузки курсов), и устанавливать курс вручную, переключатель «Курс валюты» следует установить в положение **вводится вручную**.

Для расчета внутреннего курса какой-либо валюты переключатель «Курс валюты» установите в положение **связан с курсом другой валюты**. Выберите из списка или введите валюту, на основании курса которой рассчитывается курс текущей валюты. Затем укажите «Наценку», % - коэффициент, который применяется к курсу основной валюты для вычисления курса текущей валюты.

Чтобы использовать валюту, курс которой зависит от нескольких валют одновременно, установите переключатель «Курс валюты» в положение **рассчитывается по формуле**. И укажите способ расчета курса валюты в соответствующем поле в виде формулы, например, (USD+EUR)/2.

Просмотр курса валюты

Для перевода валютных сумм в рубли используется курс валюты, который загружается с сайта 1С и может редактироваться вручную. Для удобства просмотра курсов можно установить интервал дат. Для этого нажмите на верхней панели навигации кнопку «**Загрузить курсы валют**». Откроется окно для настройки параметров загрузки.

1С:Агент Плюс: "Управление дистрибуцией", редакция 1.17 (1С:Предприятие) | Поиск: все | Администратор

Главное | Нормативно-справочная информация | Планирование и контроль | **Оперативные документы** | Обмен с мобильными устройствами | Служебные документы | Данные дистрибьюторов | Администрирование | Помощь

Начальная страница | Информация | Рекомендации по настройке | Настройки и справочники | **Валюты**

★ Валюты

Создать - | Загрузить курсы валют...

Наименование валюты | Цифр. код | Симв. код | Курс | Кратность

★ Загрузка курсов валют

Загрузить и закрыть | С: 01.12.2021 | По: 14.01.2022

Симв. код	Валюта	Дата курса	Курс	Кратность
✓ BYR	Белорусский рубль		1,0000	1
✓ GBP	Фунт стерлингов	14.01.2022	102,4945	1

Активация Windows
Чтобы активировать Windows, перейдите в раздел "Параметры".

Для автоматической загрузки курсов валют с сайта 1С можно установить [регламентное задание](#) «Загрузка курсов валют».

Чтобы просмотреть курс определенной валюты, выберите ее в списке и откройте карточку, кликнув два раза мышью. В верхней панели навигации нажмите ссылку «Курсы валют». Откроется окно, где в табличной части отображается информация курса валюты по указанным дням.

1С:Агент Плюс: "Управление дистрибуцией", редакция 1.17 (1С:Предприятие) | Поиск: все | Администратор

Главное | Нормативно-справочная информация | Планирование и контроль | Оперативные документы | Обмен с мобильными устройствами | Служебные документы | Данные дистрибьюторов | Администрирование | Помощь

Начальная страница | Информация | Рекомендации по настройке | Настройки и справочники | Валюты | **GBP (Валюта)**

Основное | **Курсы валют**

Создать | Поиск (Ctrl+F)

Дата курса	Валюта	Курс	Кратность
31.12.2021	GBP	100,0573	1
01.01.2022	GBP	100,0573	1
02.01.2022	GBP	100,0573	1
03.01.2022	GBP	100,0573	1
04.01.2022	GBP	100,0573	1
05.01.2022	GBP	100,0573	1
06.01.2022	GBP	100,0573	1
07.01.2022	GBP	100,0573	1
08.01.2022	GBP	100,0573	1
09.01.2022	GBP	100,0573	1
10.01.2022	GBP	100,0573	1
11.01.2022	GBP	102,0436	1
12.01.2022	GBP	101,9035	1
13.01.2022	GBP	101,5663	1
14.01.2022	GBP	102,4945	1

Активация Windows
Чтобы активировать Windows, перейдите в раздел "Параметры".

Связанные страницы

[Обслуживание](#)

[Регламентные и фоновые задания](#)