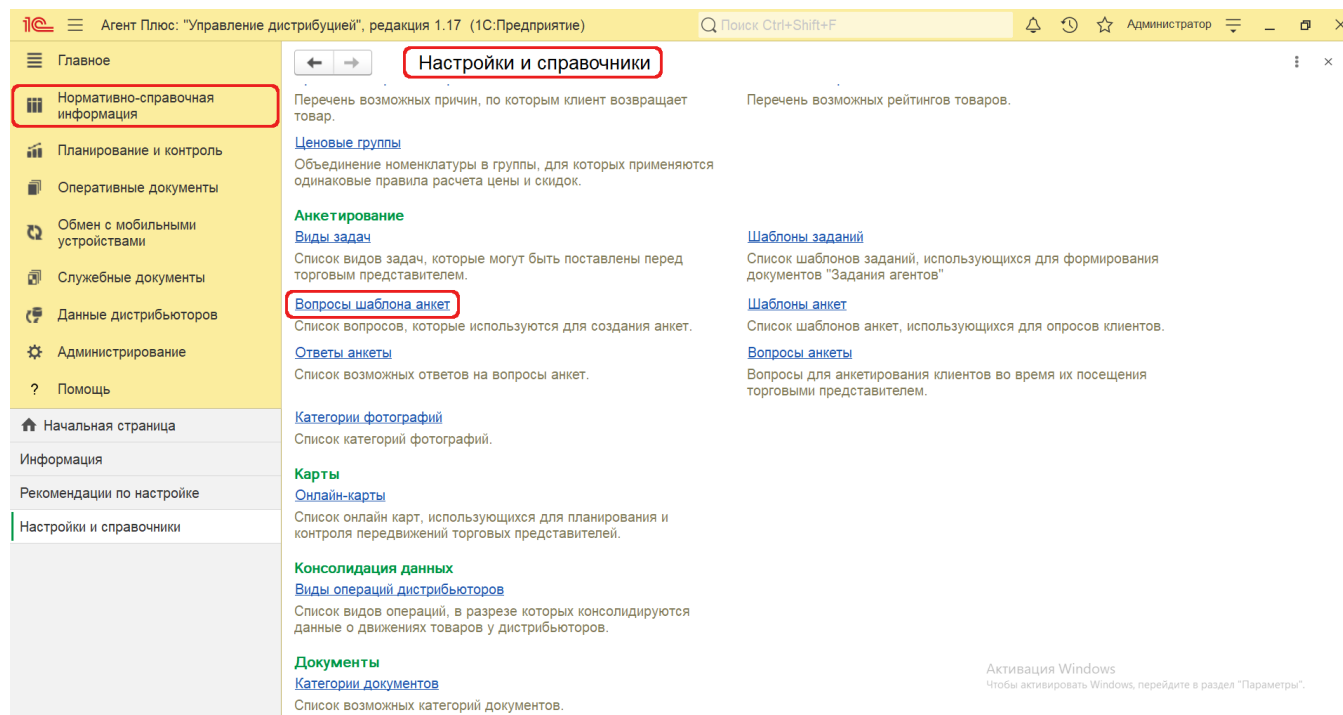


4.2.4.8. Вопросы шаблона анкеты

В статье описывается справочник «Вопросы шаблона анкеты» для хранения списка вопросов к шаблону анкеты, созданному в конфигурации «Агент Плюс: Управление дистрибуцией».

Справочник **«Вопросы шаблона анкеты»** автоматически формируется при создании шаблонов для **анкетирования**, которые используются при назначении **заданий** мобильным сотрудникам. **Шаблоны анкет** создаются в конфигурации **«Агент Плюс: Управление дистрибуцией»**, чтобы неоднократно использовать наборы определенных вопросов и ответов при проведении опросов сотрудников и клиентов, в том числе и во время посещения торговых точек. После загрузки в **УД** результаты посещения торговой точки в документе **«Посещения»** могут отображать ответы на вопросы, которые были зафиксированы в приложении **«Агент Плюс: Мобильная торговля»**. Затем можно сформировать **отчет «Результаты анкетирования»**, в котором отображается статистика ответов клиентов на вопросы анкетирования в виде таблицы и диаграммы.

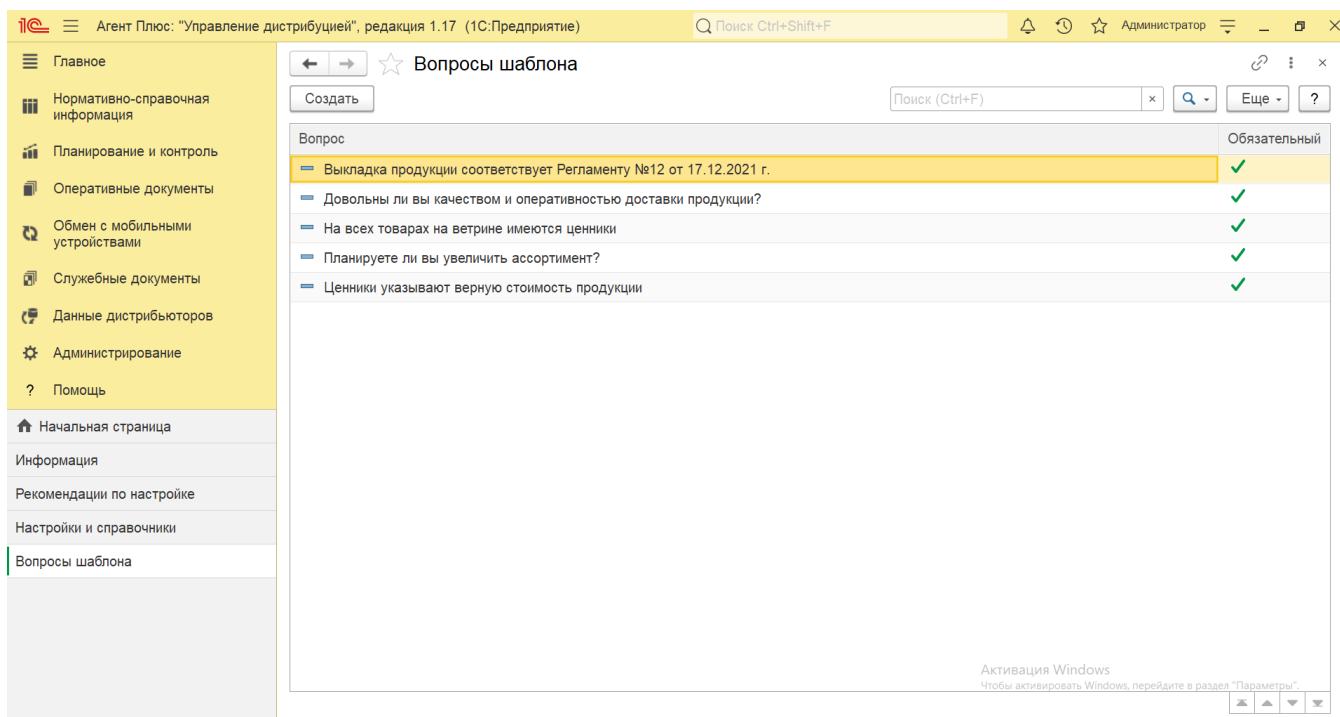
Чтобы открыть справочник **«Вопросы шаблона анкеты»**, выберите в левой панели меню раздел **«Нормативно-справочная информация» «Настройки и справочники»**, где в списке справочников нажмите ссылку **«Вопросы шаблона анкеты»**.



Внешний вид

В верхней части окна справочника **«Вопросы шаблона анкеты»** находятся **системные кнопки управления**, ниже отображается табличная часть с двумя колонками:

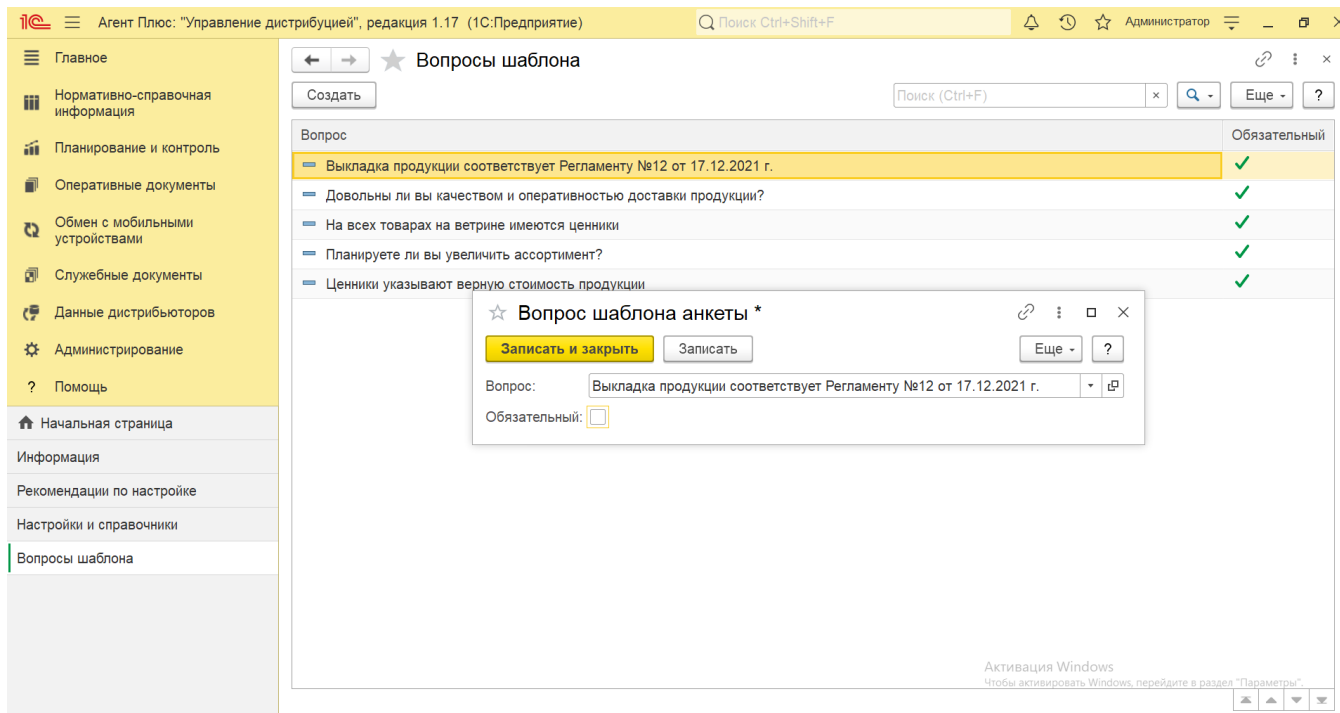
- **«Вопрос»** – в поле отображается вопрос из справочника **«Вопросы анкеты»**, который используется при создании **шаблонов анкет**.
- **«Обязательный»** – если флажок установлен, то вопрос выгрузится в **МТ** мобильных сотрудников и будет доступен при работе с документом **«Задание»** в приложении «Агент Плюс: Мобильная торговля». При оформлении документа **«Посещение»** в **МТ** ответ на данный вопрос будет обязательным условием для сохранения документа.



Создание и редактирование вопроса шаблона анкеты

Создание вопросов для [шаблона анкеты](#) производится в справочнике [«Вопросы анкеты»](#).

В справочнике [«Вопросы шаблона анкеты»](#) можно изменить статус вопроса - включить или выключить параметр **«Обязательный»**. Для этого откройте вопрос, дважды кликнув в нужной строке, и включите или выключите флажок рядом. Затем нажмите кнопку **«Записать и закрыть»**, и новый статус сразу отобразится в табличной части.



Связанные страницы

[Проведение опросов](#)

[Вопросы анкеты](#)

[Шаблоны анкет](#)

[Документ «Задания агентам»](#)

[Документ «Мерчандайзинг»](#)

[Документ «Посещения»](#)