


Регистрация учетной записи

Зарегистрировать учетную запись можно связавшись с отделом продаж компании «Агент Плюс» или при помощи ссылки для регистрации на стартовой странице. Регистрация учетной записи компании происходит в четыре этапа.

 **Агент Плюс**
Личный кабинет клиента/партнера

1. Проверка лицензии

2. Подтверждение эл. адреса

3. Подтверждение регистрации

4. Получение логина и пароля


Внимание! Показывать, подтвердите, что вы не робот

Для регистрации Вам потребуется ввести номер лицензии.

98765432109876543210

Или свяжитесь Службой с отделом продаж компании "Агент Плюс" по телефону +7 (495) 267-69-31

☒ Я не робот

 reCAPTCHA
Служба безопасности, предотвращает автоматизацию

Далее >

На первом этапе регистрации лицензии «Проверка лицензии» необходимо ввести номер лицензии, полученный от отдела продаж компании «Агент Плюс» при покупке одного из программных продуктов. Также необходимо пройти анти-бот проверку (капча) и нажать на кнопку «Далее».

При вводе неверного номера лицензии или номера лицензии с истекшим сроком действия появляется сообщение **«Внимание! Не найдена лицензия с указанным номером. Пожалуйста, проверьте введенный номер лицензии»**.

После успешного ввода номера лицензии необходимо подтвердить адрес электронной почты компании, указанный при покупке лицензии.

Агент Плюс

Личный кабинет клиента/партнера

1. Проверка лицензии

2. Подтверждение ак. адреса

3. Подтверждение регистрации

4. Получение доступа и пароля

Внимание! По указанным номерам лицензий запрещены следующие действия:

Компания: **Сотрапуз**

E-mail: *****@agentplus.ru

Подтвердить

Внимательно проверьте адрес электронной почты и наименование компании! Если информация неактуальна, свяжитесь с отделом продаж компании "Агент Плюс" по телефону +7 4950 297-69-81

Назад

На указанную почту будет отправлено письмо со ссылкой для подтверждения регистрации. При нажатии на кнопку «Подтвердить» осуществляется проверка адреса электронной почты. При успешном завершении проверки необходимо нажать на кнопку «Далее», после чего откроется окно «Подтверждение регистрации». Для подтверждения регистрации необходимо открыть полученное письмо и перейти по ссылке. Ссылка, содержащаяся в письме, будет активна в течение трех дней.

Если для указанного адреса электронной почты уже зарегистрирована учетная запись в Личном кабинете, на экране появится следующее сообщение: **«Ваша компания уже имеет доступ к Личному кабинету, для восстановления данных для входа перейдите по ссылке "Восстановить доступ", и на почту, указанную выше, придет письмо»**.

Агент Плюс

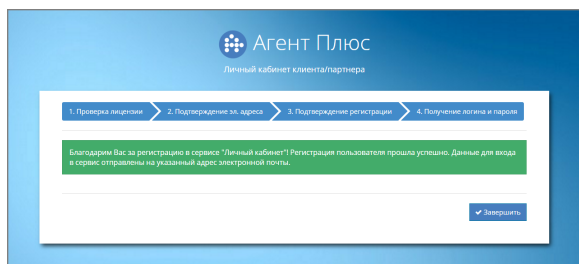
Личный кабинет клиента/партнера

1. Проверка лицензии 2. Подтверждение эл. адреса 3. Подтверждение регистрации 4. Получение логина и пароля

На электронный адрес tam@agentplus.ru выслано письмо для подтверждения регистрации.

Назад

При переходе по ссылке из письма откроется окно завершающего этапа регистрации, после чего на адрес электронной почты компании будут высланы данные для входа в «Агент Плюс: Личный кабинет».



Высланные логин и пароль для входа являются данными от учетной записи супер-пользователя компании, обладающей правами администратора. Создания дополнительных профилей для сотрудников происходит в разделе «[Пользователи](#)».

Полученные данные следует ввести на странице [авторизации пользователя](#) и войти в личный кабинет.

Читайте также:

- [Авторизация пользователя](#)