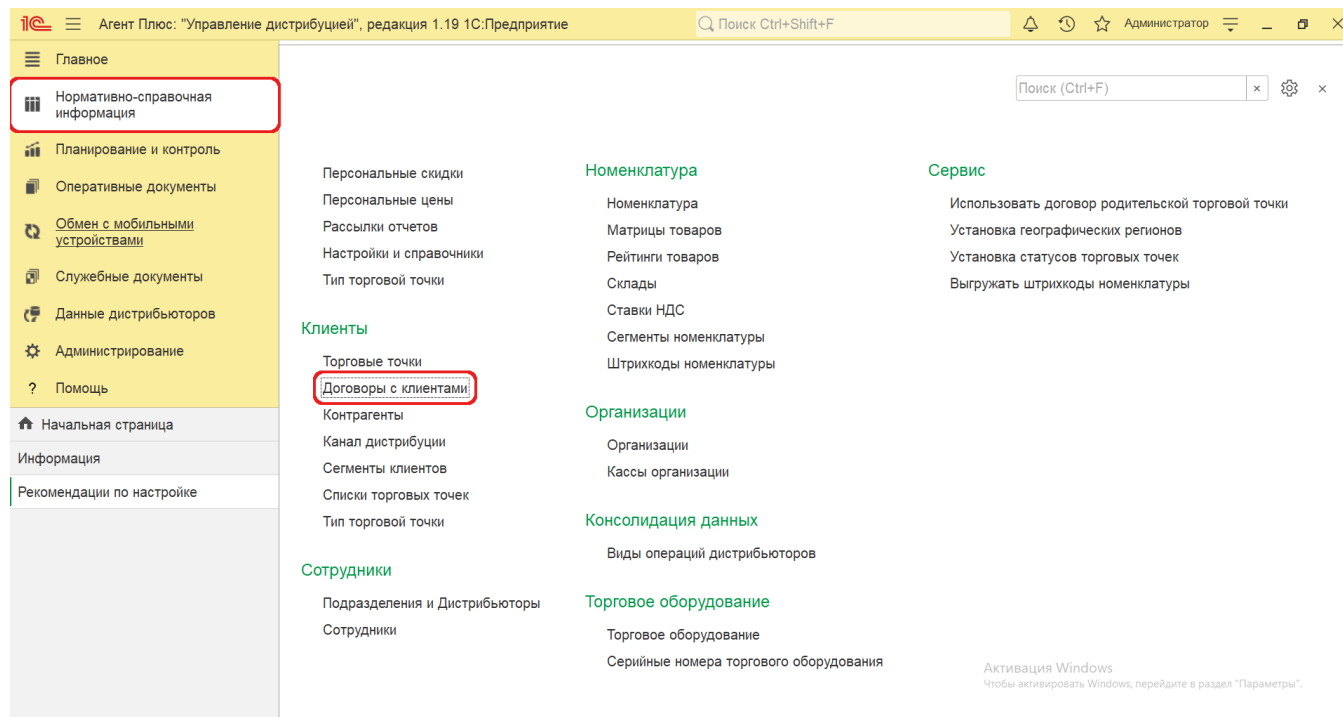


4.2.5.2. Справочник «Договоры с клиентами»

В статье описывается справочник «Договоры с клиентами» для регистрации условий взаиморасчетов с клиентами и поставщиками в конфигурации «Агент Плюс: Управление дистрибуцией».

В конфигурации **«Агент Плюс: Управление дистрибуцией»** можно создавать и хранить договоры между организацией предприятия и контрагентами. При использовании приложения **«Агент Плюс: Мобильная торговля»** для выгрузки договоров, созданных мобильными сотрудниками, требуются [настройки обмена с мобильными устройствами \(МУ\)](#).

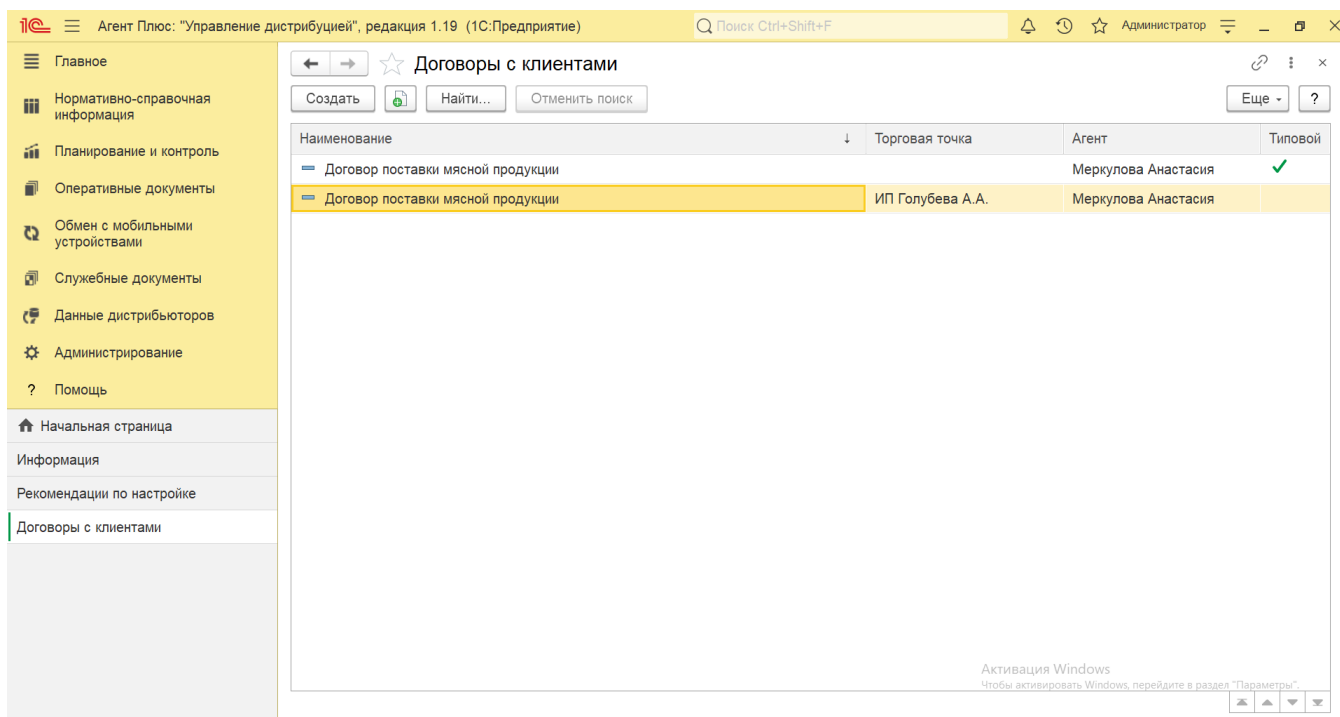
Чтобы заполнить справочник **«Договоры с клиентами»**, откройте в панели меню раздел **«Нормативно-справочная информация» «Клиенты»**, где в списке справочников нажмите ссылку **«Договоры с клиентами»**.



Внешний вид

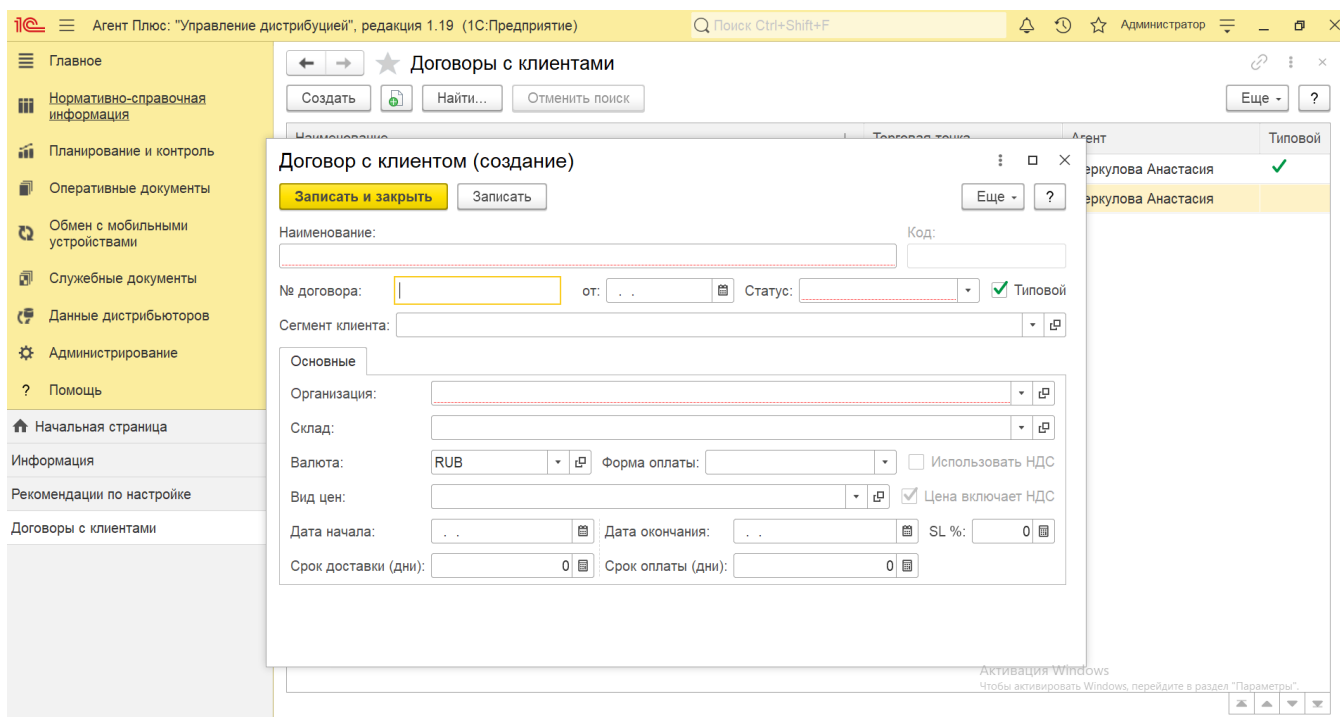
В верхней части окна справочника **«Договоры с клиентами»** находятся [системные кнопки управления](#), ниже отображается информация в четырех колонках табличной части:

- **«Наименование»**
- **«Торговая точка»**
- **«Агент»**
- **«Типовой»**



Создание и редактирование

В окне справочника «Договоры с клиентами» нажмите кнопку **«Создать»**. Откроется окно **«Договор с клиентом (создание)»**.



Договор может быть двух видов:

Для создания договора для всех торговых точек (контрагентов) включите флажок в поле **«Типовой»**.

Агент Плюс: "Управление дистрибуцией", редакция 1.19 (1С:Предприятие) Поиск Ctrl+Shift+F

Администратор

Главное

Нормативно-справочная информация

Планирование и контроль

Оперативные документы

Обмен с мобильными устройствами

Служебные документы

Данные дистрибьюторов

Администрирование

Помощь

Начальная страница

Информация

Рекомендации по настройке

Договоры с клиентами

Договоры с клиентами

Создать Найти... Отменить поиск

Договор с клиентом (создание) *

Записать и закрыть Записать

Еще - ?

Наименование: Договор поставки мясной продукции Код:

№ договора: от: . . . Статус: Не согласовано Типовой

Сегмент клиента: Оптовики

Основные

Организация: ООО "Поставщик"

Склад: Склад готовой продукции

Валюта: RUB Форма оплаты: Безналичная

Использовать НДС

Вид цен: Акция Цена включает НДС

Дата начала: 16.03.2022 Дата окончания: 15.03.2023 SL %: 75

Срок доставки (дни): 3 Срок оплаты (дни): 3

Активация Windows

Чтобы активировать Windows, перейдите в раздел "Параметры".

Тогда отображаются для заполнения следующие поля:

- **«Наименование»** – в поле указывается наименование договора (обязательно для заполнения).
- **«№ договора»** – в поле указывается номер, присвоенный договору (необязательно для заполнения).
- **«от ...»** – в поле указывается дата заключения договора (необязательно для заполнения).
- **«Статус»** – в поле указывается текущий статус договора (обязательно для заполнения). Значение выбирается из выпадающего списка статусов:
 - **«Не согласовано»**
 - **«Действует»**
 - **«Закрыто»**
- **«Сегмент клиента»** – в поле указывается значение из справочника **«Сегменты клиентов»**, группы торговых точек для которых данный договор будет использоваться (необязательно для заполнения).



Если в конфигурации сегменты не используются, то договор будет доступен всем торговым точкам.

- **«Организация»** – в поле указывается организация, для которой будет действительно данное соглашение (обязательно для заполнения).
- **«Склад»** – в поле указывается значение из справочника **«Склады»** (необязательно для заполнения).
- **«Валюта»** – в поле указывается значение из справочника **«Валюты»** (обязательно для заполнения).
- **«Форма оплаты»** – в поле указывается форма оплаты по договору из выпадающего списка (необязательно для заполнения):
 - **«Наличная»**
 - **«Безналичная»**
 - **«Платежная карта»**
 - **«Взаимозачет»**
- **«Использовать НДС»** – при использовании НДС в документах продаж по договору флажок включен. Настройка устанавливается автоматически при выгрузке данных из других учетных систем. Редактирование недоступно.
- **«Цена включает НДС»** – флажок включен, если НДС заложен в цену номенклатуры и общую сумму документа в документах продаж по договору. Настройка устанавливается автоматически при выгрузке данных из других учетных систем. Редактирование не доступно.
- **«Вид цен»** – в поле указывается значение из справочника **«Виды цен»** (необязательно для заполнения).
- **«Дата начала / Дата окончания»** – в полях указывается начало и окончание периода действия договора (необязательно для заполнения).
- **«SL %»** – в полях указывается минимальный уровень сервиса, процент закрытых и отгруженных вовремя **заказов клиентов** (необязательно для заполнения).
- **«Срок доставки (дни)»** – в поле указывается максимальный срок доставки товаров по договору в днях (необязательно для заполнения).
- **«Срок оплаты (дни)»** – в поле указывается максимальный срок оплаты по договору в днях (необязательно для заполнения).

Для создания индивидуального договора для определенной торговой точки (контрагента) выключите флажок в поле **«Типовой»**.

Агент Плюс: "Управление дистрибуцией", редакция 1.19 (1С:Предприятие) Поиск Ctrl+Shift+F Администратор

Договоры с клиентами

Создать Найти... Отменить поиск

Еще - ?

Договор с клиентом (создание) *

Записать и закрыть Записать

Еще - ?

Наименование: Договор поставки мясной продукции Код:

№ договора: от: . . . Статус: Не согласовано Типовой

Торговая точка: ИП Голубева А.А.

Агент: Меркулова Анастасия

Основные

Контрагент:

Организация: ООО "Поставщик"

Склад: Склад готовой продукции

Валюта: RUB Форма оплаты: Безналичная Использовать НДС

Вид цен: Акция Цена включает НДС

Дата начала: 16.03.2022 Дата окончания: 15.03.2023 SL %: 75

Срок доставки (дни): 3 Срок оплаты (дни): 3

Активация Windows
Чтобы активировать Windows, перейдите в раздел "Параметры".

Тогда поле **«Сегмент клиента»** скрывается, и дополнительно отображаются для заполнения следующие поля:

- **«Торговая точка»** – в поле указывается значение из справочника **«Торговые точки»**, для которой будет действовать данный договор (обязательно для заполнения).
- **«Агент»** – в поле указывается значение из справочника **«Сотрудники»** (необязательно для заполнения). Если мобильный сотрудник выбран, то договор будет выгружаться в его мобильное устройство в справочник **«Договоры»**.



Если настройка **«Выгружать договоры только по агенту»** в разделе **«Общие настройки обмена данными с мобильными устройствами»** «Выгрузка данных (справочники)» отключена, то такой договор будет доступен для всех агентов.

- **«Контрагент»** – в поле указывается значение из справочника **«Контрагенты»** (необязательно для заполнения).

После заполнения параметров нажмите кнопку **«Записать и закрыть»**. В случае необходимости просмотра, редактирования элемента справочника либо проверки, нажмите кнопку **«Записать»**. Тогда окно остается открытым, данные станут доступны для просмотра другим пользователям, и ответственный за справочник может продолжать вносить изменения в карточке.

Связанные страницы

[Общие настройки обмена данными с мобильными устройствами](#)