

4.8.6. Печатные формы, отчеты и обработки

В статье описывается порядок действий для настройки дополнительных отчетов и обработок в конфигурации «Агент Плюс: Управление дистрибуцией».

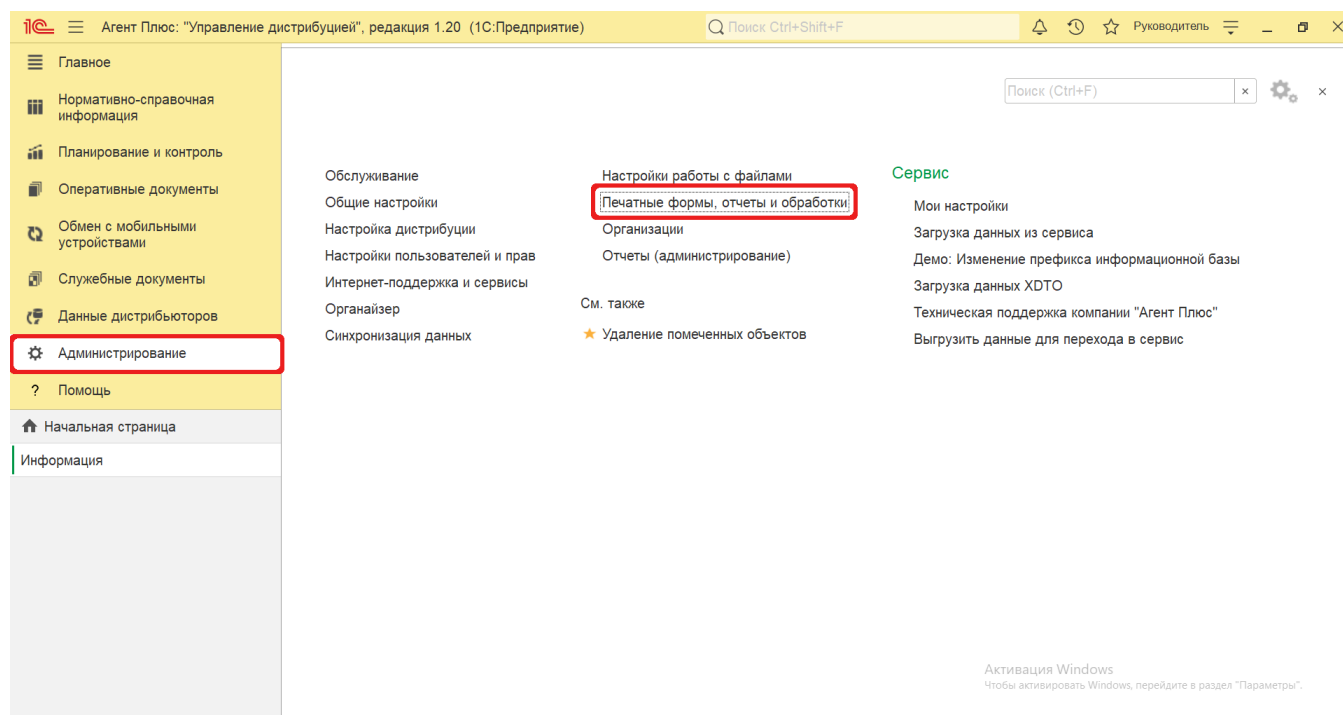
В конфигурации **«Агент Плюс: Управление дистрибуцией»** можно подключать и использовать дополнительные (внешние) отчеты и обработки, которые позволяют расширять возможности программы. Внешние формы, отчеты и обработки не вносят изменений в конфигурацию и не являются основанием для снятия с поддержки поставщика программы «1С:Предприятие».

В комплект поставки программного продукта **«Агент Плюс: Управление дистрибуцией»** предоставляются дополнительные внешние обработки:

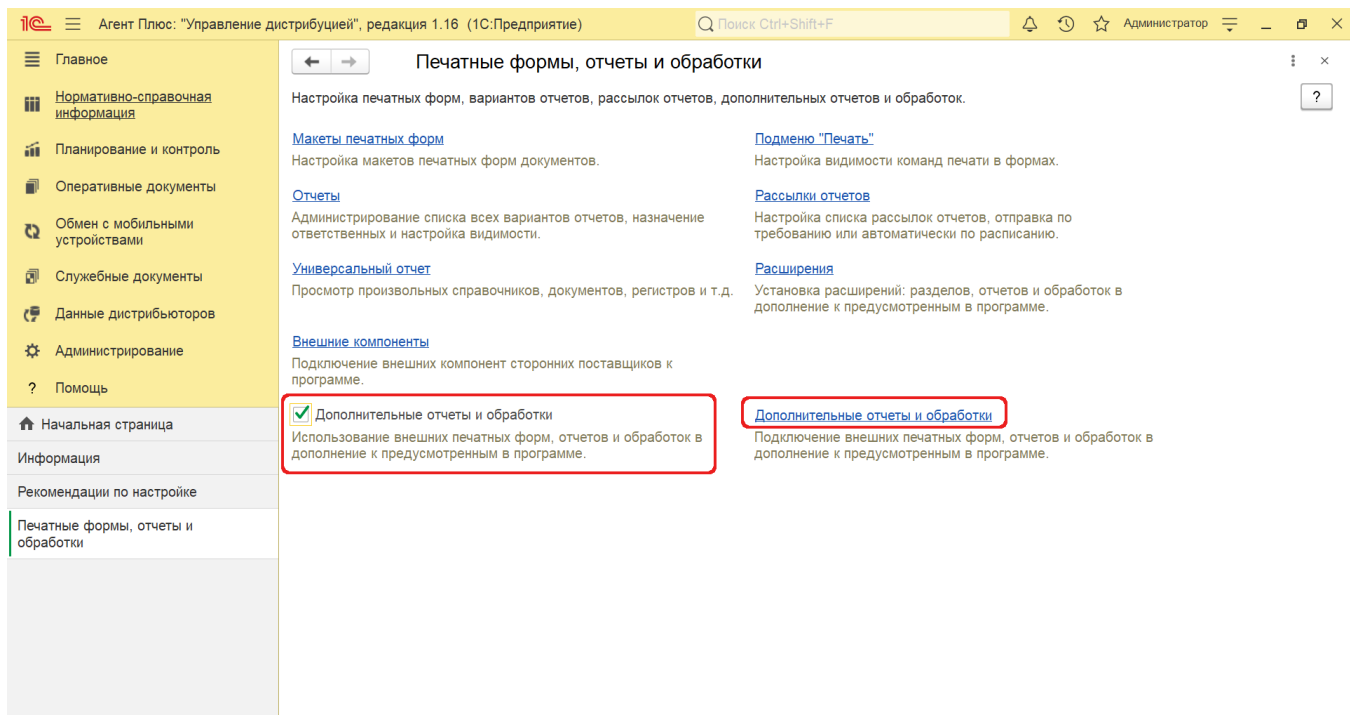
- **«GPSTrackOptimization.epf»** – «Оптимизация треков»;
- **«OneClickSettingUD.epf»** – «Быстрая настройка» (загружается по ссылке, которую получили в письме, и запускается после настроек в «Личном кабинете»);
- При использовании для обмена данными сервиса «Т-Обмен»:
 - **«TObmen.epf»** – «Синхронизация данных по Т-Обмену».
- При использовании для обмена данными FTP-сервер:
 - **«Download_data_from_distributors.epf»** – «Загрузка данных по вторичным продажам» («Агент Плюс: Управление Дистрибуцией, Стандарт»)
 - **«Unload_data_from_UT_XXX.epf»** – «Выгрузка данных для поставщика» для учетной системы дистрибьютора.

Другие дополнительные отчеты и обработки можно получить из интернета или обратиться к разработчику для создания.

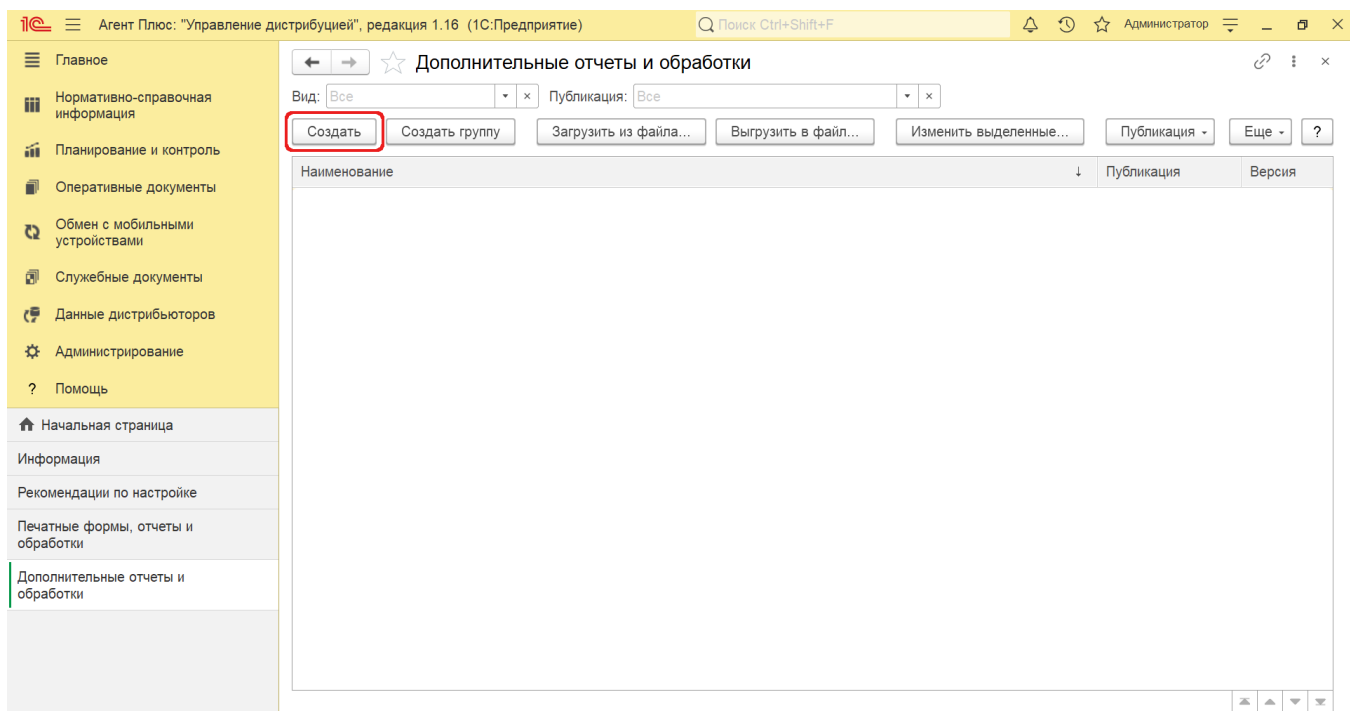
Чтобы запустить обработку, нажмите в правой панели меню раздел **«Администрирование» «Печатные формы, отчеты и обработки»**.



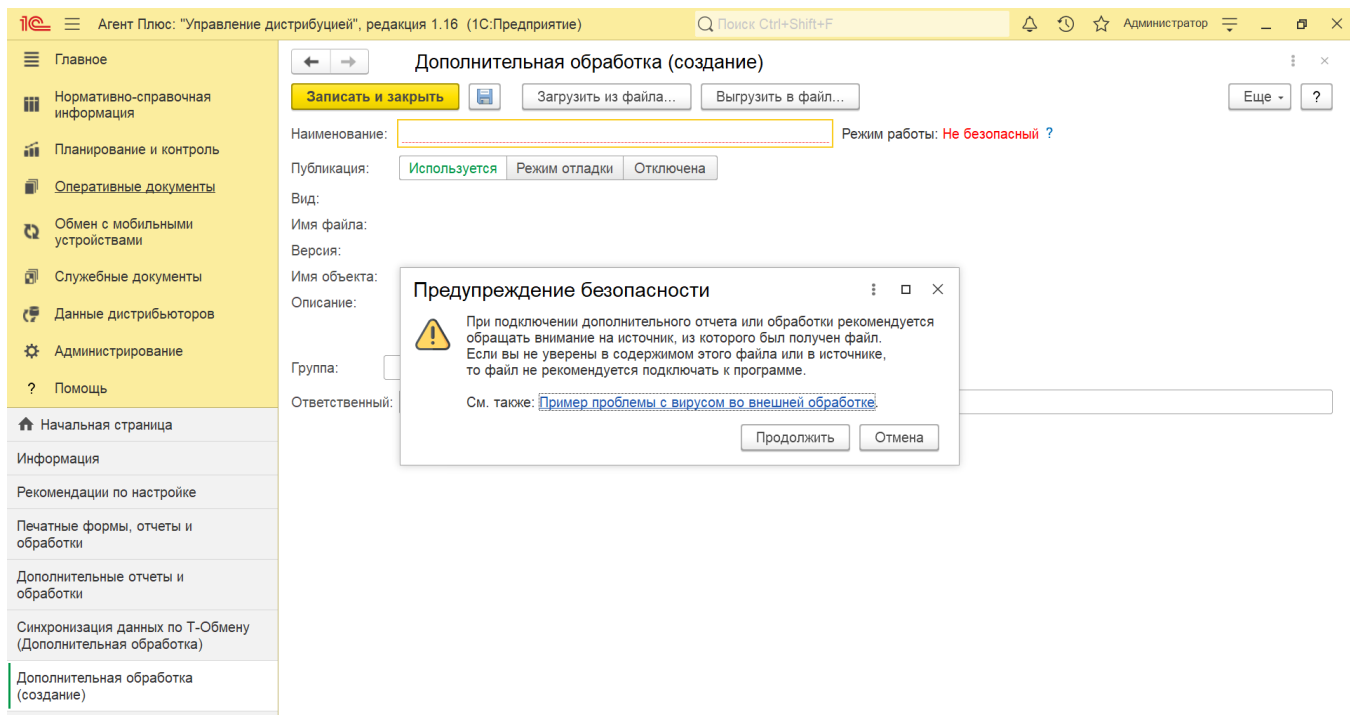
В пункте **«Дополнительные отчеты и обработки»** включите флажок. Появится ссылка на раздел для подключения внешних обработок.



Чтобы загрузить дополнительную внешнюю обработку, нажмите кнопку **«Создать»**. Откроется окно оповещения.



В форме **«Дополнительная обработка (создание)»** нажмите кнопку **«Продолжить»** в окне **«Предупреждение безопасности»**.



После этого откроется окно проводника для загрузки нужного файла дополнительной внешней обработки или отчета.

Связанные страницы

[«Оптимизация треков»](#)

[«Синхронизация данных по Т-Обмену»](#)

[«Загрузка данных по вторичным продажам»](#)

[«Быстрая настройка»](#)