

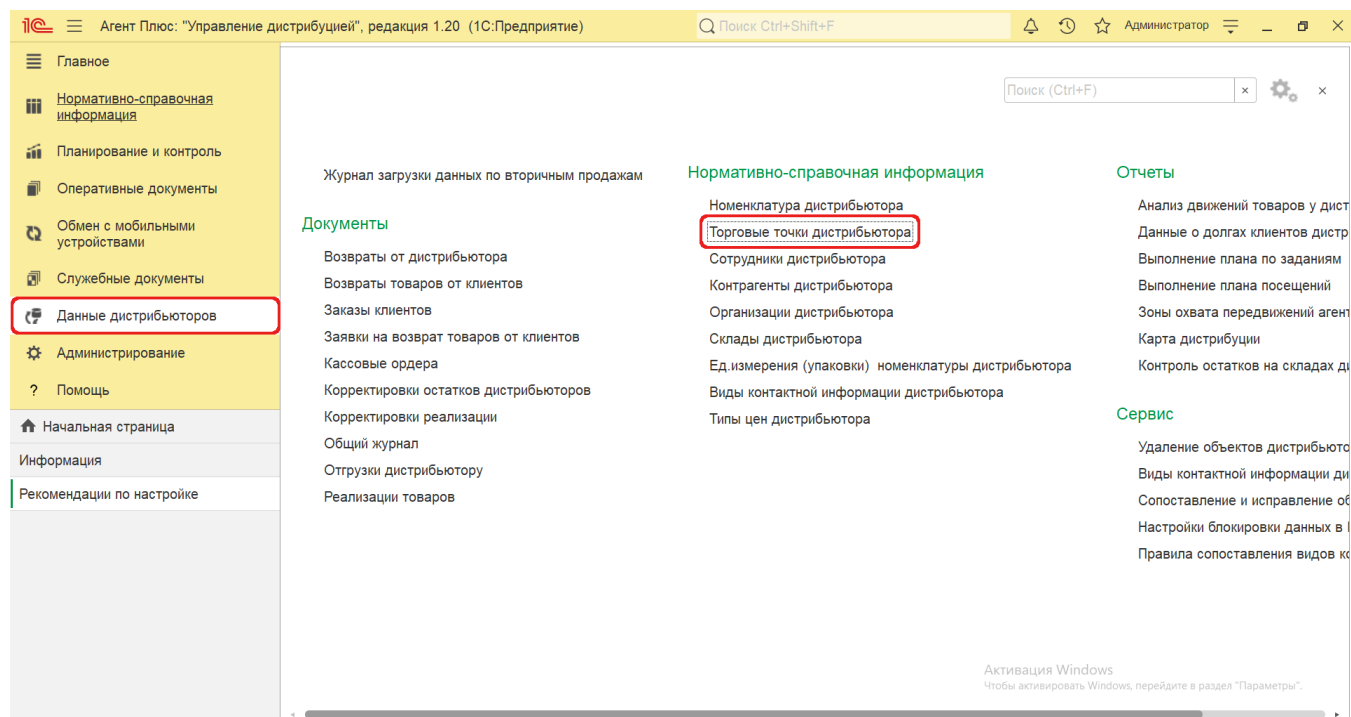
4.7.6.2. Торговые точки дистрибьютора

В статье описывается справочник «Торговые точки дистрибьютора» для хранения в конфигурации «Агент Плюс: Управление дистрибуцией» наименований торговых точек дистрибьюторов.

В конфигурацию «Агент Плюс: Управление дистрибуцией» (УД) из учетной системы дистрибьютора с помощью обработки «Загрузка данных от дистрибьюторов» загружается список торговых точек, который отображается в справочнике «Торговые точки дистрибьютора». Наименование, указанное в поле «Контрагент», загружается из исходного документа продажи как основная торговая точка, а значение в поле «Адрес доставки» – в виде подчиненной торговой точки в иерархии. Наименования точек продаж в учетной системе дистрибьюторов могут не совпадать с наименованиями в УД, поэтому требуется производить сопоставление. В справочнике «Торговые точки дистрибьютора» отображаются наименования из справочника «Торговые точки» и названия этих же точек продаж в учетной системе дистрибьюторов.

До начала работы в разделе «Данные дистрибьюторов» необходимо включить параметр «Загрузка данных от дистрибьютора» в разделе «Администрирование» «Настройка дистрибуции».

Чтобы открыть справочник «Торговые точки дистрибьютора», выберите в левой панели меню раздел «Данные дистрибьюторов» «Нормативно-справочная информация», где в списке справочников нажмите ссылку «Торговые точки дистрибьютора».



Внешний вид

В верхней части окна справочника «Торговые точки дистрибьютора» находятся **системные кнопки управления**, поля для поиска и выбора дистрибьютора. Ниже расположена информация в колонках табличной части, которая отображается в зависимости от настроек:

- На верхней панели нажмите кнопку «Еще» «Режим просмотра» и выберите нужный режим отображения информации:
 - «Иерархический список»
 - «Список»
 - «Дерево»

Агент Плюс: "Управление дистрибуцией", редакция 1.20 (1С:Предприятие) Поиск Ctrl+Shift+F

Главное

- Нормативно-справочная информация
- Планирование и контроль
- Оперативные документы
- Обмен с мобильными устройствами
- Служебные документы
- Данные дистрибьюторов
- Администрирование
- Помощь

Начальная страница

Информация

Рекомендации по настройке

Торговые точки дистрибьютора

Торговые точки дистрибьютора

Исправить загруженные документы по дистрибьютору: ООО "Дистрибьютор"

Поиск (Ctrl+F)

Дистрибьютор:

Код	Основной	Наименование
000000001		ИП Белкина О.А.
000000002		Иерархический список
000000003		Список
000000004		Дерево
000000005	✓	ООО "Солнышко"
000000006		ООО "Переделкино"
000000007	✓	ООО "Фламинго"
000000008	✓	ООО "Астраханская"
000000009	✓	ООО "Агроторг"
000000010	✓	ООО "Екатерина"
000000011	✓	ООО "Аст-Магнит"
000000012	✓	ООО "Ананас"
000000013	✓	ООО "Ника"
000000014	✓	ООО "Шанхай"
000000015	✓	ООО "Славянка"
000000016	✓	ООО "Жар-Птица"

Изменить F2

Пометить на удаление / Снять пометку Del

Обновить F5

Режим просмотра

Переместить в группу Ctrl+Shift+M

Перейти на уровень ниже Ctrl+Down

Перейти на уровень выше Ctrl+Up

Найти: Наименование - ИП Белкина О.А. Ctrl+Alt+F

Расширенный поиск Alt+F

Отменить поиск Ctrl+Q

Настроить список...

Выбрать настройки...

Сохранить настройки...

Установить стандартные настройки

Вывести список...

Исправить загруженные документы по дистрибьютору: ООО "Дистрибьютор"

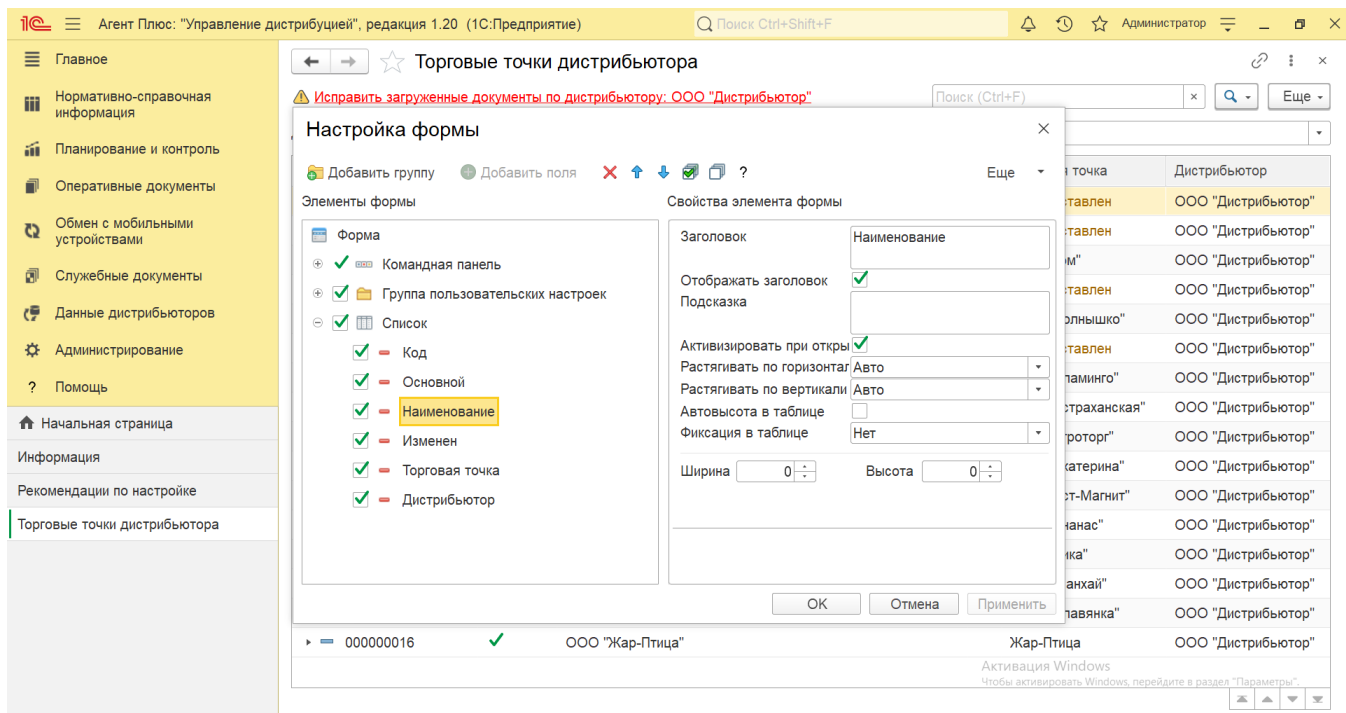
Управление поиском

Изменить форму... Активация Windows

Справка F1

- На верхней панели нажмите кнопку «Еще» «Изменить форму» и включите флажок  рядом с наименованием элемента формы, которое должно отображаться в табличной части справочника:

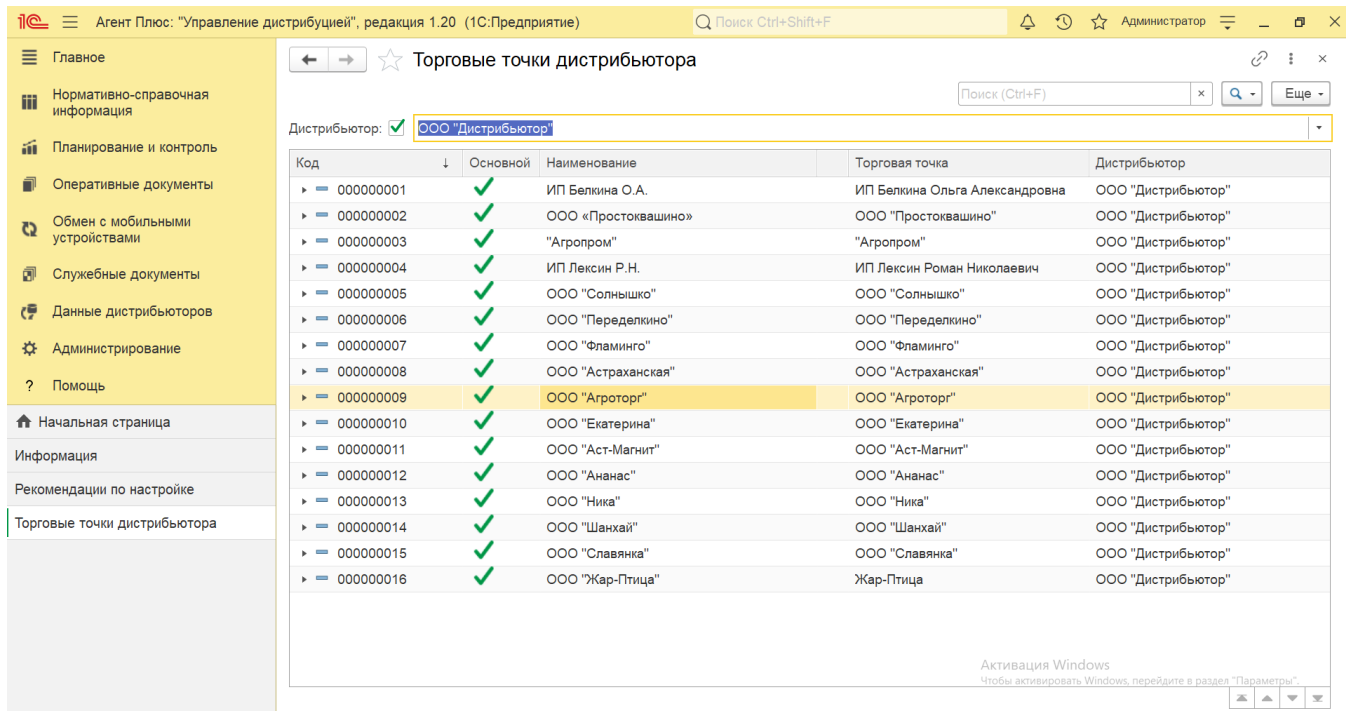
- «Код» – в поле отображается идентификатор торговой точки в УД, который присваивается автоматически при загрузке.
- «Основной» – в поле отображается статус загрузки торговой точки в приложение «Агент Плюс: Мобильная торговля», установленное на мобильных устройствах [Агентов](#). Флажок зеленого цвета означает, что точка продаж имеется в справочнике «Клиенты и маршруты» [МТ](#) и может быть выбран мобильным сотрудником при создании документов продаж. В ситуации, когда одной торговой точке в базе [Поставщика](#) (производителя) соответствует несколько наименований точек продаж из базы [Дистрибьютора](#), для агента, работающего с дистрибьютором, будет выгружаться [План продаж](#) на торговые точки, которые имеют статус «Основной».
- «Наименование» – в поле отображается название торговой точки, которое используется в учетной системе [Дистрибьютора](#).
- «Изменен» – в поле отображается оповещение об изменении сведений о торговой точке при [сопоставлении](#) в виде желтого треугольника «».
- «Торговая точка» – в поле отображается название торговой точки из справочника «Торговые точки» в УД.
- «Дистрибьютор» – в поле отображается название, которое присвоено дистрибьютору в УД в справочнике «Подразделения и дистрибьюторы».




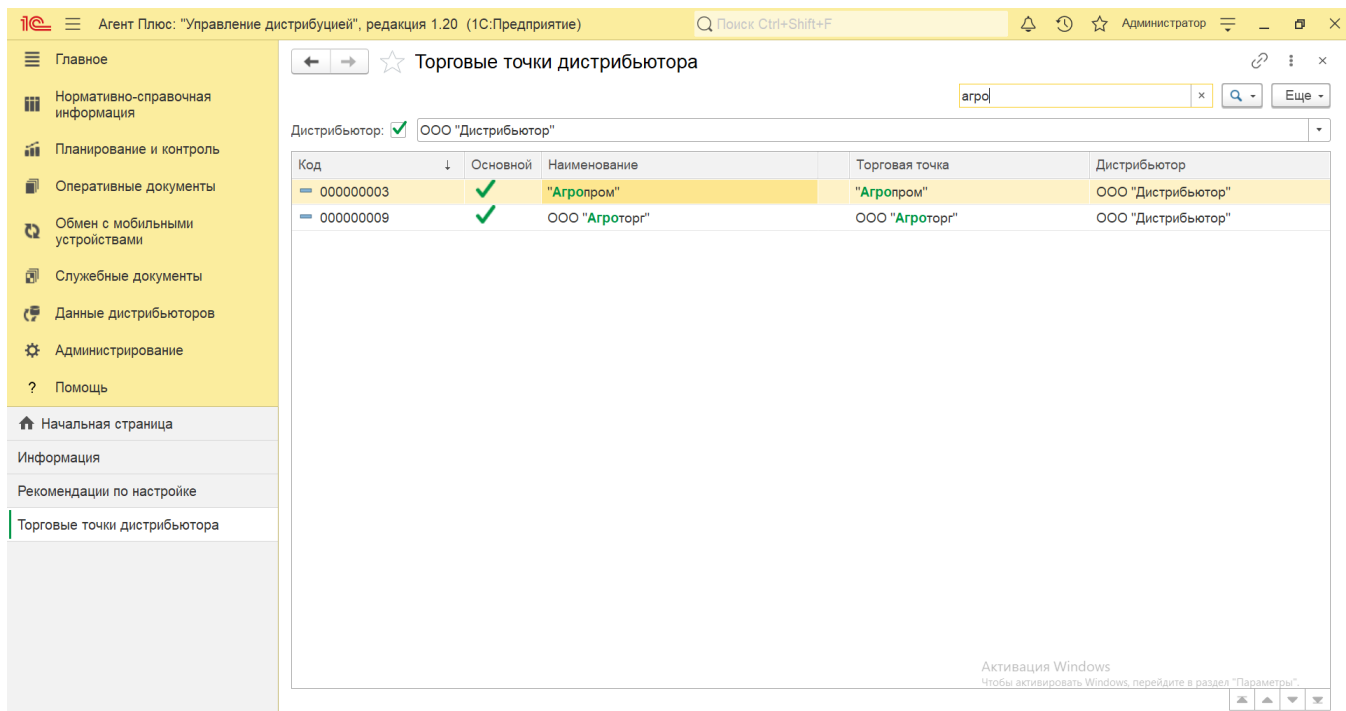
Просмотр сведений и актуализация данных

В справочнике «Торговые точки дистрибьютора» доступно:

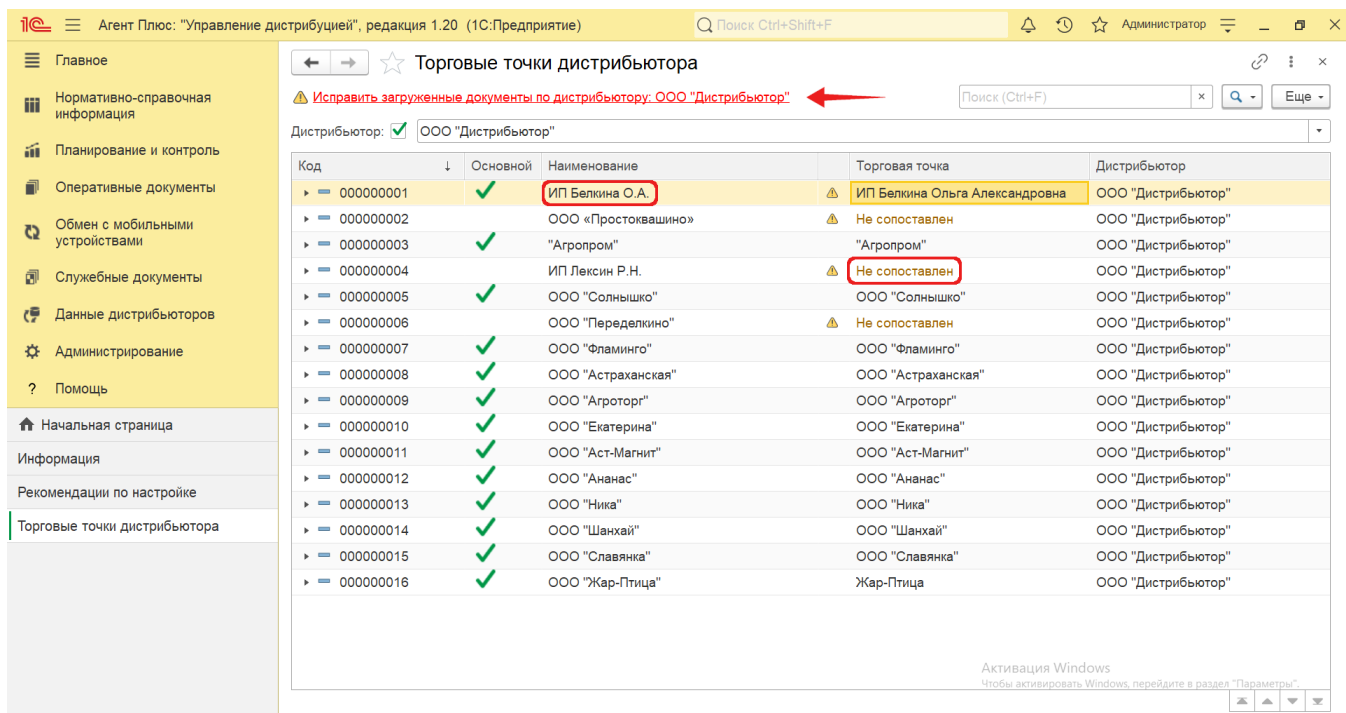
- Выбрать (отфильтровать) для просмотра торговые точки нужного **Дистрибьютора**. Для этого в поле «**Дистрибьютор**» нажмем кнопку выбора. Откроется справочник «**Подразделения и дистрибьюторы**», где в списке требуется указать нужное наименование и нажать кнопку «**Выбрать**».



- Ранжировать информацию, кликнув мышью по заголовку в нужной колонке, к примеру, сортировать по наименованию.
- Выбрать (отфильтровать) для просмотра нужные сведения о номенклатуре с помощью кнопки  в виде значка лупы, набрав ключевое слово в поисковой строке на верхней панели.



- Проверить изменения и внести исправления, которые влияют на формирование отчетов по продажам дистрибьюторов:
 - в случае если при сопоставлении сведения о торговой точке были изменены, то в верхней части окна отображается оповещение красным шрифтом «**⚠ Исправить загруженные документы по дистрибьютору: ...**». Нажав строку оповещения, можно открыть выбранную позицию в обработке «Сопоставление и исправление объектов»;
 - в случае если при сопоставлении сведения о торговой точке были изменены, то рядом с наименованием отображается оповещение в виде желтого треугольника «⚠». Кликнув мышью два раза в строке с обозначенным наименованием, можно открыть выбранную точку продаж в обработке «Сопоставление и исправление объектов»;
 - если наименование точки продаж из учетной системы Дистрибьютора не идентифицировано, то в колонке «Торговые точки» отображается не название из справочника «Торговые точки» в УД, а оповещение – «**Не сопоставлен**». Кликнув мышью два раза в строке с обозначенным названием, можно открыть выбранную точку продаж в обработке «Сопоставление и исправление объектов» и указать нужное наименование вручную.

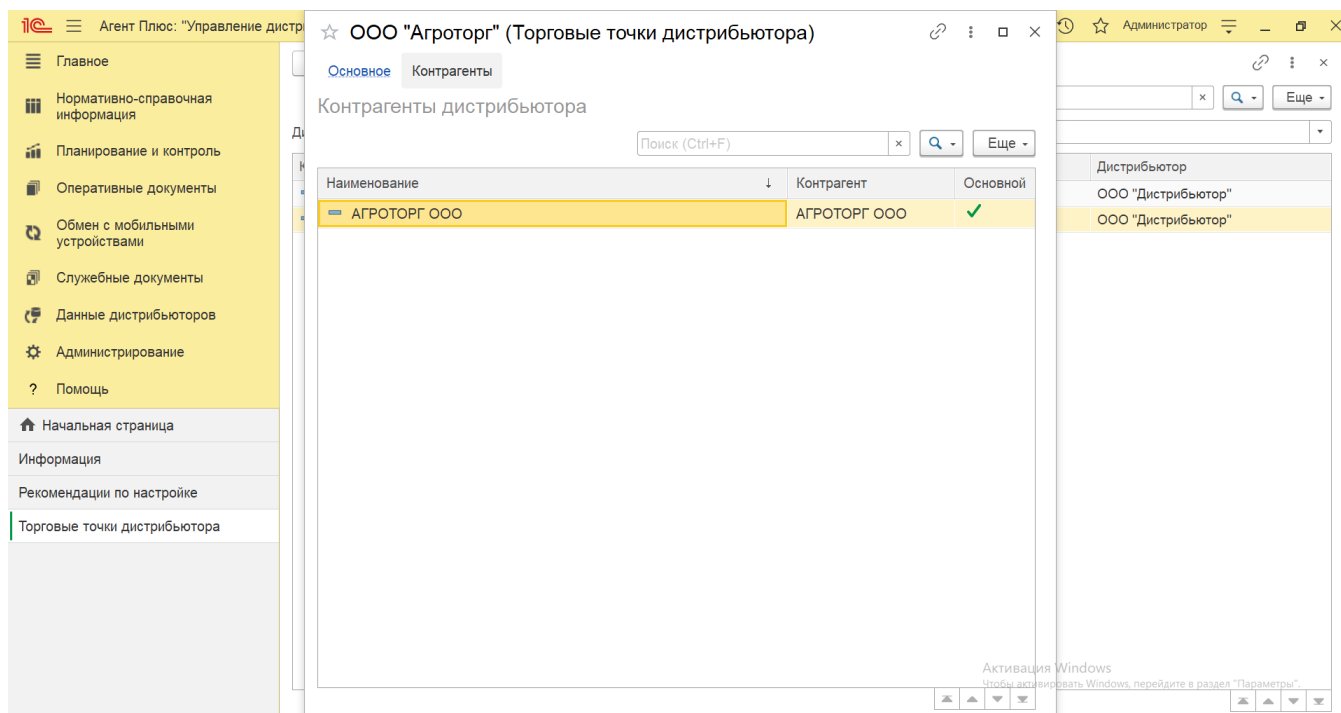


- **«Код»** – идентификатор в справочнике [«Торговые точки»](#) в УД.
- **«Основной»** – статус использования торговой точки в приложении [«Агент Плюс: Мобильная торговля»](#) для создания документов продаж.
- **«Наименование»** – название торговой точки, которое используется в учетной системе [Дистрибьютора](#).
- **«Торговая точка»** – название торговой точки, указанное в справочнике [«Торговые точки»](#) в УД.
- **«Контрагент дистрибьютора»** – значение, указанное в справочнике [«Контрагенты дистрибьютора»](#) в УД.
- **«Идентификатор»** – уникальный идентификатор (GUID) торговой точки в файле выгрузки от [Дистрибьютора](#).
- **«Дистрибьютор»** – название, которое присвоено дистрибьютору в УД в справочнике [«Подразделения и дистрибьюторы»](#).
- **«Агент дистрибьютора»** – значение, указанное в справочнике [«Сотрудники дистрибьютора»](#) в УД.
- **«Основная организация»** – значение из справочника [«Организации»](#), которое по умолчанию указывается в поле «Организация» создаваемых документов для печати.
- **«Широта, Долгота»** – значения, указанные в поле «Координаты» в справочнике [«Торговые точки»](#) в УД.

В четырех колонках табличной части отображаются адресные данные загруженной торговой точки, которые необходимы для формирования отчетов в УД с отображением координат, созданных документов продаж и перемещений мобильных сотрудников:

- **«N»** – порядковый номер строки, где можно ранжировать адреса, перемещая их выше или ниже по порядку с помощью кнопок в виде стрелок на рабочей панели.
- **«Вид контактной информации»** – значение из справочника **«Виды контактной информации дистрибьютора»**, которое формируется при загрузке данных.
- **«Тип»** – значение определяется при загрузке данных как адрес по умолчанию.
- **«Представление»** – значение, присвоенное в поле **«Адрес торговой точки»** в справочнике **«Торговые точки»** в УД.

В верхней части окна содержится ссылка для перехода в регистр **«Контрагенты»**. Сведения, зарегистрированные в справочнике **«Контрагенты дистрибьютора»** УД, отображаются в табличной части в виде отчета, где перечислены какие контрагенты связаны с выбранной торговой точкой и используются в базе дистрибьютора.



Для актуализации данных в «Агент Плюс: Управление дистрибуцией» по торговым точкам дистрибьюторов должны быть произведены настройки в разделе «Администрирование» [«Настройка дистрибуции»](#) и настроен обмен данными:

- для отдельной конфигурации (без других учетных систем 1С) с помощью обработки [«Загрузка данных от дистрибьюторов»](#) в разделе [«Обмен с мобильными устройствами»](#);
- для консолидации данных при использовании сервиса «Т-Обмен» произведена активация канала «Т-Обмен» в «Личном кабинете», настроена синхронизация данных по Т-Обмену и автосопоставление справочников.

Связанные страницы

[Настройка дистрибуции](#)

[Сопоставление и исправление объектов](#)