

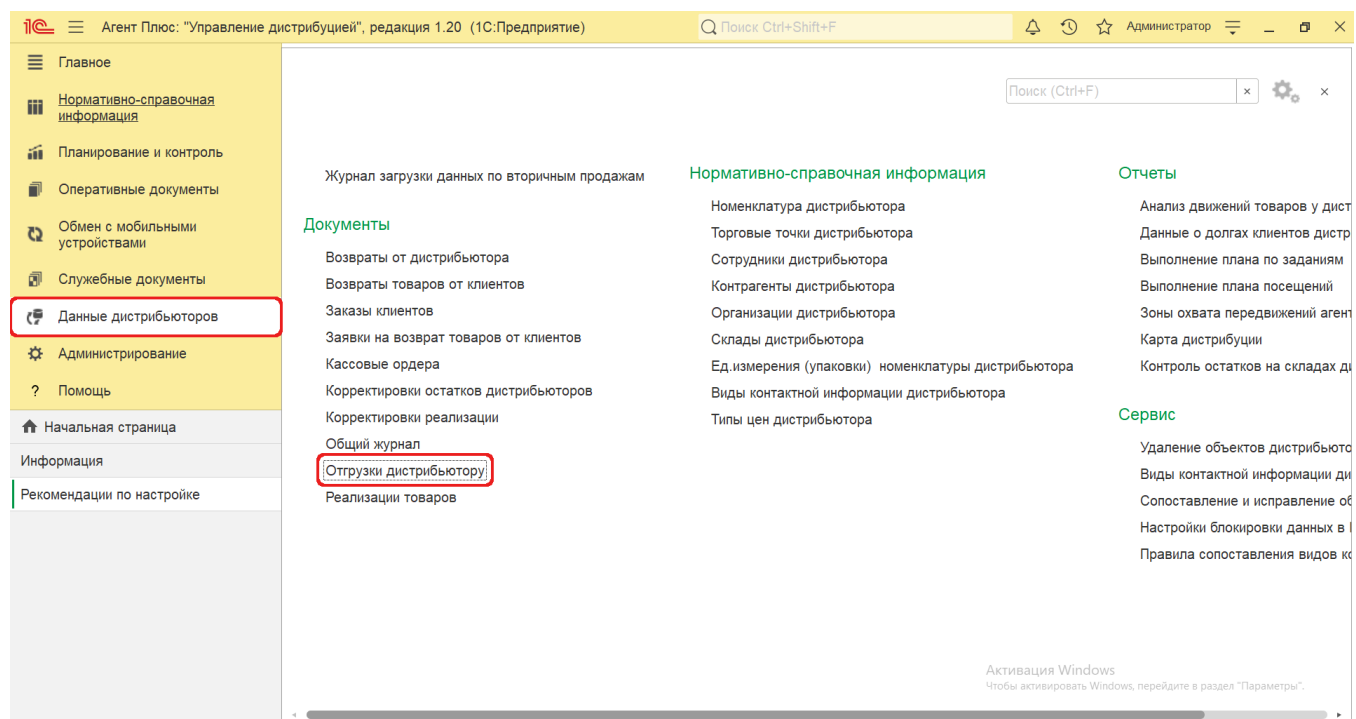
4.7.5. Отгрузки дистрибьютору

В статье описывается документ «Отгрузка дистрибьютору» для оформления оптовых отгрузок товаров дистрибьюторам в конфигурации «Агент Плюс: Управление дистрибуцией».

В конфигурации **«Агент Плюс: Управление дистрибуцией»** можно отслеживать и корректировать логистический процесс оптовых поставок товаров на склады или в торговые точки, размещенные на территории **Дистрибьюторов**. При необходимости можно вести учет, к примеру, товаров в пути дистрибьюторам в отдельном документе **«Отгрузка дистрибьютору»**, и затем производить сверку с данными в основной учетной системе.

При использовании сервиса **«Т-Обмен»** актуальные данные по количеству отгруженных товаров поступают из основной учетной системы в мобильное приложение **«Агент Плюс: Мобильная торговля»**, и документ **«Отгрузка дистрибьютору»** не используется.

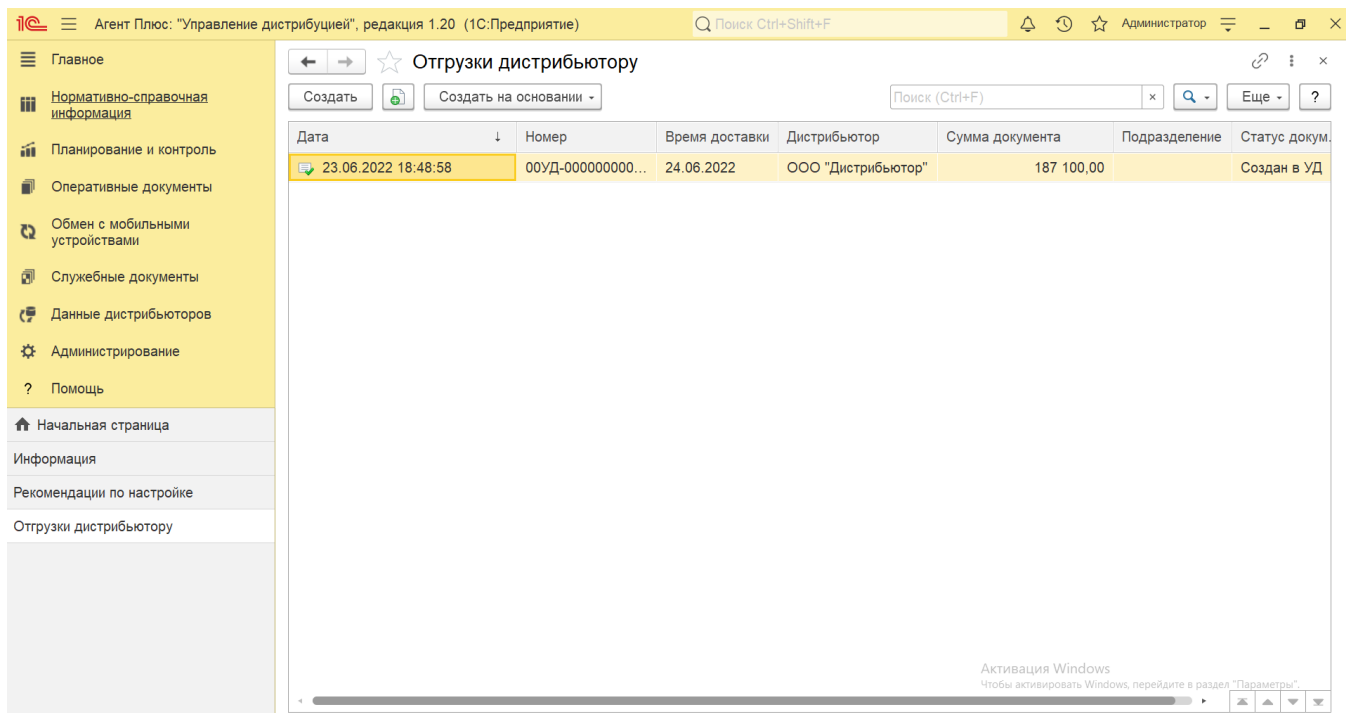
Чтобы открыть документ **«Отгрузка дистрибьютору»**, нажмите в разделе **«Данные дистрибьюторов»** ссылку **«Отгрузки дистрибьютору»**. Откроется журнал, где отображаются все документы, которые были оформлены в конфигурации **«Агент Плюс: Управление дистрибуцией» (УД)**.



Внешний вид журнала

В верхней части окна журнала **«Отгрузки дистрибьютору»** находятся **системные кнопки управления**, ниже отображается информация в колонках табличной части:


- **«Дата»**
- **«Номер»**
- **«Время доставки»**
- **«Дистрибьютор»**
- **«Сумма документа»**
- **«Подразделение»**
- **«Статус документа»**



Создание и редактирование

Чтобы открыть документ **«Отгрузка дистрибьютору»** для редактирования, дважды кликните мышью нужное наименование в выбранной строке журнала **«Отгрузки дистрибьютору»**.


Чтобы создать новый документ **«Отгрузка дистрибьютору»**, нажмите на верхней панели журнала кнопку **«Создать»**. Откроется окно **«Отгрузка дистрибьютору (создание)»**.

✓ Новый документ **«Отгрузка дистрибьютору»** можно создать, скопировав ранее созданный в УД. Для этого выберите в строке журнала **«Отгрузки дистрибьютору»** нужный документ и нажмите кнопку  **«Создать копированием текущего»**. Все реквизиты из выбранного документа будут скопированы в новый.

После заполнения всех параметров и сохранения новый документ **«Отгрузка дистрибьютору»** сразу отображается в журнале **«Отгрузки дистрибьютору»**.

Просмотр сведений и актуализация данных

В журнале **«Отгрузки дистрибьютору»** доступно:

- ранжировать информацию, кликнув мышью на заголовке в нужной колонке;
- выбрать (отфильтровать) для просмотра документы **«Отгрузка дистрибьютору»** с помощью кнопки  в виде значка лупы, набрав ключевое слово в поисковой строке на верхней панели.
- выбрать нужный документ **«Отгрузка дистрибьютору»** в списке и на его основании создать документ **«Возврат от дистрибьютора»**. Для этого нажмите на верхней панели журнала кнопку **«Создать на основании»**, откроется форма **«Возврат от дистрибьютора (создание)»**, в который будут скопированы все реквизиты из выбранного документа.

Агент Плюс: "Управление дистрибуцией", редакция 1.20 (1С:Предприятие) Поиск Ctrl+Shift+F

Главное

- Нормативно-справочная информация
- Планирование и контроль
- Оперативные документы
- Обмен с мобильными устройствами
- Служебные документы
- Данные дистрибьюторов
- Администрирование
- Помощь

Начальная страница

Информация

Рекомендации по настройке

Отгрузки дистрибьютору

Отгрузки дистрибьютору

Создать Создать на основании дистрибьютор

Дата Возврат от дистрибьютора доставки Дистрибьютор Сумма документа Подразделение Статус докум.

23.06.2022 18:48:58	00УД-000000000...	24.06.2022	ООО "Дистрибьют...	187 100,00		Создан в УД
---------------------	-------------------	------------	--------------------	------------	--	-------------

Активация Windows
Чтобы активировать Windows, перейдите в раздел "Параметры".

В верхней части документа «Отгрузка дистрибьютору» содержатся ссылки для перехода в другие справочники:

- **«О документе»** – для просмотра геолокационных сведений о загруженном из мобильного устройства документе, созданном в приложении **«Агент Плюс: Мобильная торговля»** (данные функции не входят в стандартную конфигурацию УД и могут быть доработаны по требованию).
- **«Присоединенные файлы»** – для просмотра и печати закрепленных за данным документом файлов и изображений.
- **«Связанные документы»** – для просмотра связанных с данным документом других документов в иерархическом порядке, где содержатся сведения о наименовании, дате и времени их создания или изменения. Для быстрого перехода к документу нажмите нужное наименование, кликнув мышью два раза, и он откроется для просмотра или редактирования.
- **«Движения документа»** – для просмотра регистров, связанных с отгрузкой товаров данному дистрибьютору.

Агент Плюс: "Управление дистрибуцией", редакция 1.20 (1С:Предприятие) Поиск Ctrl+Shift+F

Главное

- Нормативно-справочная информация
- Планирование и контроль
- Оперативные документы
- Обмен с мобильными устройствами
- Служебные документы
- Данные дистрибьюторов
- Администрирование
- Помощь

Начальная страница

Информация

Рекомендации по настройке

Отгрузки дистрибьютору

Отгрузка дистрибьютору 00УД-000000000001 от 23.06.2022 18:48:58

Основное **О документе** Присоединенные файлы Связанные документы Движения документа

Провести и закрыть Записать Провести Создать на основании

Номер: 00УД-000000000001 от: 23.06.2022 18:48:58

Срок оплаты: 23.06.2022 Время доставки: 24.06.2022

Подразделение: Дистрибьютор: ООО "Дистрибьютор"

Склад: Менеджер: Меркулова Анастасия

Товары Дополнительно

Добавить

N	Артикул	Номенклатура	Характеристика	Количество упаковок	Упаковка, Ед. изм.	Цена
1	M0001	Баранина голяшка	не используется	50,000	кг	574,00
2	M0002	Баранина корейка без...	не используется	50,000	кг	1 373,00
3	M0006	Говядина верхняя час...	не используется	50,000	кг	569,00
4	M0014	Свинина Окорок	не используется	50,000	кг	328,00
5	PT0014	Утка весовая	не используется	100,000	кг	224,00
6	M0008	Говядина Грудинка блк	не используется	50,000	кг	450,00

Всего без НДС: 187 100,00 Сумма НДС (итог): Сумма скидки руч. (итог):

Активация Windows
Чтобы активировать Windows, перейдите в раздел "Параметры".

Подробное описание полей в документе «Отгрузка дистрибьютору» находится в статье «Отгрузка дистрибьютору (создание)».

Связанные страницы

[Настройка дистрибуции](#)

[Разграничение прав доступа в «Агент Плюс: Управление дистрибуцией»](#)

[Вторичные продажи](#)

[Загрузка данных от дистрибьюторов](#)

[Возвраты от дистрибьютора](#)