

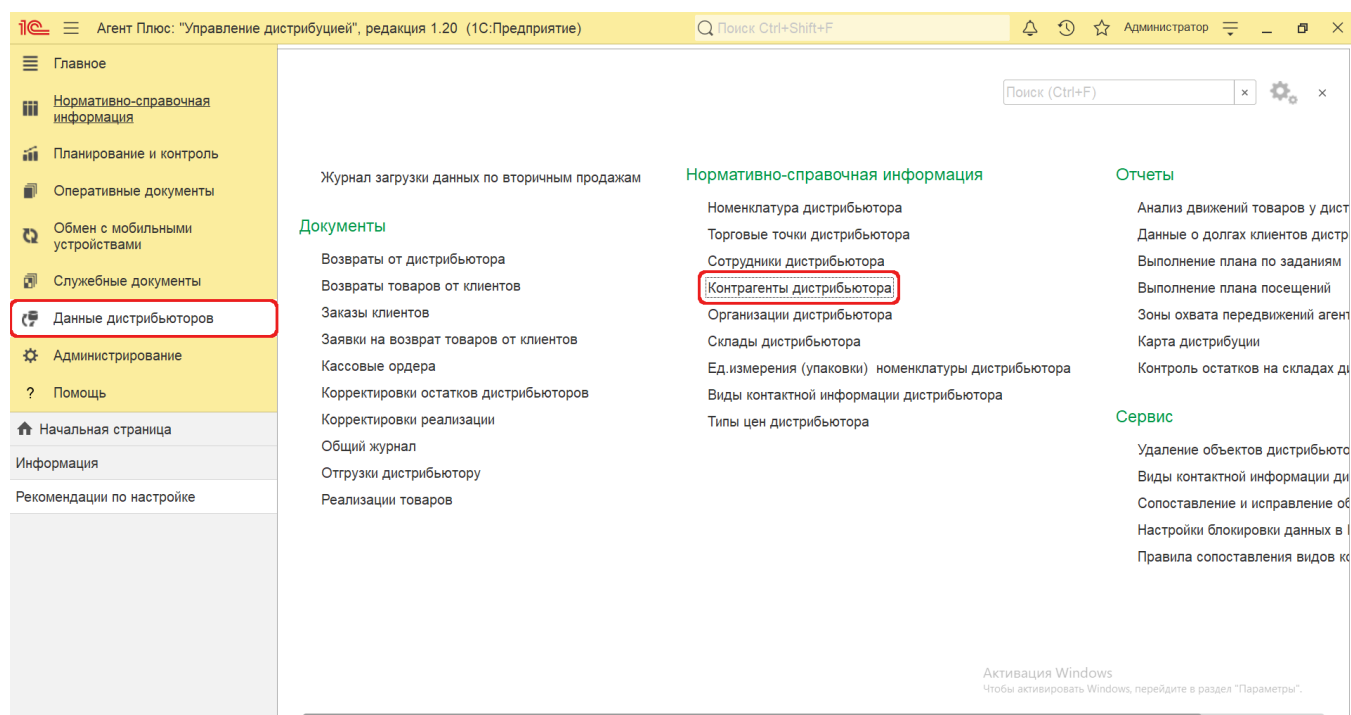
## 4.7.6.4. Контрагенты дистрибьютора

**И** В статье описывается справочник «Контрагенты дистрибьютора» для хранения в конфигурации «Агент Плюс: Управление дистрибуцией» наименований контрагентов дистрибьюторов.

В конфигурацию «Агент Плюс: Управление дистрибуцией» (УД) из учетной системы дистрибьютора с помощью обработки «Загрузка данных от дистрибьюторов» загружается список контрагентов, который отображается в справочнике «Контрагенты дистрибьютора». Наименования контрагентов в учетной системе дистрибьюторов могут не совпадать с наименованиями в УД, поэтому требуется производить сопоставление вручную либо настроить автосопоставление справочников. В справочнике «Контрагенты дистрибьютора» отображаются наименования из справочника «Контрагенты» и названия этих же контрагентов в учетной системе дистрибьюторов.

**✓** До начала работы в разделе «Данные дистрибьюторов» необходимо включить параметр «Загрузка данных от дистрибьютора» в разделе «Администрирование» «Настройка дистрибуции».

Чтобы открыть справочник «Контрагенты дистрибьютора», выберите в левой панели меню раздел «Данные дистрибьюторов» «Нормативно-справочная информация», где в списке справочников нажмите ссылку «Контрагенты дистрибьютора».



### Внешний вид

В верхней части окна справочника «Контрагенты дистрибьютора» находятся **системные кнопки управления**, поля для поиска и выбора дистрибьютора. Ниже расположена информация в колонках табличной части, которая отображается в зависимости от настроек:

- На верхней панели нажмите кнопку «Еще» «Режим просмотра» и выберите нужный режим отображения информации:
  - «Иерархический список»
  - «Список»
  - «Дерево»

Агент Плюс: "Управление дистрибуцией", редакция 1.20 (1С:Предприятие) Поиск Ctrl+Shift+F

Главное

- Нормативно-справочная информация
- Планирование и контроль
- Оперативные документы
- Обмен с мобильными устройствами
- Служебные документы
- Данные дистрибьюторов
- Администрирование
- Помощь

Начальная страница

Информация

Рекомендации по настройке

Контрагенты дистрибьютора

Контрагенты дистрибьютора

Дистрибьютор: ☒ ООО "Дистрибьютор"

Код	Основной	Наименование
= 00000000001	✓	"Агропром"
= 00000000005	✓	АГРОТОРГ ОС
= 00000000006	✓	Ананас
= 00000000007	✓	Аст-Магнит
= 00000000008	✓	АСТРАХАНСКАЯ ООО
= 00000000002	✓	ГЛОБАЛ ФУДС ООО
= 00000000009	✓	Екатерина
= 00000000014	✓	Жар-Птица
= 00000000010	✓	Ника
= 00000000003	✓	Поставщик
= 00000000011	✓	Славянка
= 00000000004	✓	Солнышко
= 00000000012	✓	ФЛАМИНГО ООО
= 00000000013	✓	Шанхай

Иерархический список

Список

Дерево

Поиск (Ctrl+F)

Изменить F2

Пометить на удаление / Снять пометку Del

Обновить F5

Режим просмотра

Переместить в группу Ctrl+Shift+M

Перейти на уровень ниже Ctrl+Down

Перейти на уровень выше Ctrl+Up

Найти: Наименование - "Агропром" Ctrl+Alt+F

Расширенный поиск Alt+F

Отменить поиск Ctrl+Q

Настроить список...

Выбрать настройки...

Сохранить настройки...

Установить стандартные настройки

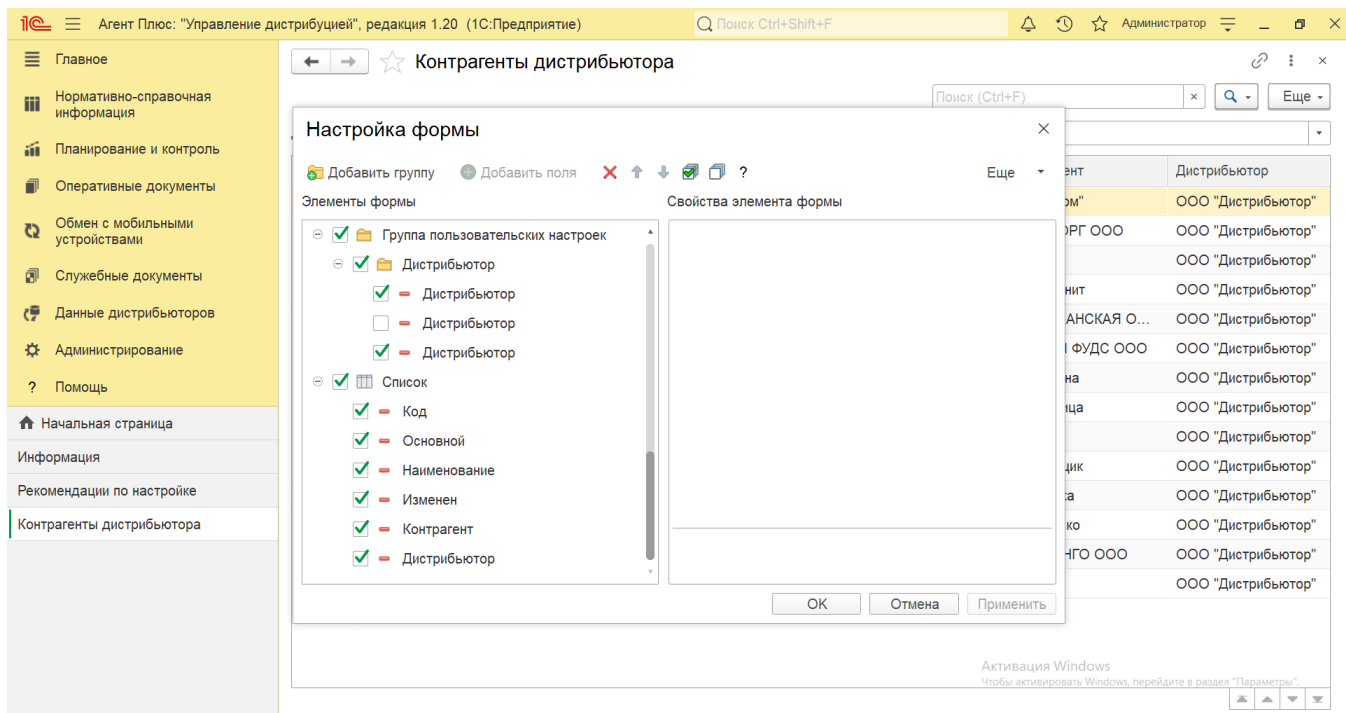
Вывести список...

Управление поиском

Изменить форму...

Справка F1

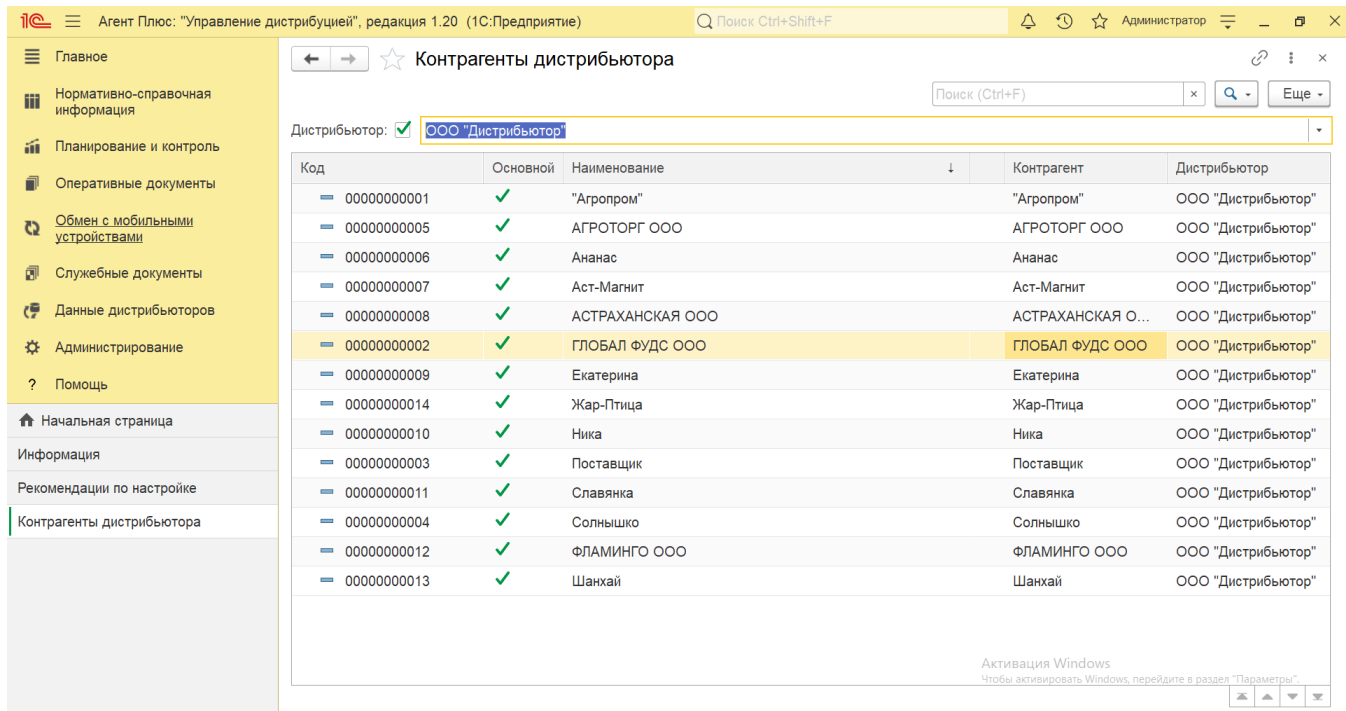
- На верхней панели нажмите кнопку **«Еще» «Изменить форму»** и включите флажок  рядом с наименованием элемента формы, которое должно отображаться в табличной части справочника:
  - «Код»** – в поле отображается идентификатор контрагента в УД, который присваивается автоматически при загрузке.
  - «Основной»** – в поле отображается статус загрузки контрагента в приложение **«Агент Плюс: Мобильная торговля»**, установленное на мобильных устройствах **Агентов**. Флажок зеленого цвета означает, что контрагент имеется в справочнике «Контрагенты» **МТ** и может быть выбран мобильным сотрудником при создании документов продаж.
  - «Наименование»** – в поле отображается название контрагента, которое используется в учетной системе **Дистрибьютора**.
  - «Изменен»** – в поле отображается оповещение об изменении сведений о контрагенте при **сопоставлении** в виде желтого треугольника **«⚠»**.
  - «Контрагент»** – в поле отображается название контрагента из справочника **«Контрагенты»** в УД.
  - «Дистрибьютор»** – в поле отображается название, которое присвоено дистрибьютору в УД в справочнике **«Подразделения и дистрибьюторы»**.




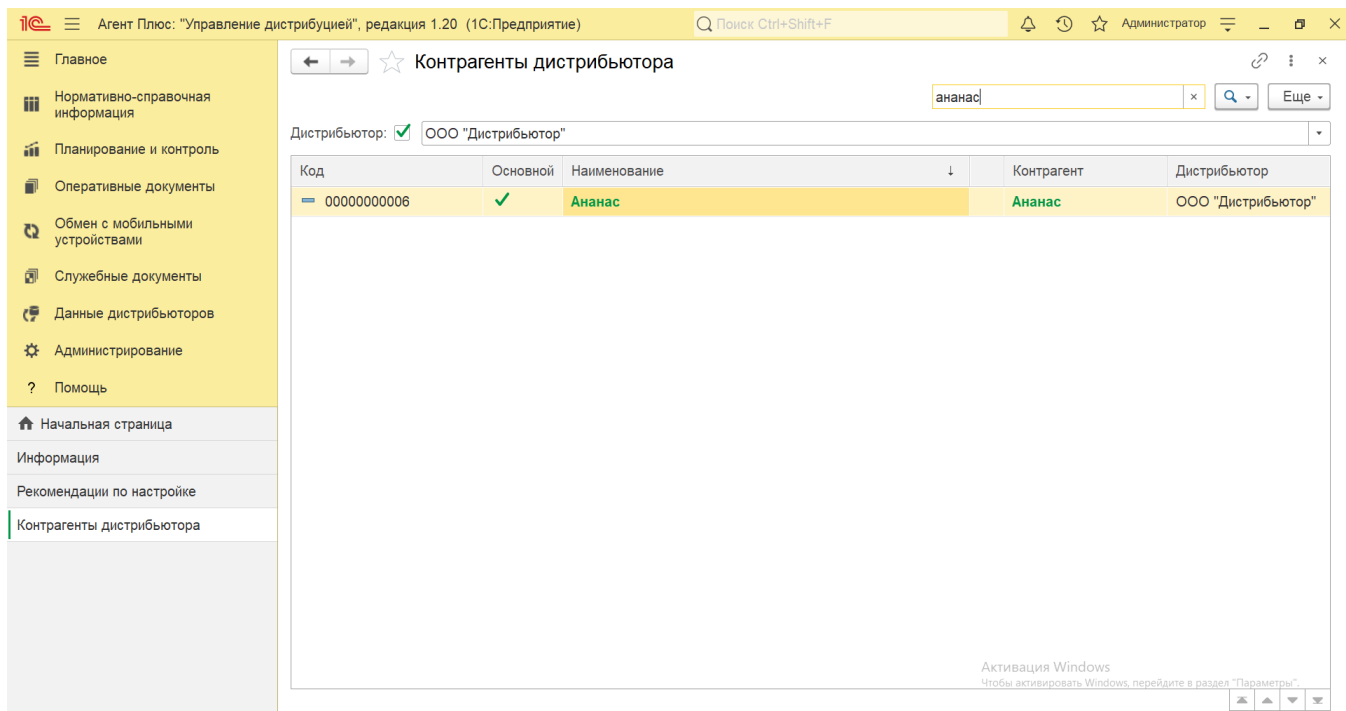
## Просмотр сведений и актуализация данных

В справочнике «**Контрагенты дистрибьютора**» доступно:

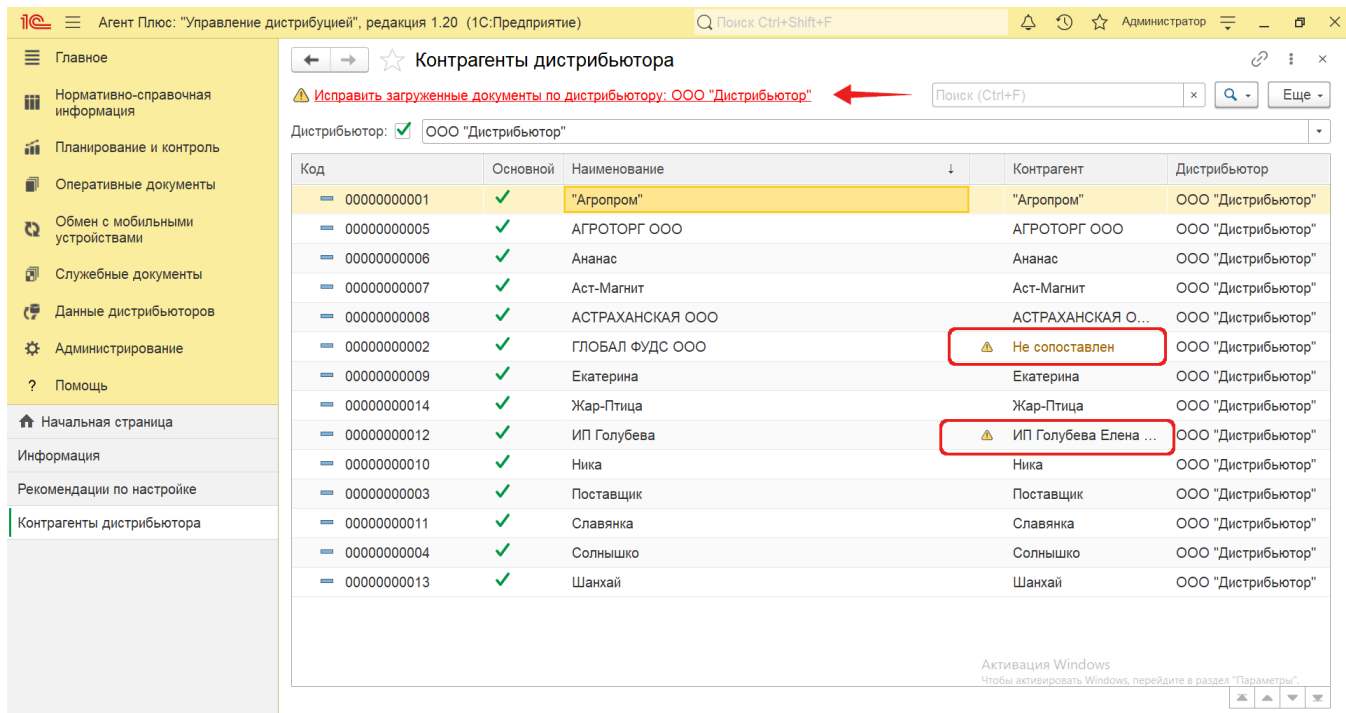
- Выбрать (отфильтровать) для просмотра контрагентов нужного **Дистрибьютора**. Для этого в поле «**Дистрибьютор**» нажать кнопку выбора. Откроется справочник «**Подразделения и дистрибьюторы**», где в списке требуется указать нужное наименование и нажать кнопку «**Выбрать**»;



- Ранжировать информацию, кликнув мышью по заголовку в нужной колонке, к примеру, сортировать по наименованию;
- Выбрать (отфильтровать) для просмотра нужные сведения о контрагенте дистрибьютора с помощью кнопки  в виде значка лупы, набрав ключевое слово в поисковой строке на верхней панели;



- Проверить изменения и внести исправления, которые влияют на формирование отчетов по продажам дистрибьюторов:
  - в случае если при сопоставлении сведения о контрагенте были изменены, то в верхней части окна отображается оповещение красным шрифтом «**⚠ Исправить загруженные документы по дистрибьютору: ...**». Нажав строку оповещения, можно открыть выбранную позицию в обработке «Сопоставление и исправление объектов»;
  - в случае если при сопоставлении сведения о контрагенте были изменены, то рядом с наименованием отображается оповещение в виде желтого треугольника «**⚠**». Кликнув мышью два раза в строке с обозначенным наименованием, можно открыть выбранного контрагента в обработке «Сопоставление и исправление объектов»;
  - если наименование контрагента из учетной системы **Дистрибьютора** не идентифицировано, то в колонке «Контрагенты» отображается не название из справочника «Контрагенты» в УД, а оповещение – «**Не сопоставлен**». Кликнув мышью два раза в строке с обозначенным названием, можно открыть выбранного контрагента в обработке «Сопоставление и исправление объектов» и указать нужное наименование вручную.



Кликнув мышью два раза в строке с нужным наименованием, можно открыть карточку контрагента дистрибьютора. Откроется окно, где отображаются сведения о контрагенте:

- **«Код»** – идентификатор в справочнике **«Контрагенты»** в УД.
- **«Основной»** – статус использования контрагента в приложении **«Агент Плюс: Мобильная торговля»** для создания документов продаж.
- **«Наименование»** – название контрагента, которое используется в учетной системе **Дистрибьютора**.
- **«Полное наименование»** – полное наименование контрагента в базе дистрибьютора.
- **«Контрагент»** – значение, указанное в справочнике **«Контрагенты»** в УД.
- **«Идентификатор»** – уникальный идентификатор (GUID) контрагента в файле выгрузки данных от **Дистрибьютора**.
- **«Дистрибьютор»** – название, которое присвоено дистрибьютору в УД в справочнике **«Подразделения и дистрибьюторы»**.
- **«ИНН»** – идентификационный номер налогоплательщика контрагента.
- **«КПП»** – дополнительный код основания постановки юридических лиц на учет в налоговых органах.
- **«Юридическое / физическое лицо»** – правоустанавливающий статус контрагента в РФ.

Агент Плюс: "Управление дистрибуцией", редакция 1.20 (1С:Предприятие) Поиск Ctrl+Shift+F

Главное

Нормативно-справочная информация

Планирование и контроль

Оперативные документы

Обмен с мобильными устройствами

Служебные документы

Данные дистрибьюторов

Администрирование

Помощь

Начальная страница

Информация

Рекомендации по настройке

Контрагенты дистрибьютора

Заказы клиентов

Контрагенты дистрибьютора

Исправить загруженные документы по дистрибьютору: ООО "Дистрибьютор"

Поиск (Ctrl+F)

Еще -

★ Ананас (Контрагенты дистрибьютора)

Основное Торговые точки

Записать и закрыть Записать Еще -

Код: 0000000006

Основной: ☒ ?

Наименование: Ананас

Полное наименование:

Контрагент: Ананас

Идентификатор: C6E0017C-F06C-11EC-93EA-BC5FF4BE39AE

Дистрибьютор: ООО "Дистрибьютор"

ИНН: 3017046577

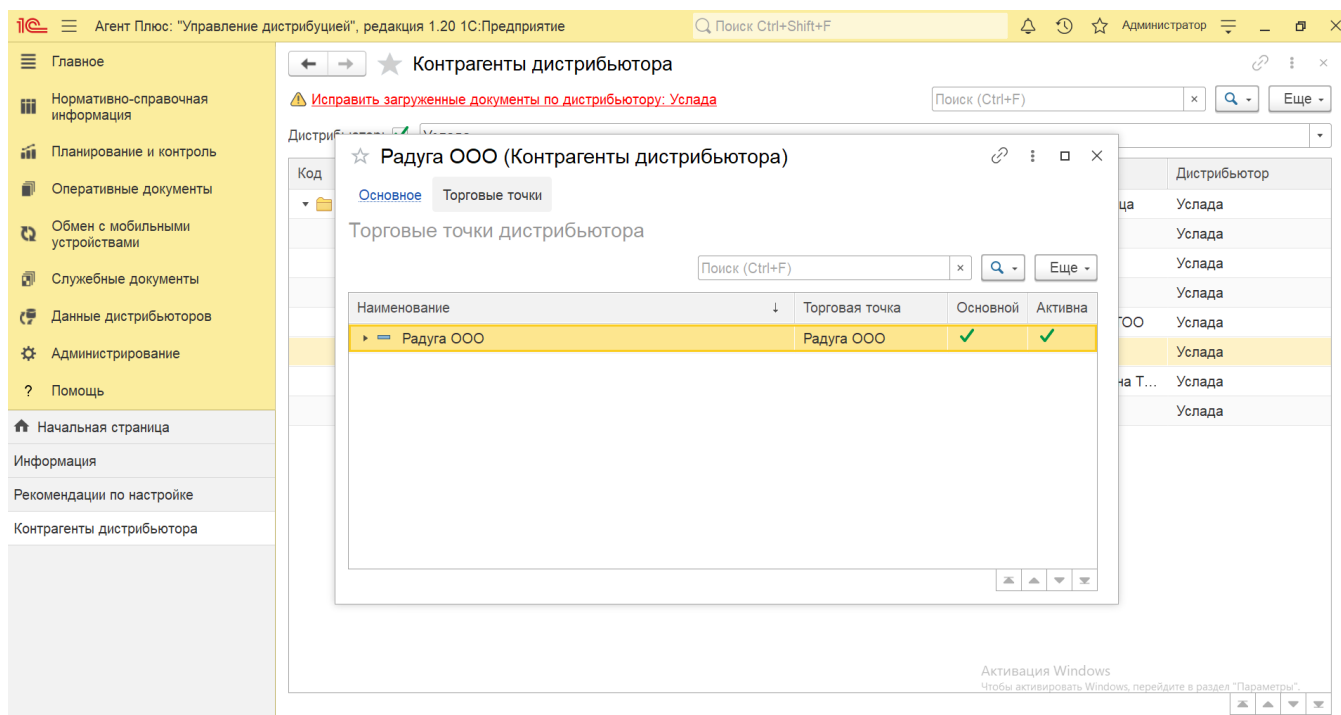
КПП: 302501001

Юридическое / физическое лицо: Юридическое лицо

Контрагент	Дистрибьютор
Агропром	ООО "Дистрибьютор"
ГРОТОРГ ООО	ООО "Дистрибьютор"
Ананас	ООО "Дистрибьютор"
ст-Магнит	ООО "Дистрибьютор"
СТРАХАНСКАЯ О...	ООО "Дистрибьютор"
е сопоставлен	ООО "Дистрибьютор"
катерина	ООО "Дистрибьютор"
Кар-Птица	ООО "Дистрибьютор"
П Голубева Елена ...	ООО "Дистрибьютор"
ика	ООО "Дистрибьютор"
оставщик	ООО "Дистрибьютор"
лавянка	ООО "Дистрибьютор"
олнышко	ООО "Дистрибьютор"
ланхай	ООО "Дистрибьютор"

Активация Windows  
Чтобы активировать Windows, перейдите в раздел "Параметры".

В верхней части окна содержится ссылка для перехода в регистр **«Торговые точки»**. Сведения о точках продаж, зарегистрированных в УД, отображаются в табличной части в виде отчета о том, какие торговые точки закреплены в базе дистрибьютора за данным контрагентом.



Для актуализации данных в «Агент Плюс: Управление дистрибуцией» по контрагентам дистрибьюторов должны быть произведены настройки в разделе «Администрирование» [«Настройка дистрибуции»](#) и настроен обмен данными:

- для [отдельной конфигурации](#) (без других учетных систем 1С) с помощью обработки [«Загрузка данных от дистрибьюторов»](#) в разделе «Обмен с мобильными устройствами»;
- для [консолидации данных](#) при использовании сервиса «Т-Обмен» произведена [активация канала «Т-Обмен»](#) в «Личном кабинете», настроена [синхронизация данных по Т-Обмену](#) и [автосопоставление справочников](#).

## Связанные страницы

[Сопоставление и исправление объектов](#)