

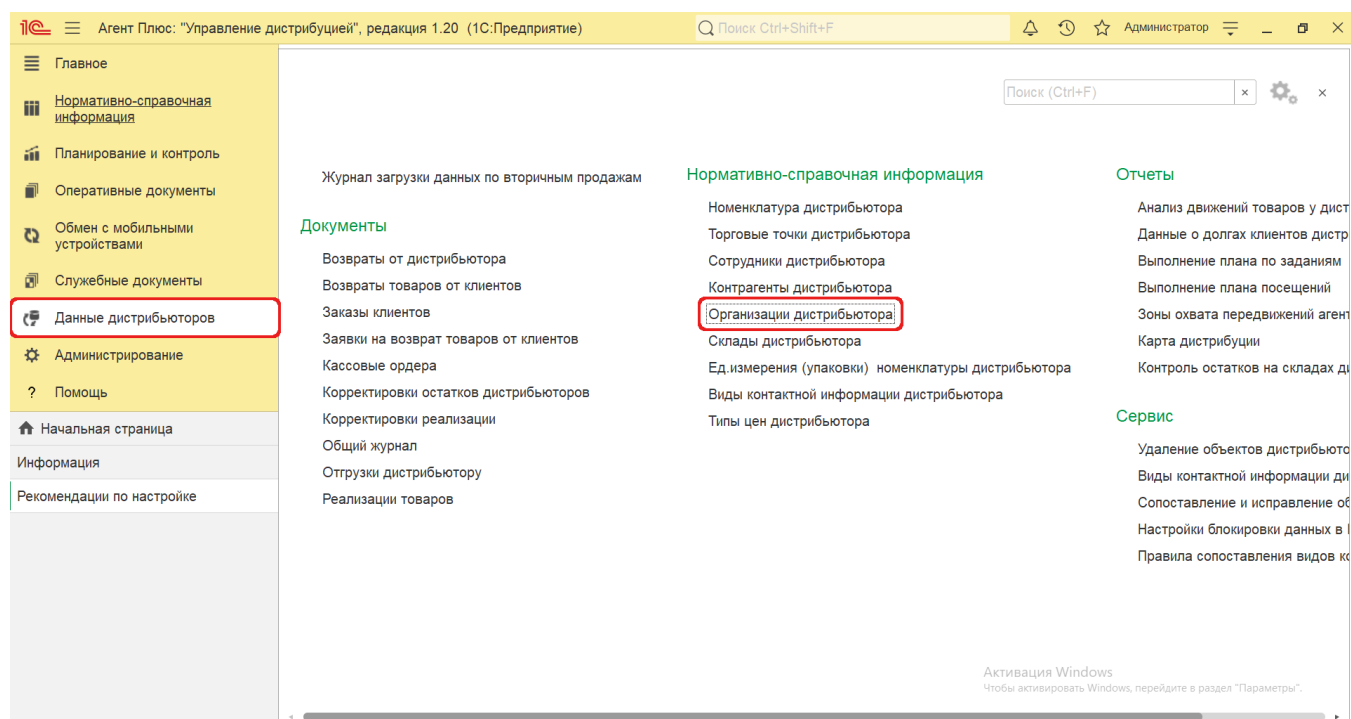
4.7.6.5. Организации дистрибьютора

И В статье описывается справочник «Организации дистрибьютора» для хранения в конфигурации «Агент Плюс: Управление дистрибуцией» данных об организациях дистрибьюторов.

В конфигурацию «Агент Плюс: Управление дистрибуцией» (УД) из учетной системы дистрибьютора с помощью обработки «Загрузка данных от дистрибьюторов» загружается список организаций, который отображается в справочнике «Организации дистрибьютора». Наименования организаций в учетной системе дистрибьюторов могут не совпадать с наименованиями в УД, поэтому требуется производить сопоставление вручную либо настроить автосопоставление справочников. В справочнике «Организации дистрибьютора» отображаются наименования, зарегистрированные в УД в справочнике «Организации», и названия этих же организаций в учетной системе дистрибьюторов.

✓ До начала работы в разделе «Данные дистрибьюторов» необходимо включить параметр «Загрузка данных от дистрибьютора» в разделе «Администрирование» «Настройка дистрибуции».

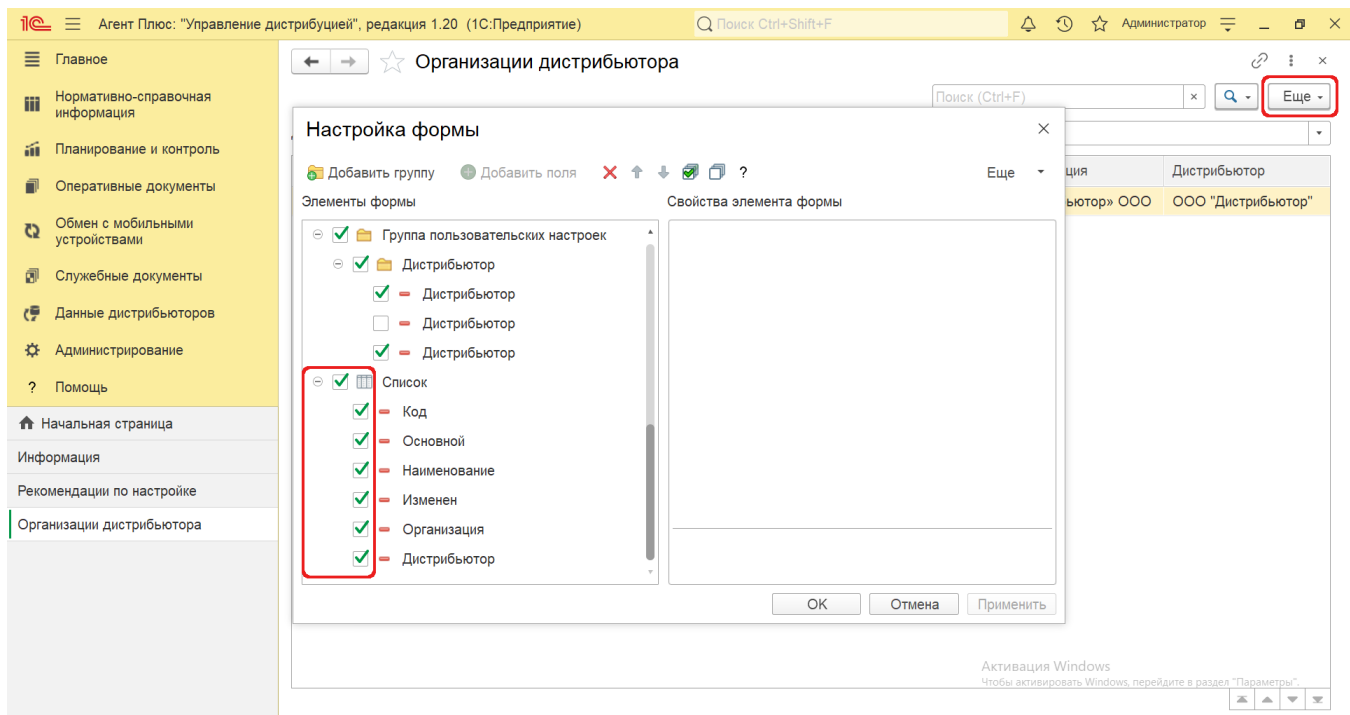
Чтобы открыть справочник «Организации дистрибьютора» выберите в левой панели меню раздел «Данные дистрибьюторов» «Нормативно-справочная информация», где в списке справочников нажмите ссылку «Организации дистрибьютора».



Внешний вид

В верхней части окна справочника «Организации дистрибьютора» находятся системные кнопки управления, поля для поиска и выбора дистрибьютора. Ниже расположена информация в колонках табличной части, которая отображается в зависимости от настроек:

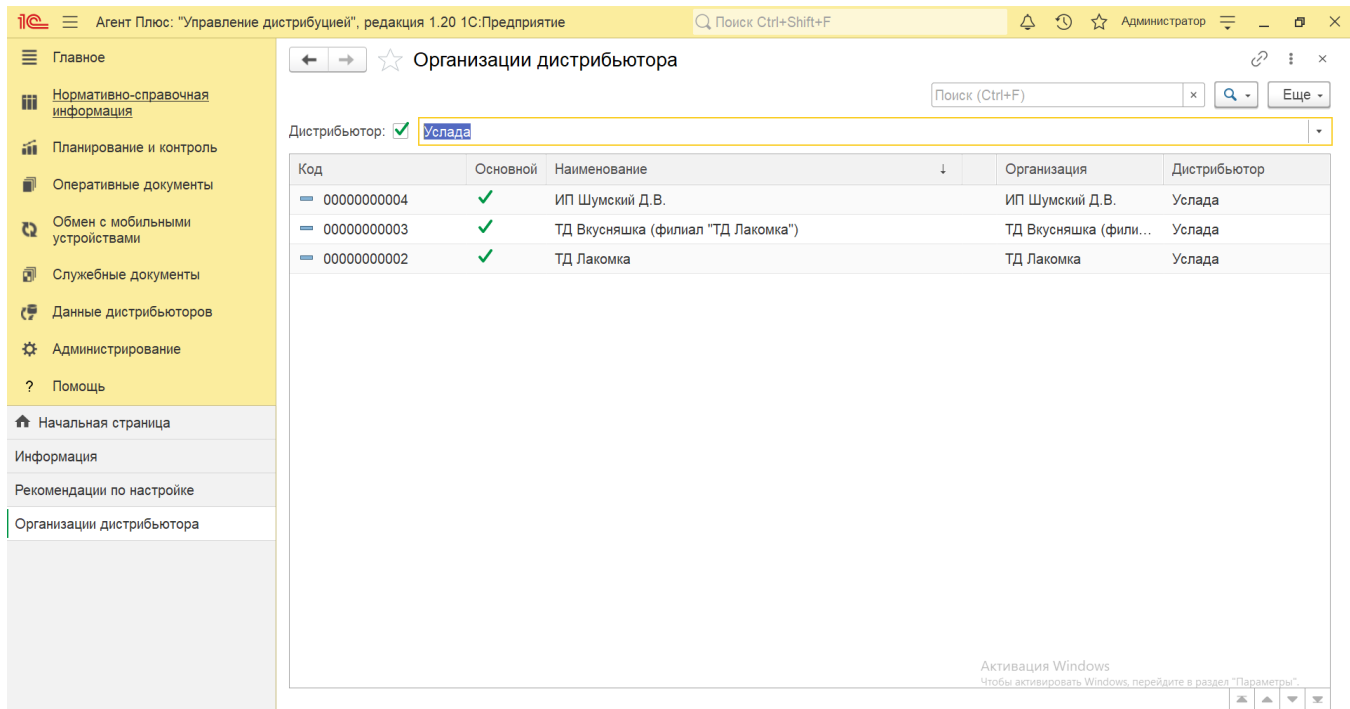
- На верхней панели нажмите кнопку «Еще» «Изменить форму» и включите флажок **✓** рядом с наименованием элемента формы, которое должно отображаться в табличной части справочника:
 - «Код» – в поле отображается идентификатор организации в УД, который присваивается автоматически при загрузке.
 - «Основной» – в поле отображается статус загрузки организации в приложение «Агент Плюс: Мобильная торговля», установленное на мобильных устройствах Агентов. Флажок зеленого цвета означает, что организация имеется в справочнике «Организации» МТ, и может быть выбран мобильным сотрудником при создании документов продаж.
 - «Наименование» – в поле отображается название организации, которое используется в учетной системе Дистрибьютора.
 - «Изменен» – в поле отображается оповещение об изменении сведений о организации в УД при сопоставлении в виде желтого треугольника «!».
 - «Организация» – в поле отображается название организации из справочника «Организации» в УД.
 - «Дистрибьютор» – в поле отображается название, которое присвоено дистрибьютору в УД в справочнике «Подразделения и дистрибьюторы».




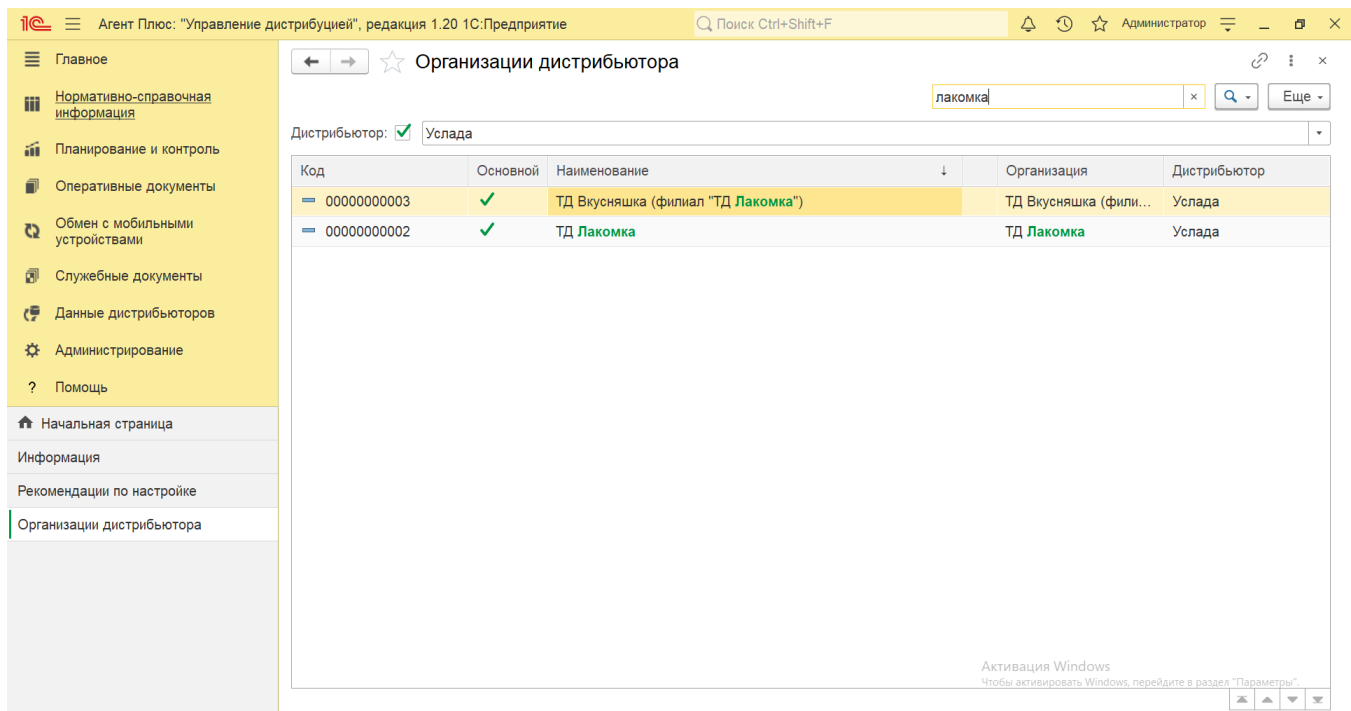
Просмотр сведений и актуализация данных

В справочнике «Организации дистрибьютора» доступно:

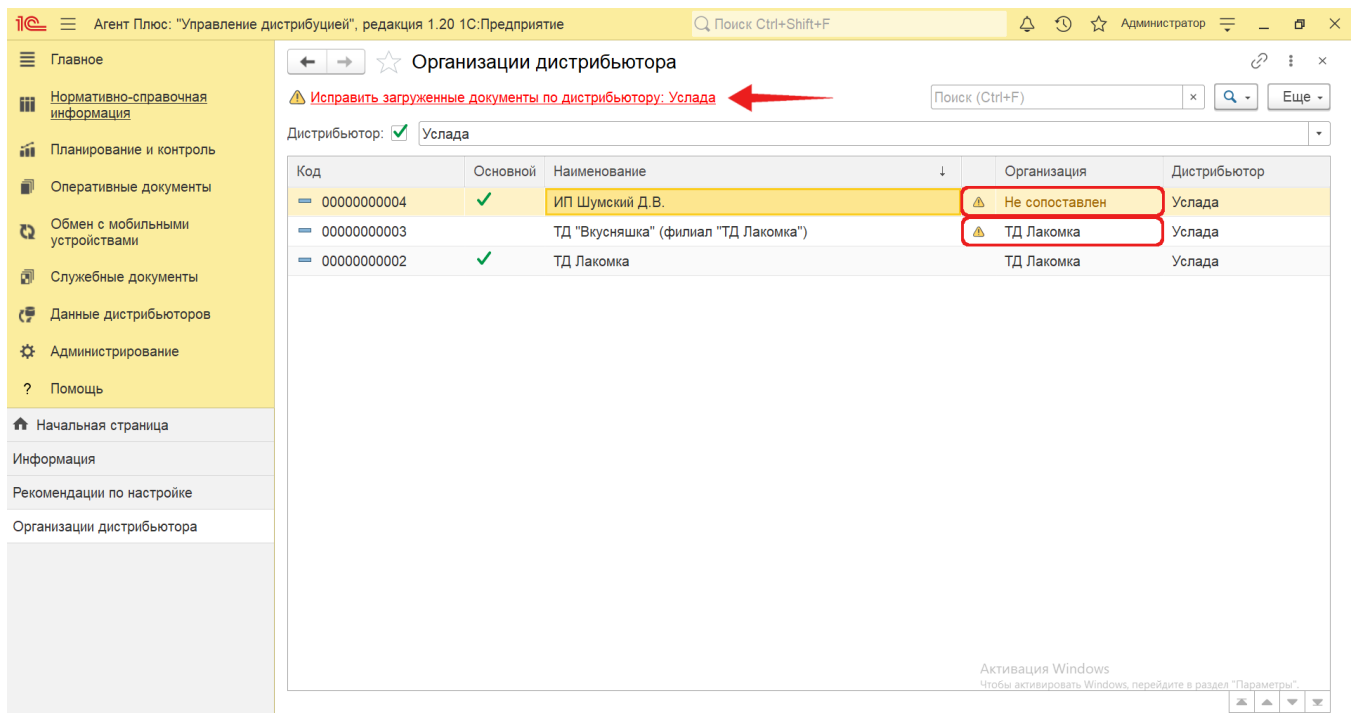
- Выбрать (отфильтровать) для просмотра организации нужного **Дистрибьютора**. Для этого в поле «**Дистрибьютор**» нажмите кнопку выбора. Откроется справочник «Подразделения и дистрибьюторы», где в списке требуется указать нужное наименование и нажать кнопку «**Выбрать**».




- Ранжировать информацию, кликнув мышью по заголовку в нужной колонке, к примеру, сортировать по наименованию.
- Выбрать (отфильтровать) для просмотра нужные сведения об организации дистрибьютора с помощью кнопки  в виде значка лупы, набрав ключевое слово в поисковой строке на верхней панели.

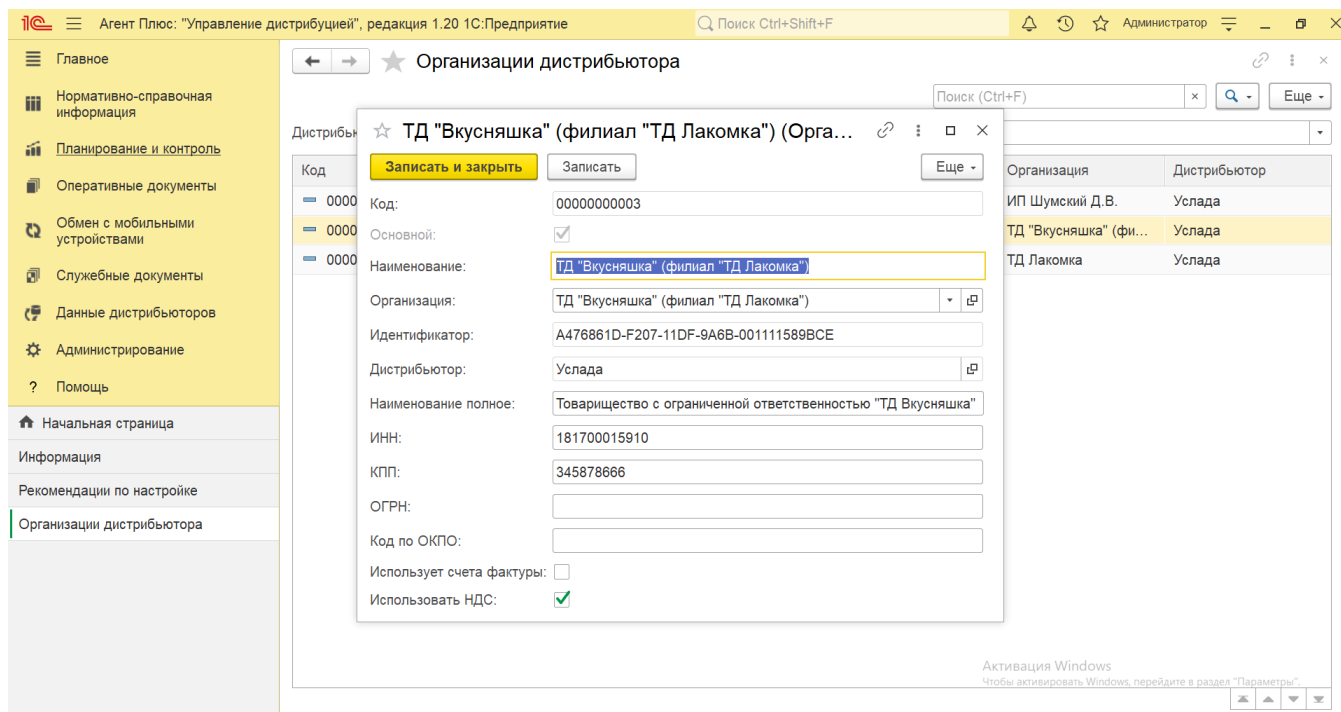


- Проверить изменения и внести исправления, которые влияют на формирование отчетов по продажам дистрибьюторов:
 - в случае если при сопоставлении сведения об организации были изменены, то в верхней части окна отображается оповещение красным шрифтом «**⚠ Исправить загруженные документы по дистрибьютору: ...**». Нажав строку оповещения, можно открыть выбранную позицию в обработке «Сопоставление и исправление объектов»;
 - в случае если при сопоставлении сведения об организации были изменены в УД, то рядом с наименованием отображается оповещение в виде желтого треугольника «**⚠**». Кликнув мышью два раза в строке с обозначенным наименованием, можно открыть выбранную организацию в обработке «Сопоставление и исправление объектов»;
 - Если наименование организации из учетной системы Дистрибьютора не идентифицировано, то в колонке «Организация» отображается не название из справочника «Организации» в УД, а оповещение – «**Не сопоставлен**». Кликнув мышью два раза в строке с обозначенным названием, можно открыть выбранную организацию в обработке «Сопоставление и исправление объектов» и указать нужное наименование вручную.



Кликнув мышью два раза в строке с нужным наименованием, можно открыть карточку организации дистрибьютора. Откроется окно, где отображаются сведения об организации, которые были указаны в учетной системе дистрибьютора:

- **«Код»** – идентификатор в справочнике **«Организации»** в УД.
- **«Основной»** – статус использования организации в приложении **«Агент Плюс: Мобильная торговля»** для создания документов продаж.
- **«Наименование»** – название организации, которое используется в учетной системе **Дистрибьютора**.
- **«Организация»** – элемент справочника **«Организации»** в УД, с которым сопоставлена организация дистрибьютора.
- **«Идентификатор»** – уникальный идентификатор (GUID) организации в файле выгрузки данных от **Дистрибьютора**.
- **«Дистрибьютор»** – название, которое присвоено дистрибьютору в УД в справочнике **«Подразделения и дистрибьюторы»**.
- **«Наименование полное»** – полное наименование организации в базе дистрибьютора.
- **«ИНН»** – идентификационный номер налогоплательщика организации.
- **«КПП»** – дополнительный код основания постановки юридических лиц на учет в налоговых органах.
- **«ОГРН»** – основной государственный регистрационный номер в РФ.
- **«Код по ОКПО»** – общероссийский классификатор предприятий и организаций.
- **«Использует счета фактуры»** – статус использования в документообороте организации отображается в виде флажка зеленого цвета . Отсутствие флажка означает, что счета фактуры организация не использует.
- **«Использовать НДС»** – использования НДС в документах продаж организации отображается в виде флажка зеленого цвета . Отсутствие флажка означает, что НДС организация не использует.



Организация	Дистрибьютор
ИП Шумский Д.В.	Услава
ТД "Вкусняшка" (филиал "ТД Лакомка")	Услава
ТД Лакомка	Услава

Для актуализации данных в **«Агент Плюс: Управление дистрибуцией»** по организациям дистрибьюторов должны быть произведены настройки в разделе **«Администрирование» «Настройка дистрибуции»** и настроен обмен данными:

- для **отдельной конфигурации (без других учетных систем 1С)** с помощью обработки **«Загрузка данных от дистрибьюторов»** в разделе **«Обмен с мобильными устройствами»**;
- для **консолидации данных** при использовании сервиса **«Т-Обмен»** произведена **активация канала «Т-Обмен»** в **«Личном кабинете»**, настроена **синхронизация данных по Т-Обмену** и **автосоппоставление справочников**.

Связанные страницы

[Настройка дистрибуции](#)

[Сопоставление и исправление объектов](#)