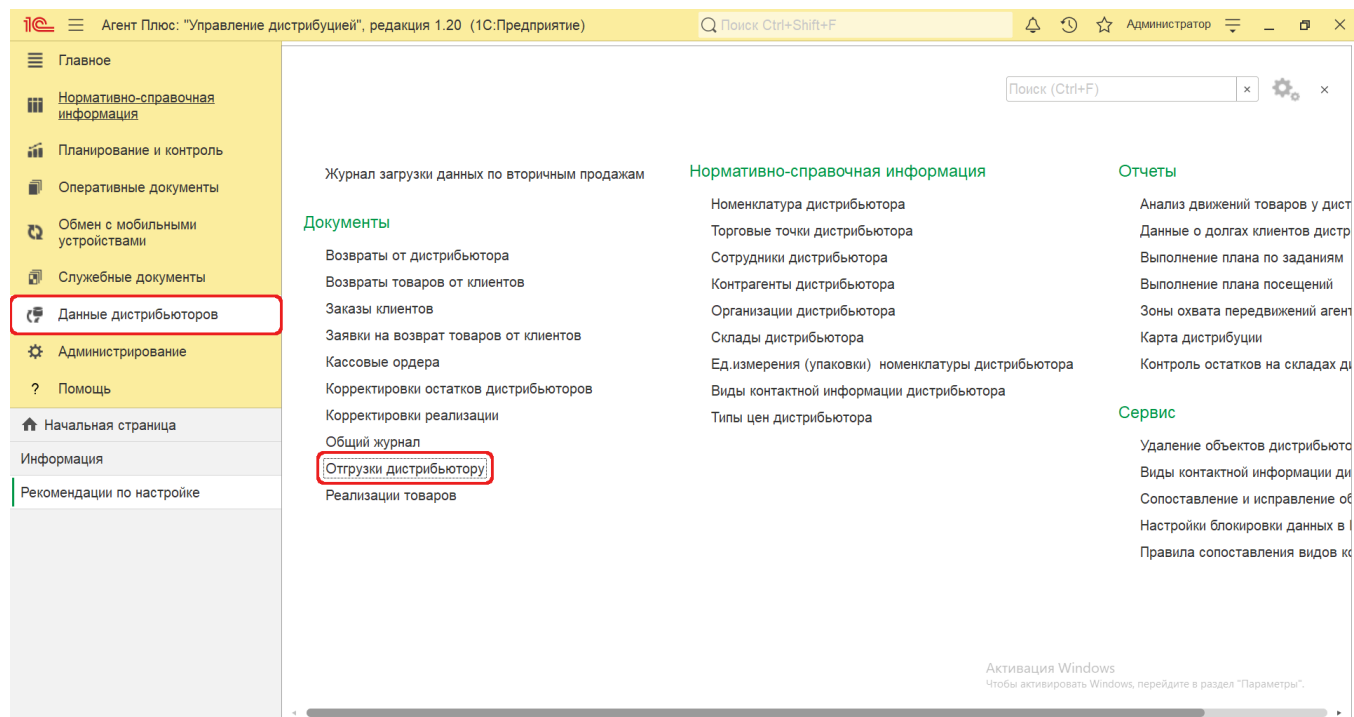


4.7.5.1. Отгрузка дистрибьютору (создание)

И В статье описывается форма создания документа «Отгрузка дистрибьютору (создание)» в конфигурации «Агент Плюс: Управление дистрибуцией».

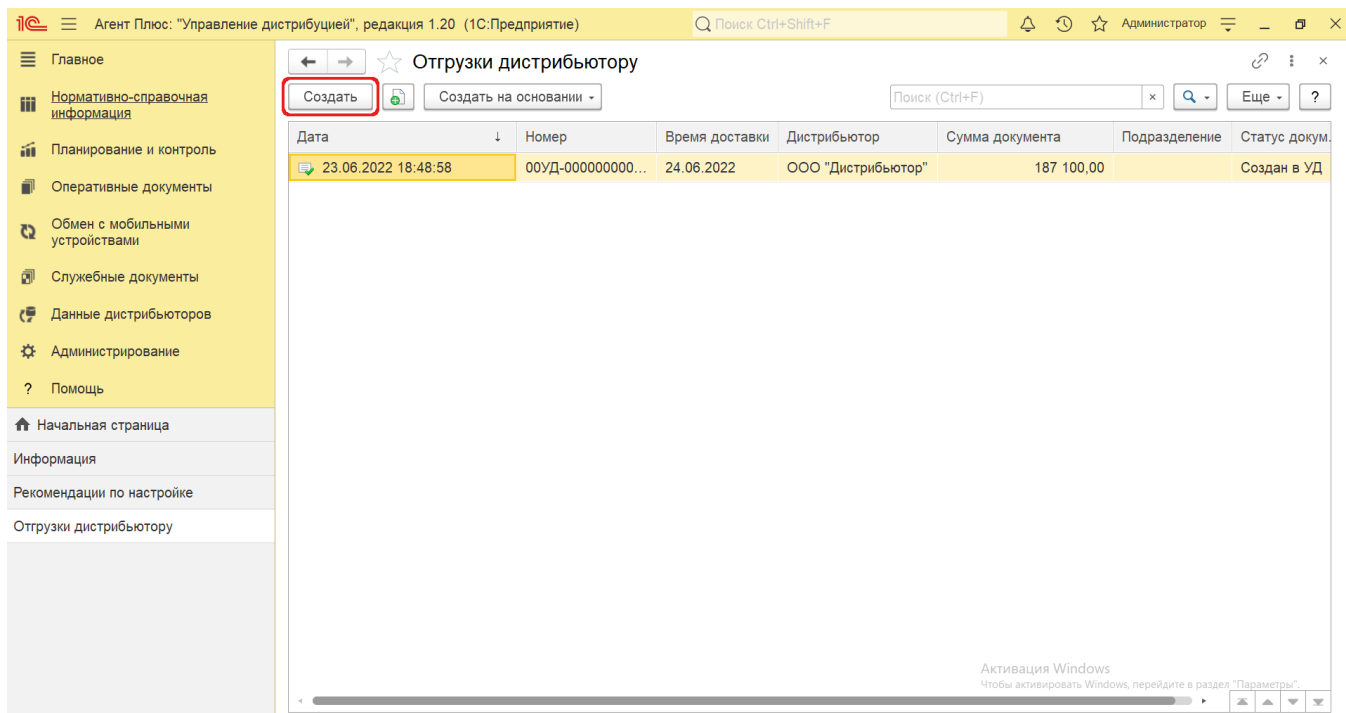
! Для ввода или редактирования документа «Отгрузка дистрибьютору» в конфигурации «Агент Плюс: Управление дистрибуцией» (УД) необходимы права ответственного пользователя, которому предоставлен [доступ](#).

Чтобы создать документ «Отгрузка дистрибьютору» в конфигурации «Агент Плюс: Управление дистрибуцией», откройте в разделе «Данные дистрибуторов» «Отгрузки дистрибьютору».



В журнале «Отгрузки дистрибьютору» нажмите на верхней панели кнопку «Создать». Откроется окно «Отгрузка дистрибьютору (создание)».

✓ Если на верхней панели журнала нажать кнопку «Создать на основании», то откроется форма «Отгрузка дистрибьютору (создание)», в который будут скопированы все реквизиты из выбранного документа.

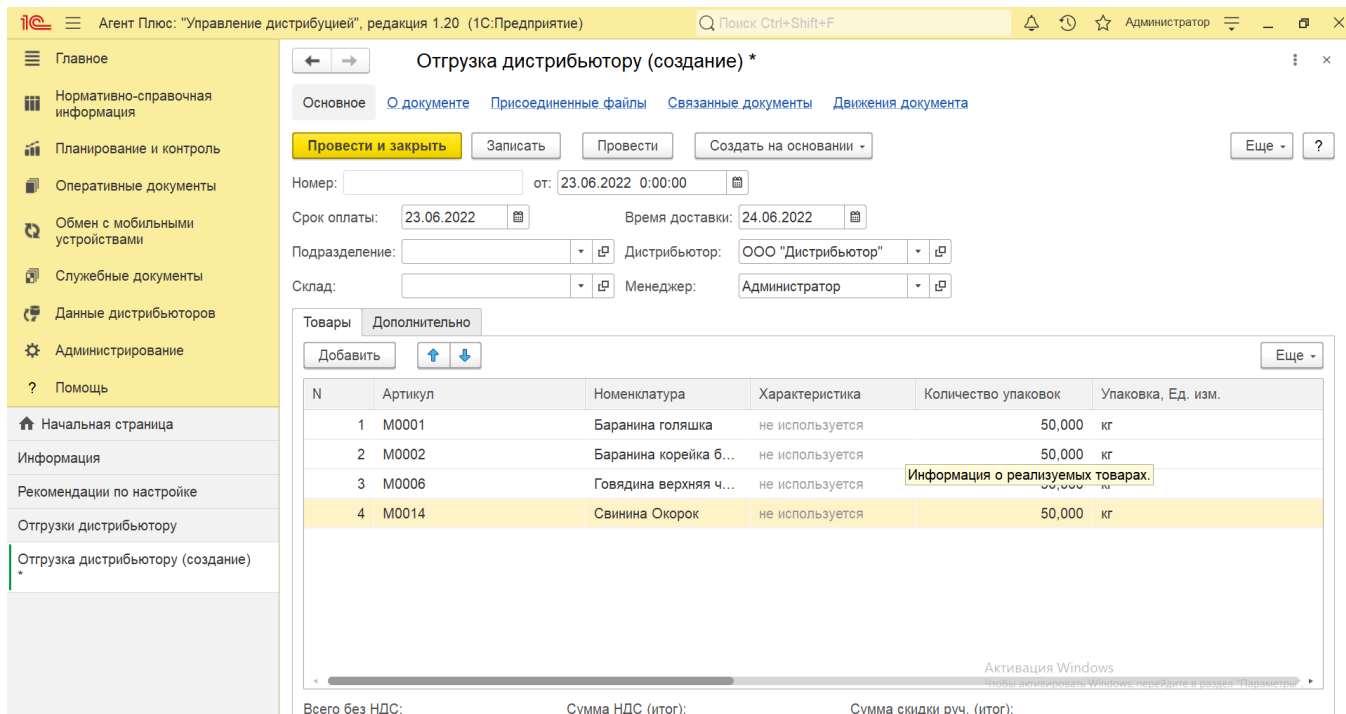


Внешний вид

По умолчанию окно «Отгрузка дистрибьютору (создание)» открывается на вкладке «**Основное**».

Панель навигации находится в верхней части окна и содержит ссылки для перехода в другие справочники после сохранения (подробное описание находится в статье «[Отгрузки дистрибьютору](#)»):

- «О документе»
- «Присоединенные файлы»
- «Связанные документы»
- «Движения документа»



Ниже отображаются кнопки управления и вкладки для заполнения параметров, необходимых для оформления документа.

Создание и редактирование

Заполните необходимые параметры:

- Поля **«Номер... от...»** заполняются автоматически при записи документа с префиксом «УД» по умолчанию либо другим буквенным сочетанием, указанным в справочнике **«Организации»** в поле «Префикс». При необходимости номер и дата создания документа указываются вручную.
- **«Срок оплаты»** – в поле указывается предполагаемая дата оплаты.
- **«Время доставки»** – в поле указывается дата доставки дистрибьютором товаров клиенту.
- **«Дистрибьютор»** – в поле указывается значение из справочника **«Подразделения и дистрибьюторы»** (обязательно для заполнения).
- **«Подразделение»** – в поле выбирается значение из справочника **«Подразделения и дистрибьюторы»**, если необходимо указать определенное подразделение **Дистрибьютора**.
- **«Склад»** – в поле указывается значение из справочника **«Склады»**, с которого предполагается отгрузить товар клиенту.
- **«Менеджер»** – в поле отображается пользователь, во время сеанса которого создается документ. Для выбора другого сотрудника нажмите кнопку выбора и укажите значение из справочника **«Пользователи»**.

Отгрузка дистрибьютору (создание) *

Основное | **О документе** | Присоединенные файлы | Связанные документы | Движения документа

Провести и закрыть | Записать | Провести | Создать на основании

Номер: [] от: 24.06.2022 0:00:00

Срок оплаты: [] Время доставки: []

Подразделение: [] Дистрибьютор: []

Склад: [] Менеджер: []

Товары | Дополнительно

Добавить | [] []

N	Артикул	Номенклатура	Характеристика	Количество упаковок	Упаковка, Ед. изм.	Цена
---	---------	--------------	----------------	---------------------	--------------------	------

Всего без НДС: Сумма НДС (итог): Сумма скидки руч. (итог):

Для указания товаров нажмите кнопку **«Добавить»**. Откроется справочник **«Номенклатура»**. Выбранные позиции товаров появляются в табличной части и, в зависимости от настроек отображения и учета, в колонках заполняются сведения:

- **«N»** – в поле отображается порядковый номер строки, где можно ранжировать товары, перемещая их выше или ниже по порядку, с помощью кнопок в виде стрелок на рабочей панели.
- **«Артикул»** – в поле отображается артикул выбранной позиции номенклатуры, который может быть введен вручную.
- **«Номенклатура»** – в поле отображается название выбранной позиции номенклатуры.
- **«Характеристика»** – в поле отображается значение из справочника **«Характеристики номенклатуры»** выбранной позиции номенклатуры, если флажок параметра **«Использовать характеристики номенклатуры»** в разделе «Администрирование» **«Настройка дистрибуции»** включен.
- **«Количество упаковок»** – в поле указывается количество товаров.
- **«Упаковка, Ед. изм.»** – в поле отображается значение из справочников **«Упаковки»** и **«Единицы измерения»** выбранной позиции номенклатуры, если флажок параметра **«Использовать упаковки номенклатуры»** в разделе «Администрирование» **«Настройка дистрибуции»** включен.
- **«Цена»** – в поле указывается цифровое значение стоимости товара за единицу измерения, утвержденной для выбранной позиции номенклатуры.
- **«Сумма»** – в поле отображается общая суммарная стоимость, рассчитанная по указанным значениям в поле «Количество упаковок» и «Цена».
- **«НДС»** – в поле указывается значение из справочника **«Ставки НДС»** выбранной позиции номенклатуры.
- **«Сумма с НДС»** – в поле отображается общая суммарная стоимость с НДС, рассчитанная по указанным значениям в поле «Количество», «НДС» и «Цена».
- **«Сумма скидки руч.»** – в поле можно указать цифровое значение скидки для выбранной позиции номенклатуры, если она применялась при продаже товара.
- **«% руч. скидки»** – в поле можно указать процентное значение скидки для выбранной позиции номенклатуры, если она применялась при продаже товара.
- **«Склад»** – в поле отображается значение из справочника **«Склады»**, указанное в поле **«Склад»** выше. Можно указать другой склад для выбранной позиции номенклатуры, если флажок параметра **«Использовать склады в табличной части документов продажи»** в разделе «Администрирование» **«Настройка дистрибуции»** включен и поле отображается в табличной части.

- **«Вид цены»** – в поле указывается значения из справочника **«Виды цен»** для выбранной позиции номенклатуры.
- В поле **«Скидка (%)»** указывается процентное значение скидки, которая будет применена ко всем номенклатурным позициям в табличной части на вкладке «Товары».
- В поле **«Цена включает НДС»** отображается статус учета НДС для цены номенклатуры. Флажок влияет на расчет итоговых сумм в документе. Если флажок не установлен, то считается, что цена не включает НДС. Если документ оформляется с указанием договора, то информация о том, как должны вводиться цены (с учетом или без учета НДС), определяется в договоре клиента.
- В поле **«Валюта»** отображается значение из справочника **«Валюты»** для выбранной позиции номенклатуры на вкладке «Товары».
- В поле **«Организация»** отображается наименование организации, от имени которой оформляется документ «Отгрузка дистрибьютору». В случае, если в одной информационной базе ведется учет нескольких организаций и параметр **«Несколько организаций»** в разделе «Администрирование» **«Настройка дистрибуции»** включен, то можно нажать кнопку выбора и указать нужное наименование из справочника **«Организации»**.
- В поле **«Комментарий»** указывается произвольная информация о поставке товаров дистрибьютору.

Агент Плюс: "Управление дистрибуцией", редакция 1.20 (1С:Предприятие)

Отгрузка дистрибьютору (создание) *

Основное О документе Присоединенные файлы Связанные документы Движения документа

Провести и закрыть Записать Провести Создать на основании -

Номер: от: 23.06.2022 0:00:00

Срок оплаты: 23.06.2022 Время доставки: 24.06.2022

Подразделение: Дистрибьютор: ООО "Дистрибьютор"

Склад: Менеджер: Администратор

Товары Дополнительно

Скидка (%): 0.00 Цена включает НДС: ☒ Валюта: RUB

Организация: ООО "Поставщик" Использовать НДС: ☐

Комментарий:

Активация Windows
Чтобы активировать Windows, перейдите в раздел "Параметры"

В нижней части окна отображается итоговая сумма стоимости товаров и сумма НДС, если сохранить параметры, нажав кнопку **«Записать»**. Если нужно зафиксировать изменения в регистре, то нажмите кнопку **«Провести»**. В случае необходимости просмотра, редактирования либо проверки документа, нажмите кнопку **«Записать»**. Тогда окно остается открытым, данные станут доступны для просмотра другим пользователям, и ответственный за документ может продолжать вносить изменения в форме.

Для сохранения всех параметров нажмите кнопку **«Провести закрыть»** и новый документ «Отгрузка дистрибьютору» сразу отобразится в списке табличной части журнала **«Отгрузки дистрибьютору»**.

Связанные страницы

[Настройка дистрибуции](#)

[Разграничение прав доступа в «Агент Плюс: Управление дистрибуцией»](#)

[Загрузка данных от дистрибьюторов](#)

[Возвраты от дистрибьютора](#)