

4.2.4.6. Виды операций дистрибьюторов

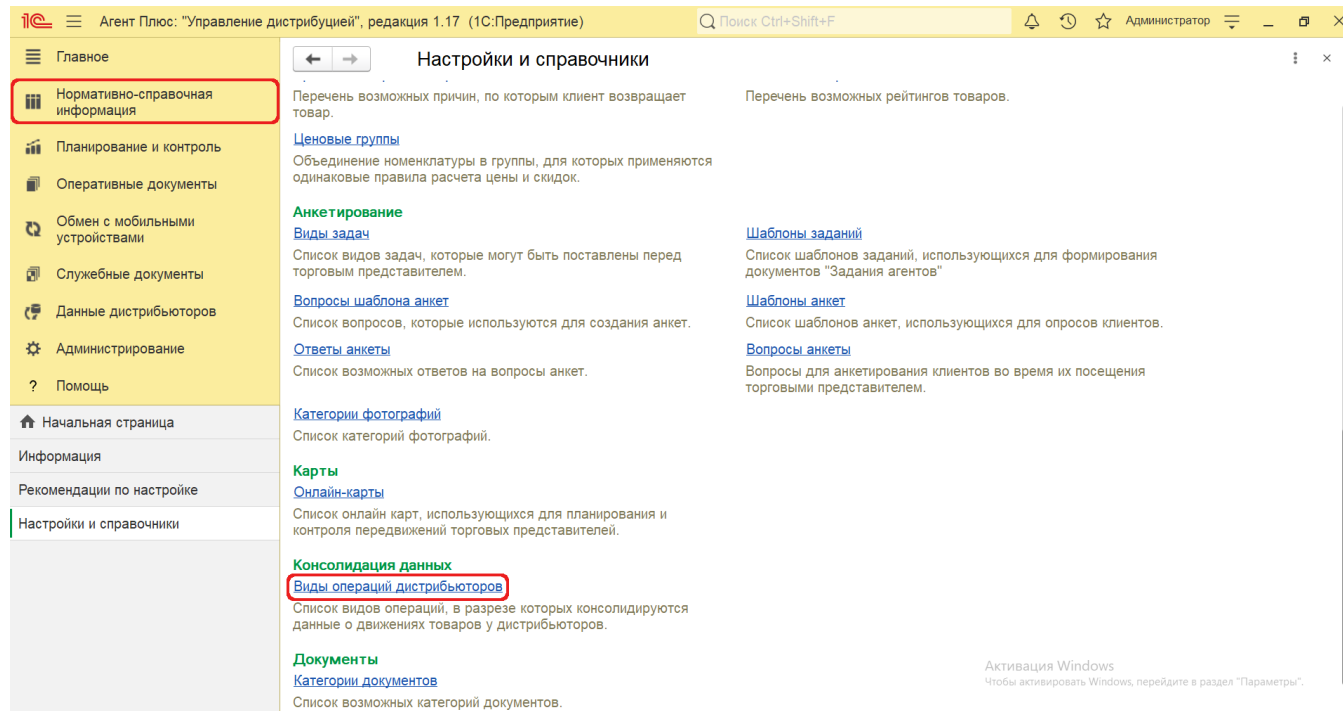
И В статье описывается справочник «Виды операций дистрибьюторов» для хранения списка видов складских операций, которые используются при обмене данными между конфигурацией «Агент Плюс: Управление дистрибуцией» и учетной системой дистрибьютора.

Данные справочника «Виды операций дистрибьюторов» используются в документах «Корректировки остатков дистрибьюторов» и в отчете «Анализ движений товаров у дистрибьютора».

Для выгрузки данных по движениям товара на складе дистрибьютора необходимо выгружать данные в разрезе регистратора, типа операции (в некоторых случаях – в разрезе складской операции). При этом осуществляется сопоставление типа регистратора регистра "ТоварыНаСкладах" и вида операции. Справочник заполнен предопределенными элементами, которые соотносятся с регистраторами движений товаров в регистре сведений "ТоварыНаСкладах" в учетной системе дистрибьютора. Наименование вида операции формируется в зависимости от типа учетной системы, для которой он используется. Для «1С: Управление торговлей», ред. 10.3 название вида операции формируется из названия метаданных регистратора и вида операции. Для «1С:Управление торговлей», ред. 11.2 название вида операции формируется из названия регистратора и названия складской операции/типа операции.

! До начала работы в разделе «Данные дистрибьюторов» необходимо включить параметр «Загрузка данных от дистрибьютора» в разделе «Администрирование» «Настройка дистрибуции».

Чтобы открыть справочник «Виды операций дистрибьюторов», выберите в левой панели меню раздел «Нормативно-справочная информация» «Настройки и справочники», где в списке справочников нажмите ссылку «Виды операций дистрибьюторов».

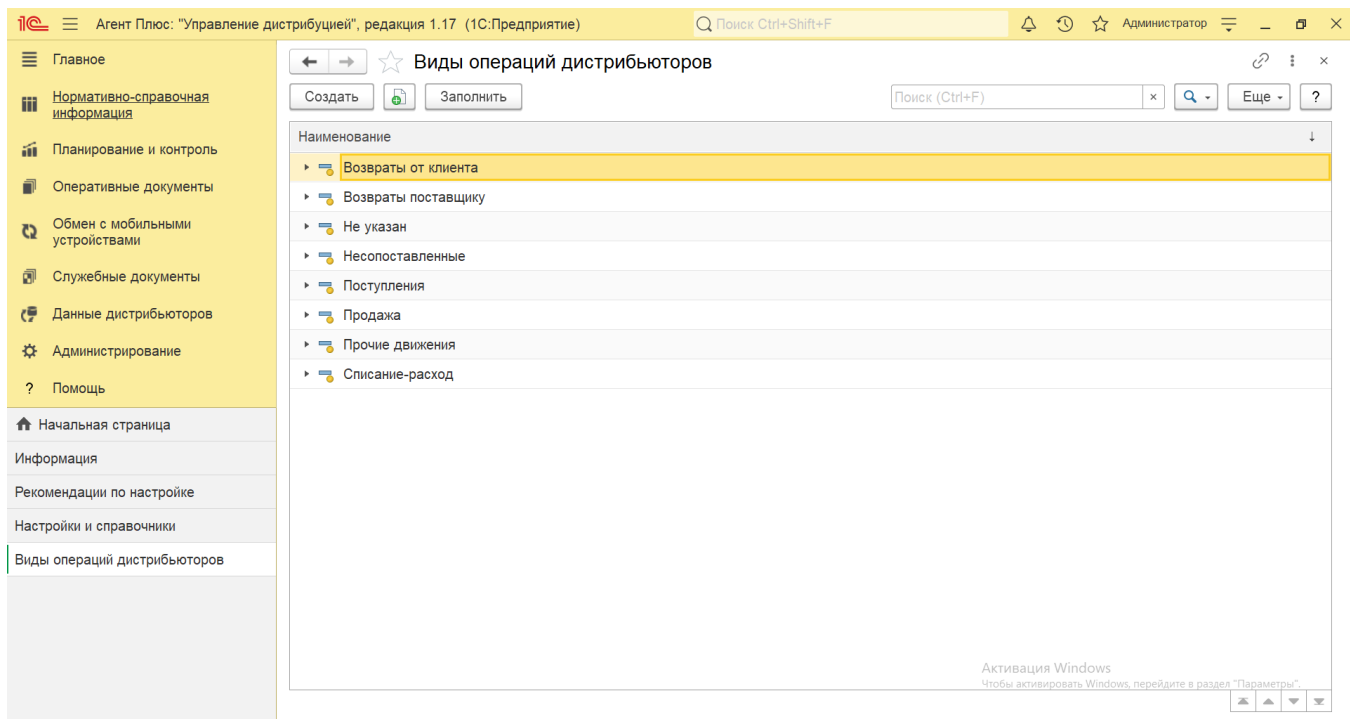


Либо выберите в правой панели меню раздел «Нормативно-справочная информация» «Консолидация данных», где в списке справочников нажмите ссылку «Виды операций дистрибьюторов».

Внешний вид

В верхней части окна справочника «Виды операций дистрибьюторов» находятся **системные кнопки управления**, ниже в табличной части отображаются предустановленные элементы, которые можно использовать для работы или как образец при создании новых:

- «Возвраты от клиента»
- «Возвраты поставщику»
- «Не указан»
- «Несопоставленные»
- «Поступления»
- «Продажа»
- «Прочие движения»
- «Списание-расход»



Справочник «Виды операций дистрибьюторов» заполнен predetermined элементами, которые соотносятся с регистраторами движений товаров в регистре сведений «ТоварыНаСкладах» в учетной системе дистрибьютора.



Наименование вида операции формируется в зависимости от типа учетной системы, для которой он используется:

- Для «1С:Управление торговлей, ред. 10.3» название вида операции формируется из названия метаданных регистратора и вида операции.
- Для «1С:Управление торговлей, ред. 11.2» название вида операции формируется из названия регистратора и названия складской операции/типа операции.

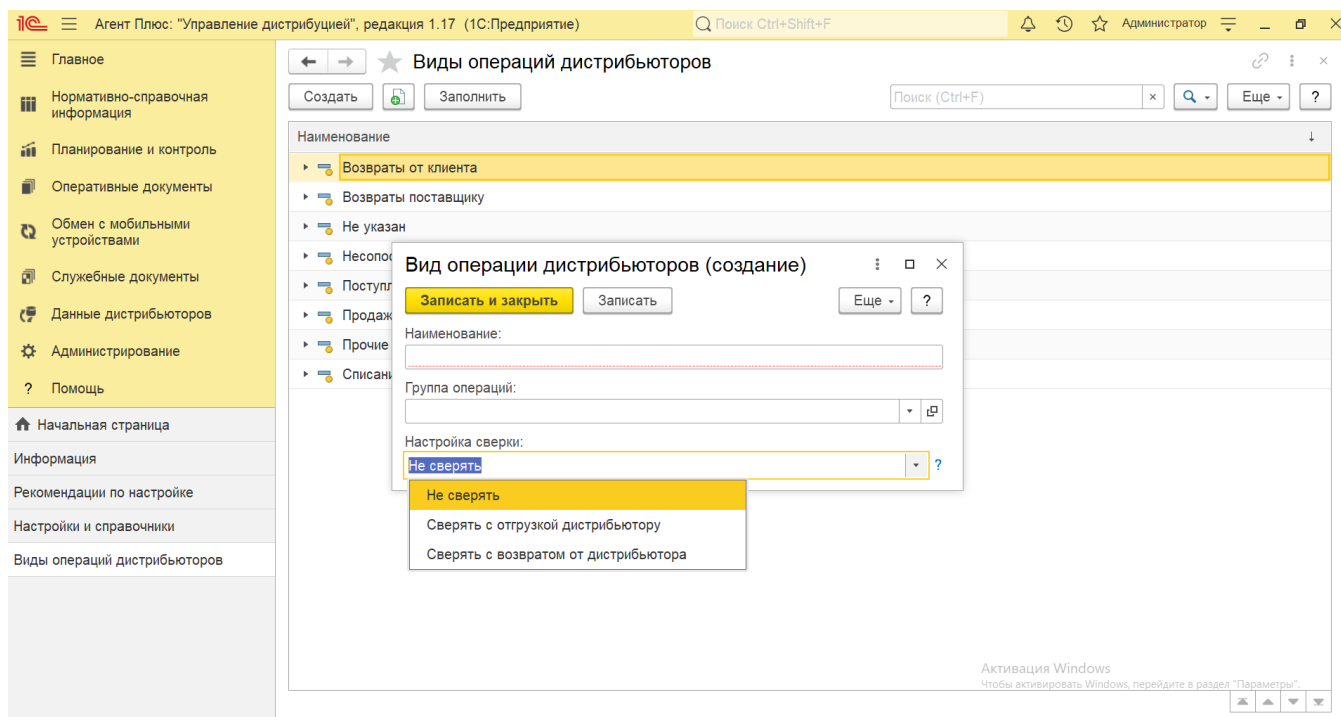
Во время загрузки данных от дистрибьютора в «Агент Плюс: Управление дистрибуцией» могут быть использованы виды операций, которые не были зафиксированы в справочнике «Виды операций дистрибьюторов» ранее. Такие виды операций по умолчанию автоматически записываются в predetermined группу операций «Несопоставленные».

Создание нового вида операции дистрибьютора

В конфигурации «Агент Плюс: Управление дистрибуцией» виды операций можно создавать самостоятельно. Для этого нажмите в верхней части кнопку «Создать». Откроется окно «Вид операций дистрибьюторов (создание)».

При создании и редактировании вида операции дистрибьютора необходимо заполнить следующие поля:

- «Наименование» – в поле указывается название создаваемого вида операции или группы операций (обязательно для заполнения), например, *Некондиционный товар*, которое будет отображаться в списке справочника.
- «Группа операций» – в поле указывается группа операций, за которой будет закреплён вид операции, например, *Возвраты от клиента*. Если значение в поле не указано, то создаваемый элемент будет являться группой.
- «Настройка сверки» – заполнение поля обязательно для корректной работы отчёта «Анализ движений товаров у дистрибьюторов». Для групп операций по приходу и расходу следует выбрать соответствующее значение:
 - «Не сверять» – данные, связанные с текущей группой видов операций, не будут сверяться с данными о движениях товаров на складах дистрибьюторов.
 - «Сверять с отгрузкой дистрибьютора» – данные, связанные с текущей группой видов операций, будут сверяться в отчёте с данными об отгрузках дистрибьюторам.
 - «Сверять с возвратом от дистрибьютора» – данные, связанные с текущей группой видов операций, будут сверяться с данными о возвратах от дистрибьюторов.



После заполнения и сохранения всех параметров новый вид операции дистрибьютора сразу отображается в справочнике **«Виды операций дистрибьюторов»** и может быть выбран при создании документа **«Корректировка остатков дистрибьюторов»**, а также использован при создании других документов и отчетов.

Связанные страницы

[Отчет «Анализ движений товаров у дистрибьютора»](#)

[Документ «Корректировка остатков дистрибьюторов»](#)