

4.8.4.3.3. Группы доступа торговых точек

В статье описывается справочник «Группы доступа торговых точек», который используется для настройки прав доступа конкретным пользователям и группам пользователей к данным определенных торговых точек в «Агент Плюс: Управление дистрибуцией».

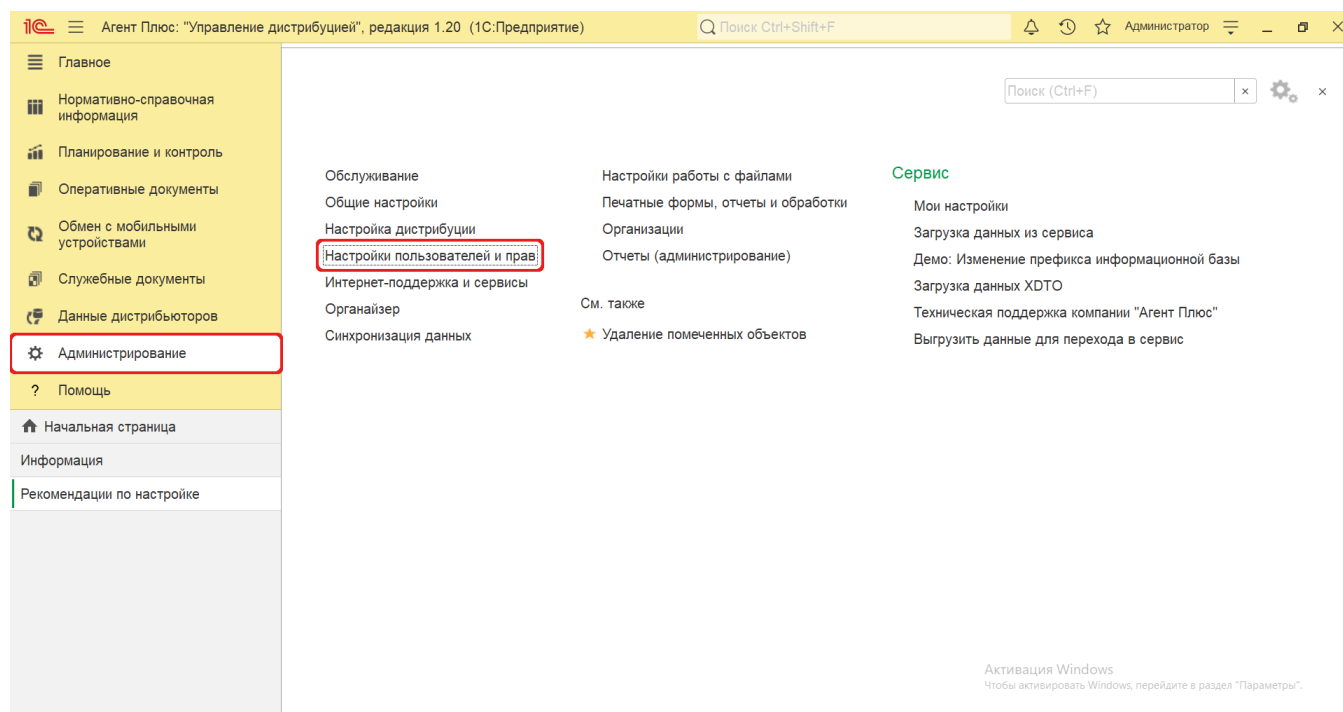
В конфигурации **«Агент Плюс: Управление дистрибуцией» (УД)** можно **ограничить доступ** пользователям и группам пользователей к данным только тех торговых точек, с которыми они работают.

Пример

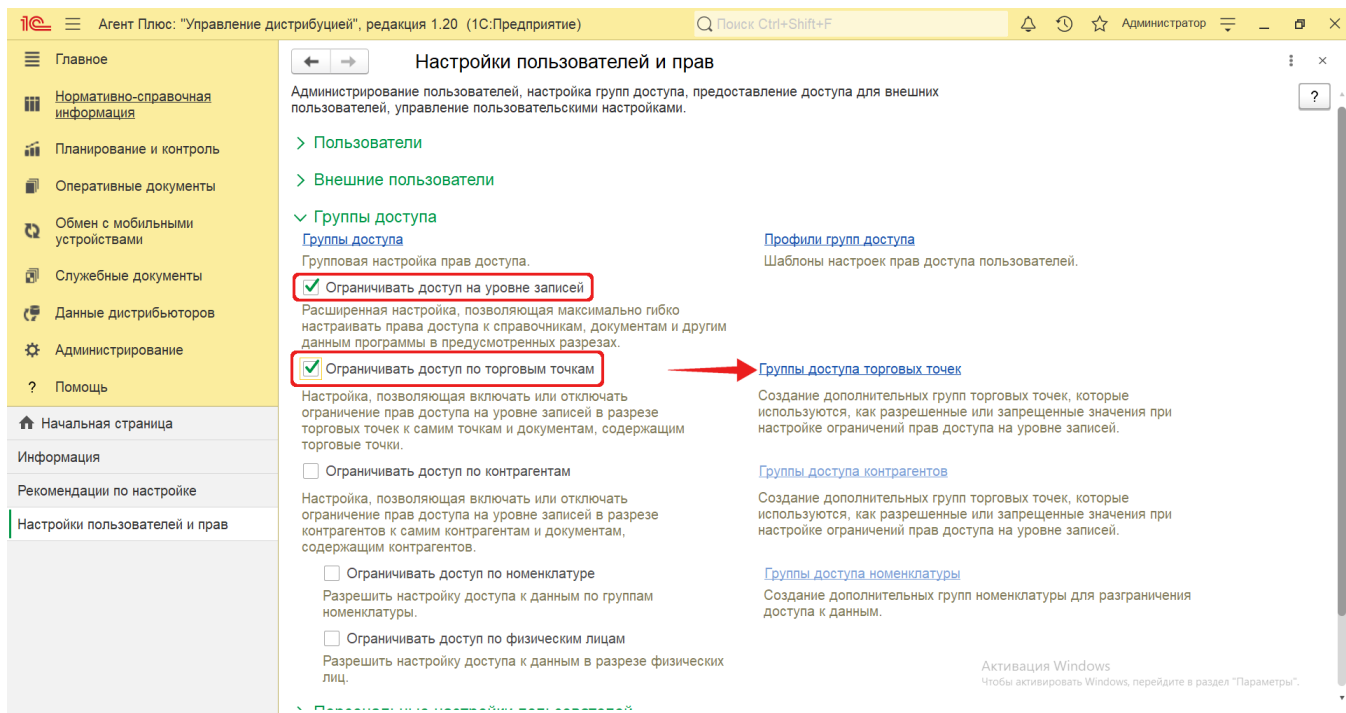
Супервайзер контролирует работу команды торговых представителей по продажам мясной продукции по Астраханской области. В конфигурации **«Агент Плюс: Управление дистрибуцией»** для супервайзера настроен доступ в справочнике **«Торговые точки»** только к группе «Филиал г. Астрахань», и при выгрузке данных на мобильные устройства агентов действуют данные ограничения доступа: в мобильном приложении **«Агент Плюс: Мобильная торговля»** его команды торговых представителей отображаются наименования, которые перечислены в группе торговых точек «Филиал г. Астрахань» справочника **«Торговые точки»** УД, и создавать документы продаж они могут, только используя данный ограниченный перечень наименований.

Для управления доступом необходимы права ответственного пользователя, которому предоставлен доступ. При этом рекомендуется, чтобы пользователь, назначенный ответственным в группе доступа торговых точек, мог бы изменять справочник **«Группы доступа торговых точек»** и состав **группы доступа** пользователей.

Чтобы заполнить справочник **«Группы доступа торговых точек»**, необходимо в разделе **«Администрирование»** в панели навигации слева выбрать пункты **«Настройки пользователей и прав»** **«Группы доступа»**.



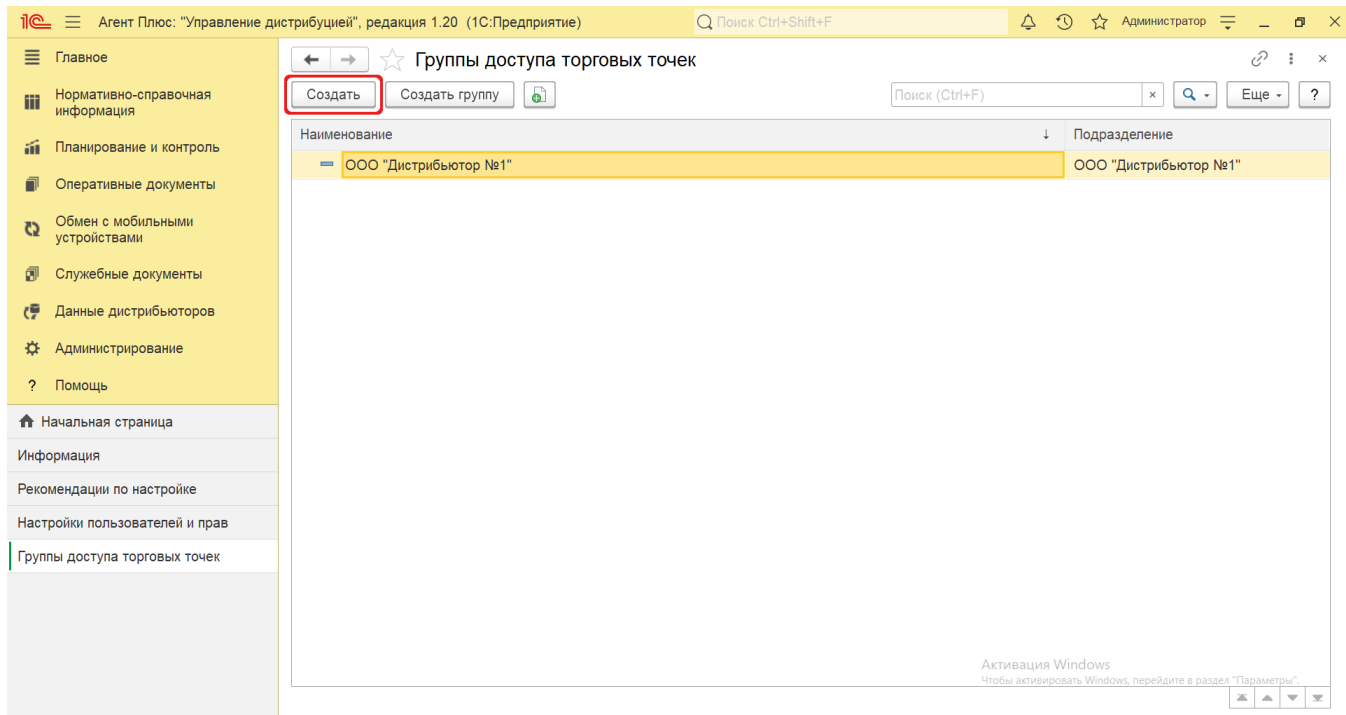
Включите флажок параметров **«Ограничивать доступ на уровне записей»** и **«Ограничивать доступ по торговым точкам»**, тогда доступ в справочник **«Группы доступа торговых точек»** будет открыт.



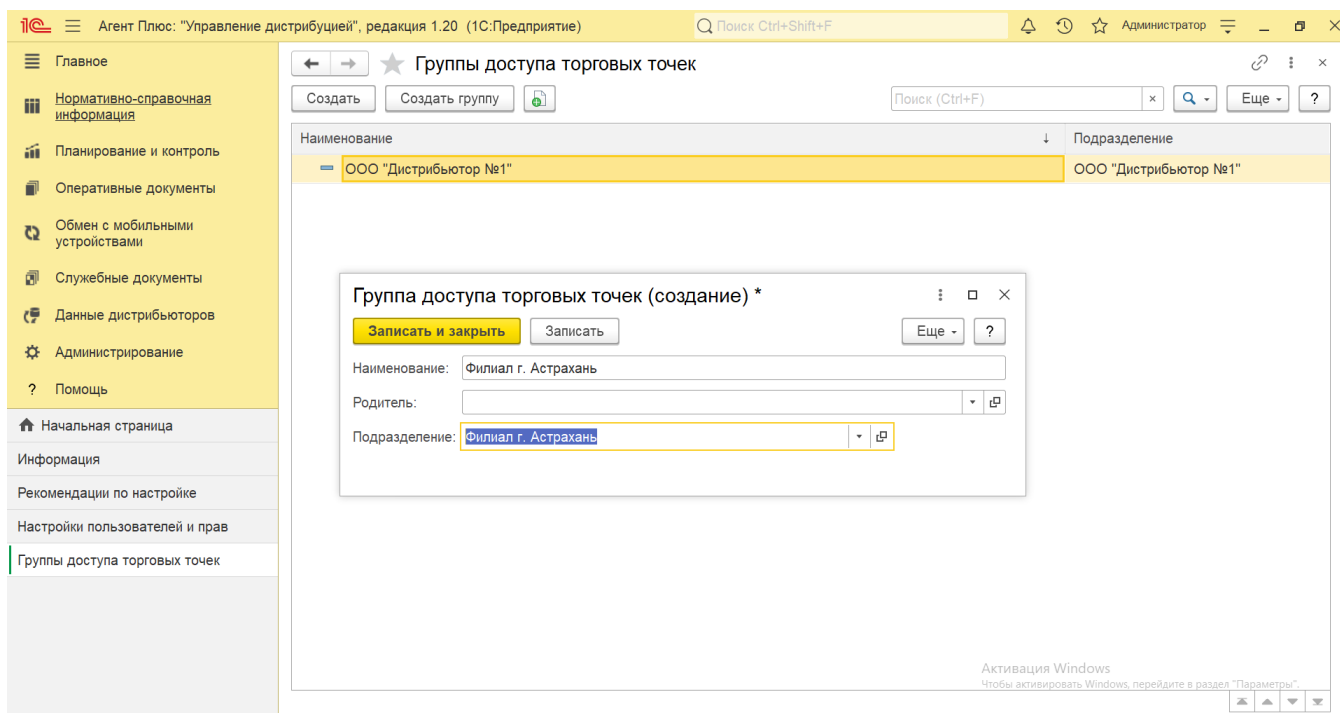
Нажмите ссылку «**Группы доступа торговых точек**». Откроется окно справочника.

Создание группы доступа торговых точек

- В верхней части окна справочника «**Группы доступа торговых точек**» нажмите кнопку «**Создать**». Откроется окно «**Группа доступа торговых точек(создание)**».

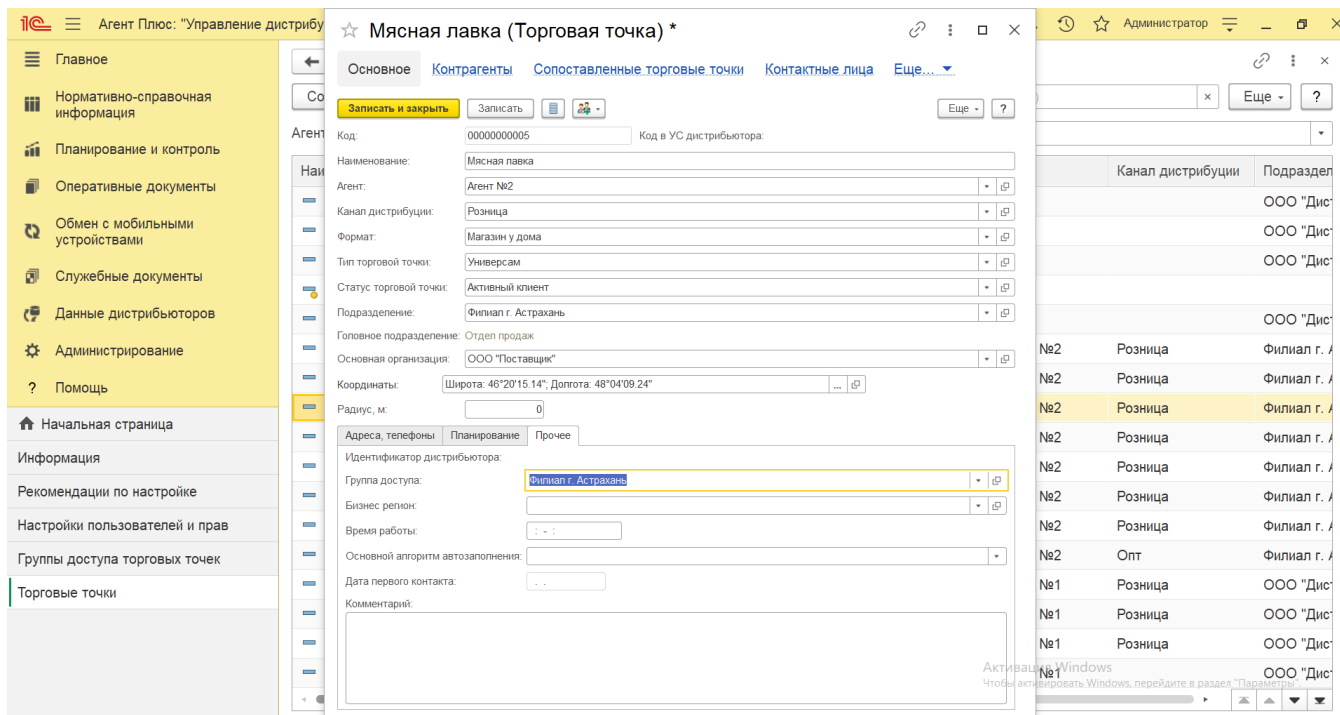


- Поле «**Наименование**» заполните близким по смыслу к содержанию группы торговых точек названием (обязательно для заполнения), например, *Филиал г. Астрахани*.



- В поле «**Подразделение**» нажмите кнопку выбора и укажите значение из справочника «**Подразделения и дистрибьюторы**». Для сохранения нажмите кнопку «**Записать и закрыть**».

После сохранения новая группа доступа торговых точек сразу отобразится в списке справочника «Группы доступа торговых точек» и может быть выбрана в предназначенном для этого поле «**Группа доступа**» в карточке справочника «**Торговые точки**» для **ограничения доступа** к данным торговой точки, к примеру, сотруднику, за которым закреплены подразделения определенного региона.



А также при создании групп доступа, которые используются для **ограничения доступа**, к примеру, сотрудников подразделения к данным торговых точек определенного города.

Агент Плюс: "Управление дистрибуцией", редакция 1.20 (1С:Предприятие) Поиск Ctrl+Shift+F

Главное

Нормативно-справочная информация

Планирование и контроль

Оперативные документы

Обмен с мобильными устройствами

Служебные документы

Данные дистрибьюторов

Администрирование

Помощь

Начальная страница

Информация

Рекомендации по настройке

Настройки пользователей и прав

Группы доступа торговых точек

Торговые точки

Группы доступа

Супервайзеры (Группа доступа) *

Наименование: Супервайзеры г. Астрахань

Группа (папка):

Профиль: Супервайзер

Участники группы Ограничения доступа Комментарий

| Вид доступа | Значения доступа |
|-----------------------|---------------------------------|
| Склады | Все разрешены, без исключений |
| Группы торговых точек | Все запрещены, кроме 1 значения |
| Подразделения | Все запрещены, кроме 1 значения |
| Виды цен | Все разрешены, без исключений |

Разрешенные значения (Группы торговых точек)

Подбор Добавить

| | |
|---|---------------------|
| 1 | Филиал г. Астрахань |
|---|---------------------|

Ответственный: Меркулова Анастасия

Активация Windows

Справочник является иерархическим, и в нем возможно построить систему по различным параметрам и направлениям.

Для отображения по иерархии можно для определенной группы доступа указать подразделение, которому подчиняются торговые точки, и переместить в отдельную папку.

Нажмите на верхней панели окна справочника «Группы доступа торговых точек» кнопку **«Создать группу»**, укажите в поле **«Наименование»** название, близкое по смыслу к содержанию. После сохранения можно в поле **«Родитель»**, для каждой группы доступа торговых точек, закрепить подчинение, например, по региональному признаку.

Агент Плюс: "Управление дистрибуцией", редакция 1.20 (1С:Предприятие) Поиск Ctrl+Shift+F

Главное

Нормативно-справочная информация

Планирование и контроль

Оперативные документы

Обмен с мобильными устройствами

Служебные документы

Данные дистрибьюторов

Администрирование

Помощь

Начальная страница

Информация

Рекомендации по настройке

Настройки пользователей и прав

Группы доступа торговых точек

Торговые точки

Группы доступа торговых точек

Создать Создать группу

Поиск (Ctrl+F)

Наименование Подразделение

Южный округ

ООО "Дистрибьютор №1"

Филиал г. Астрахань

Филиал г. Астрахань

Филиал г. Астрахань (Группа доступа торговых то...)

Наименование: Филиал г. Астрахань

Родитель: Южный округ

Подразделение: Филиал г. Астрахань

Активация Windows



При использовании обмена данными с помощью [сервиса «Т-Обмен»](#) необходимо учитывать, что ограничения доступа будут действовать на подразделение, которое записано при [активации канала «Т-Обмен» в «Личном кабинете»](#) и имеет код дистрибьютора. Необходимые группы доступа торговых точек создаются автоматически для подключенных дистрибьюторов при включении параметров **«Ограничивать доступ на уровне записей»** и **«Ограничивать доступ по торговым точкам»**. В справочнике «Группы доступа торговых точек» отображаются они по наименованию, в соответствии с названиями подразделений, полученных во время загрузки документов продаж. Создавать иерархию групп доступа для таких подразделений в УД более двух уровней не рекомендуется, поскольку применение может привести к тому, что данные, загруженные из МТ в «Агент Плюс: Управление дистрибуцией», будут отображаться не корректно.

Связанные страницы

[Разграничение прав доступа в «Агент Плюс: Управление дистрибуцией»](#)

[Настройки пользователей и прав](#)