

# Рекомендуемые настройки

Из этой статьи вы узнаете, какие настройки рекомендуется выставлять в начале работы с внешней обработкой «Агент Плюс: Мобильная торговля». Если в тексте статьи нет упоминания о каких-либо настройках, то вы можете устанавливать их по необходимости или по ситуации.

- [Настройка параметров обмена](#)
  - [Вкладка «Основные»](#)
  - [Вкладка «Обмен данными»](#)
- [Настройка агентов](#)
  - [Настройки отбора выгружаемых данных](#)
  - [Настройки мобильного приложения](#)

## Настройка параметров обмена

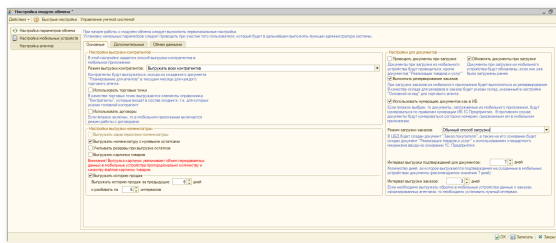
### Вкладка «Основные»

На вкладке «Основные» в разделе «Настройка параметров обмена» мы советуем следующие настройки указывать так:

- **Настройки выгрузки контрагентов**

*Выгружать всех контрагентов*

В этом случае контрагенты будут выгружаться, исходя из созданного документа «Планирование для агентов» ([см. подробнее](#)) в текущем месяце для каждого торгового агента.



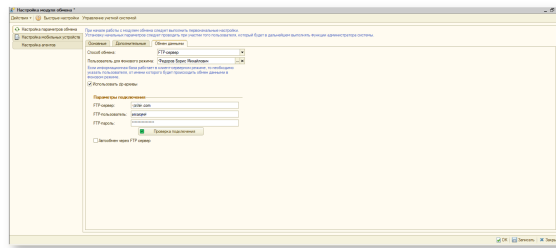
- **Настройки выгрузки номенклатуры**

- ☒ Выгружать номенклатуру с нулевыми остатками
- ☒ Выгружать историю продаж

Выгружать историю продаж за предыдущие **6** дней и разбивать на **6** интервалов

### Вкладка «Обмен данными»

На вкладке «Обмен данными» в разделе «Настройка параметров обмена» укажите **пользователя для фонового режима**, в нашем примере это администратор - Федоров Борис Михайлович.

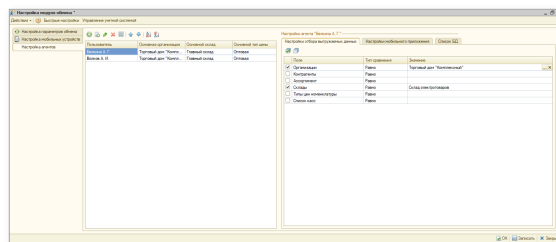


## Настройка агентов

### Настройки отбора выгружаемых данных

Для каждого пользователя (агента) обязательно укажите основную организацию, основной склад и основной тип цены.

Настройки отбора выгружаемых данных установите по необходимости.



### Настройки мобильного приложения

Для корректной работы ПО «Мобильная торговля» рекомендуем обязательно указывать следующие данные:

- Основной склад.
- Мобильный склад.
- Основная организация.
- Основной тип цены.

Подробнее читайте в статье [«Настройка мобильного приложения»](#).

