

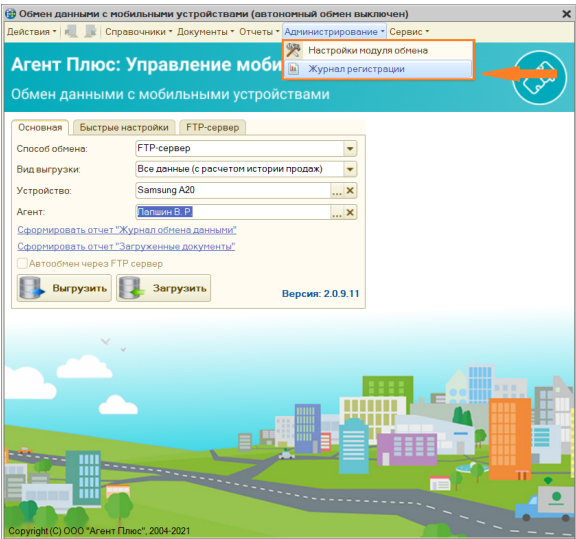
# Отчет «Загруженные документы»

В этой статье:

- [Общая информация](#)
- [Настройка отчета](#)


## Общая информация

- В данном отчете выводится информация по документам, которые были созданы в мобильных устройствах.
- Открыть отчет можно по гиперссылке «Сформировать отчет "Загруженные документы"» на главной форме обработки.
- В отчете выводится также дополнительная детализация по документам. Отчет может быть сформирован за любой период времени.
- Имеет возможность гибкой настройки отображаемых полей, а также различных отборов.



## Настройка отчета


По кнопке **«Сформировать»** выполняется построение отчета в соответствии с текущей настройкой.

Кнопка  **«Быстрые отборы»** разворачивает панель, на которой может быть настроен отбор данных, выводимых в отчет.

Кнопка  **«Открыть новый отчет»** позволяет открыть новый отчет.

Кнопка  **«Заголовок отчета»** позволяет отобразить /скрыть заголовок отчета.

Кнопки **сохранения и восстановления значений**

 позволяют сохранять пользовательские настройки отчета, чтобы использовать их в дальнейшем.

Эти же действия доступны, если открыть выпадающий список «Действия».

**Форма настройки отчета** (открывается по кнопке «Настройка отчета...») позволяет задавать все возможные параметры отчета.

Форма содержит следующие закладки:

### Параметры

- ☒ Отрицательное красным
- ☒ Выводить общие итоги

### Отборы

Отбор данных отчета. В каждой строке задается один элемент отбора, содержащий:

- Флажок использования элемента отбора. Позволяет легко отключать и включать отдельные элементы отбора без удаления и добавления элементов.
- Поле, на значения которого накладываются условия отбора.
- Тип сравнения – условие отбора.

- ☒ Выводить детальные записи
- ☒ Использовать свойства и категории

#### Показатели

Представление

Группировки строк

Группировки колонок

- Значение или значения для сравнения. Для условий отбора на вхождение в интервал задается двумя значениями – границами интервала. Если накладывается условие на вхождение в список, значения сравнения задаются списком значений.

Установленный флажок «Расширенная настройка» позволяет использовать более гибкие возможности настройки.