

4.3.6.14. Обороты заказов

 В статье описывается назначение и перечень данных в отчете «Обороты заказов».

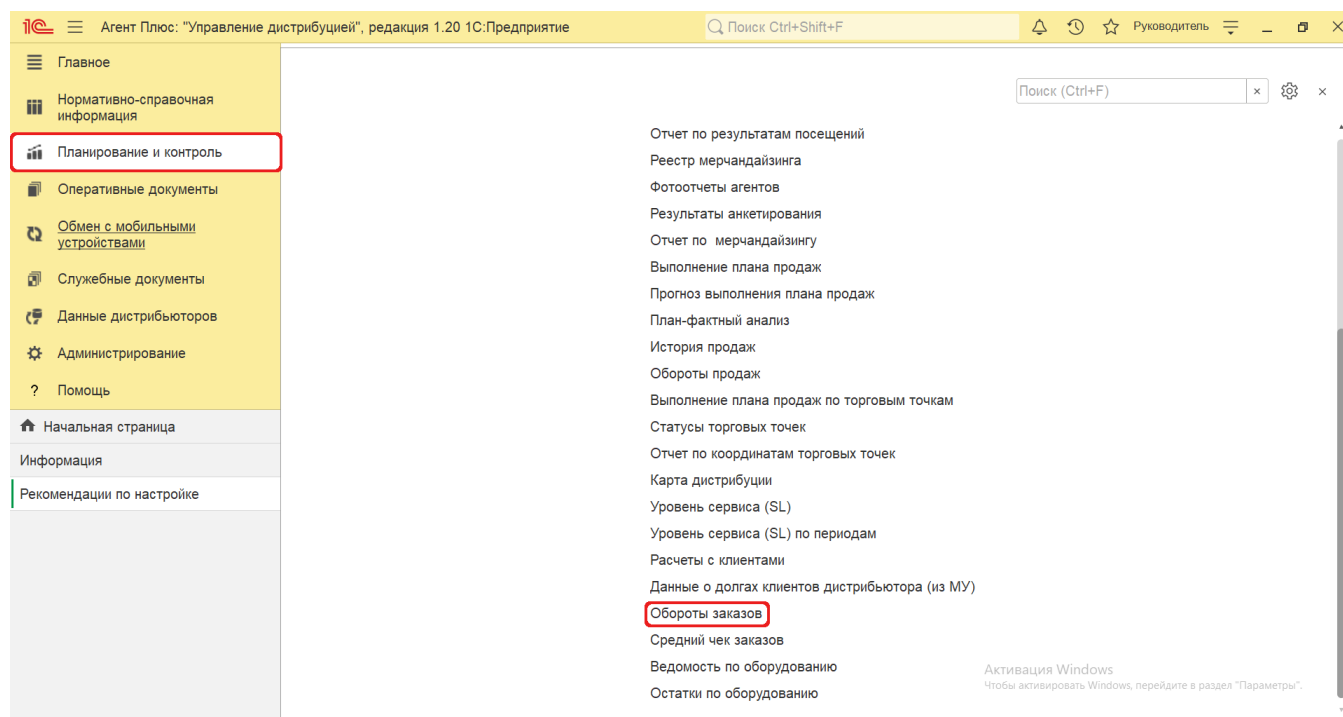
Применение отчета «Обороты заказов»

В отчете формируются данные по количеству номенклатуры и сумме заказанных товаров. Данные образуются в конфигурации «**Агент Плюс: Управление дистрибуцией» (УД)** по документам «**Заказ клиента**», которые были оформлены в приложении «**Агент Плюс: Мобильная торговля**» (МТ).

Назначение отчета «Обороты заказов»

- Анализ объемов заказов, которые были оформлены мобильными сотрудниками в точках продаж всей торговой и дистрибьюторской сети.
- Применение данных для других аналитических отчетов и справок.
 - Обороты заказов по количеству;
 - Обороты заказов по суммам;
 - Обороты заказов по весу (Нетто).

Чтобы сформировать отчет, откройте в разделе «**Планирование и контроль**» «**Отчеты**» и выберите «**Обороты заказов**».

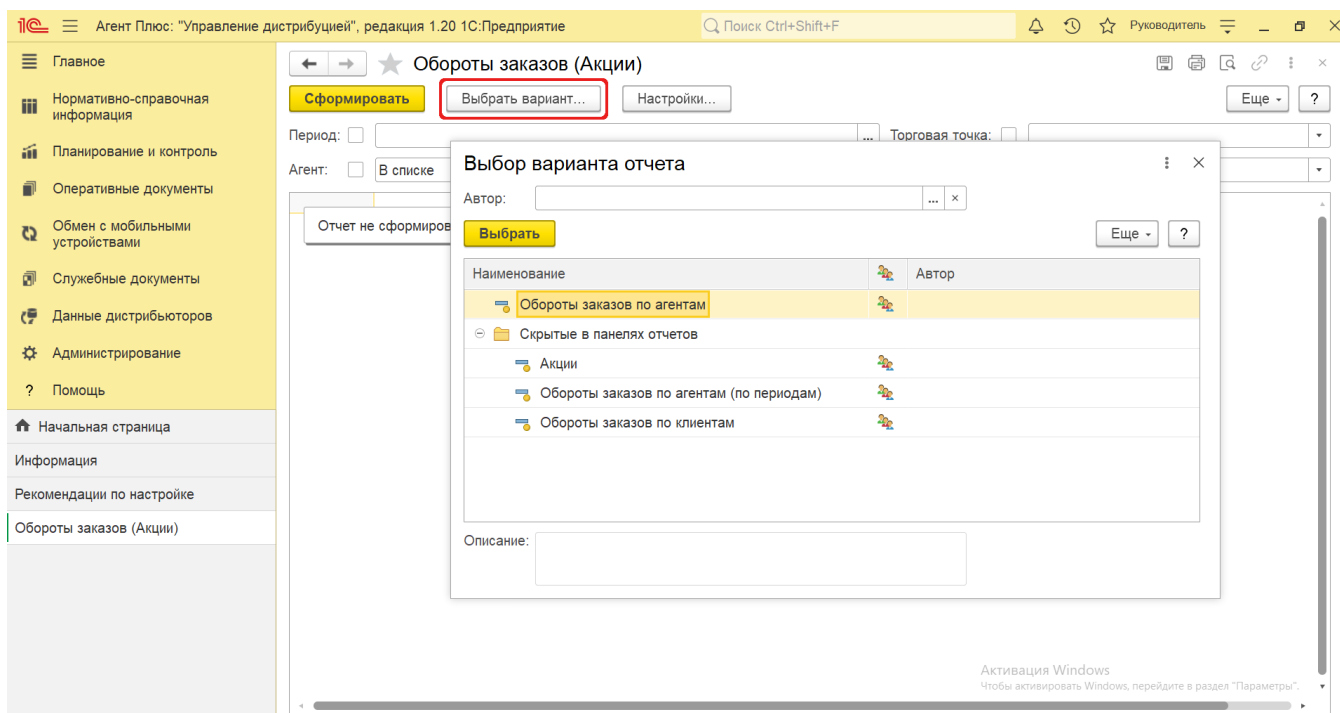


Внешний вид

В верхней части окна отчета «Обороты заказов» находятся **системные кнопки управления** и поле настроек, ниже отображается информация в колонках табличной части в зависимости от настроек.

На верхней панели нажмите кнопку «**Выбрать вариант**», в списке укажите нужное наименование формы отчета, которая должна отображаться, и нажмите кнопку «**Выбрать**»:

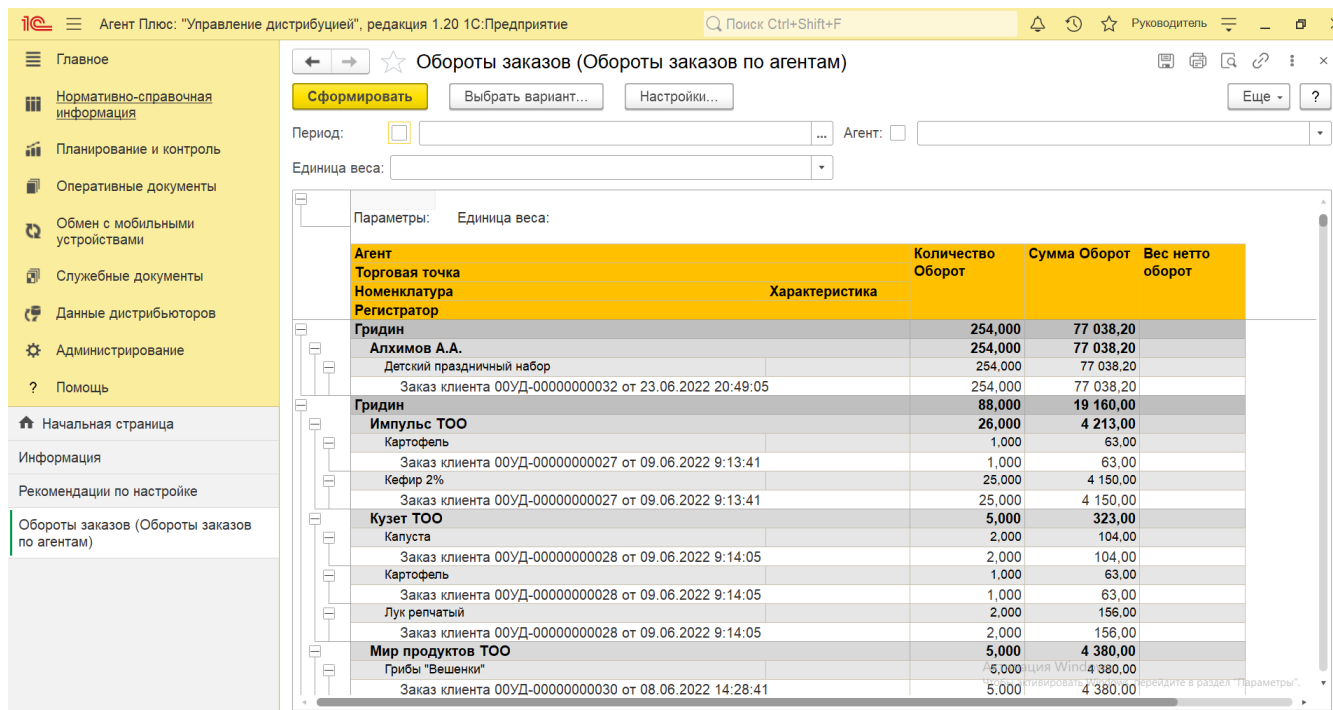
- «Обороты заказов по агентам»
- «Акции»
- «Обороты заказов по агентам (по периодам)»
- «Обороты заказов по клиентам»



Настройки

В зависимости от выбранной формы отчета отображаются различные настройки:

Этот вариант отчета отображает объемы заказов, которые были оформлены мобильными сотрудниками в МТ.



Заполните необходимые параметры на панели настроек для формирования нужных сведений в отчете:

- **«Период»** – для отбора документов **«Заказ клиента»** укажите даты, по которым будет сформирован отчет. Нажмите



кнопку выбора и в окне **«Выберите период»** укажите даты, затем нажмите кнопку **«Выбрать»**. Либо в полях для заполнения можно набрать нужные даты вручную.

- **«Агент»** – укажите значение из справочника **«Сотрудники»**, если требуется сформировать отчет по документам определенного **Агента**. Для этого нажмите кнопку выбора, укажите значение в окне **«Сотрудники»** и нажмите кнопку **«Выбрать»**.
- **«Единица веса»** – укажите значение из справочника **«Единицы измерения»**, если включено ведение учета номенклатуры по весу в разделе **«Администрирование» «Настройка Дистрибуции»** в параметре «Единица измерения веса». Если единица измерения не указана, то отчет будет сформирован в единице измерения, которая используется по умолчанию.

Агент Плюс: "Управление дистрибуцией", редакция 1.20 1С:Предприятие

Поиск Ctrl+Shift+F

Руководитель

Обороты заказов (Обороты заказов по агентам)

Сформировать Выбрать вариант... Настройки...

Еще ?

Период: 01.11.2021 - 30.11.2021 Агент: Гридин Иван Юрьевич

Единица веса:

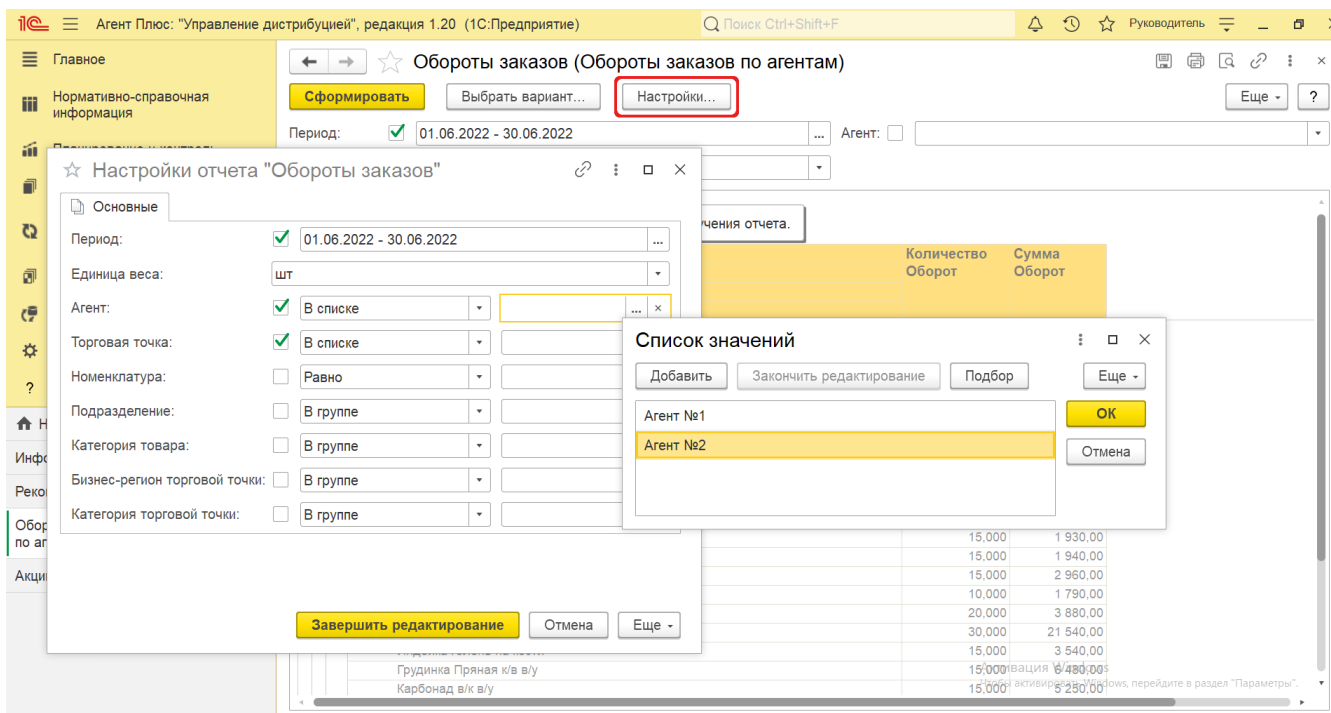
Параметры: Период: 01.11.2021 - 30.11.2021
Единица веса: кг
Отбор: Агент Равно "Гридин Иван Юрьевич"

Агент	Количество	Сумма	Вес нетто
Торговая точка	Оборот	Оборот	оборот
Номенклатура			
Регистратор			
Гридин Иван Юрьевич	3 862,665	276 568,60	6 456
Аваков Н. Т.	125,000	9 555,50	
Крупа гречневая (весовая)	100,000	4 000,00	
Заказ клиента 00УД-000000000029 от 27.11.2021 15:54:43	100,000	4 000,00	
Макароны Увелька Карбонара	25,000	5 555,50	
Заказ клиента 00УД-000000000029 от 27.11.2021 15:54:43	25,000	5 555,50	
Александрия	171,600	16 268,00	288
Масло "Кремлевское"	10,000	810,00	
Заказ клиента 00УД-000000000030 от 27.11.2021 15:53:12	10,000	810,00	
Масло вологодское	10,000	840,00	
Заказ клиента 00УД-000000000030 от 27.11.2021 15:53:12	10,000	840,00	
Масло деревенское	10,000	1 090,00	
Заказ клиента 00УД-000000000030 от 27.11.2021 15:53:12	10,000	1 090,00	
Молоко "Домик в деревне" 1.5%	12,000	816,00	
Заказ клиента 00УД-000000000030 от 27.11.2021 15:53:12	12,000	816,00	
Молоко "Домик в деревне" 3.2%	12,000	888,00	
Заказ клиента 00УД-000000000030 от 27.11.2021 15:53:12	12,000	888,00	
Молоко "Домик в деревне" 4.5%	12,000	1 020,00	

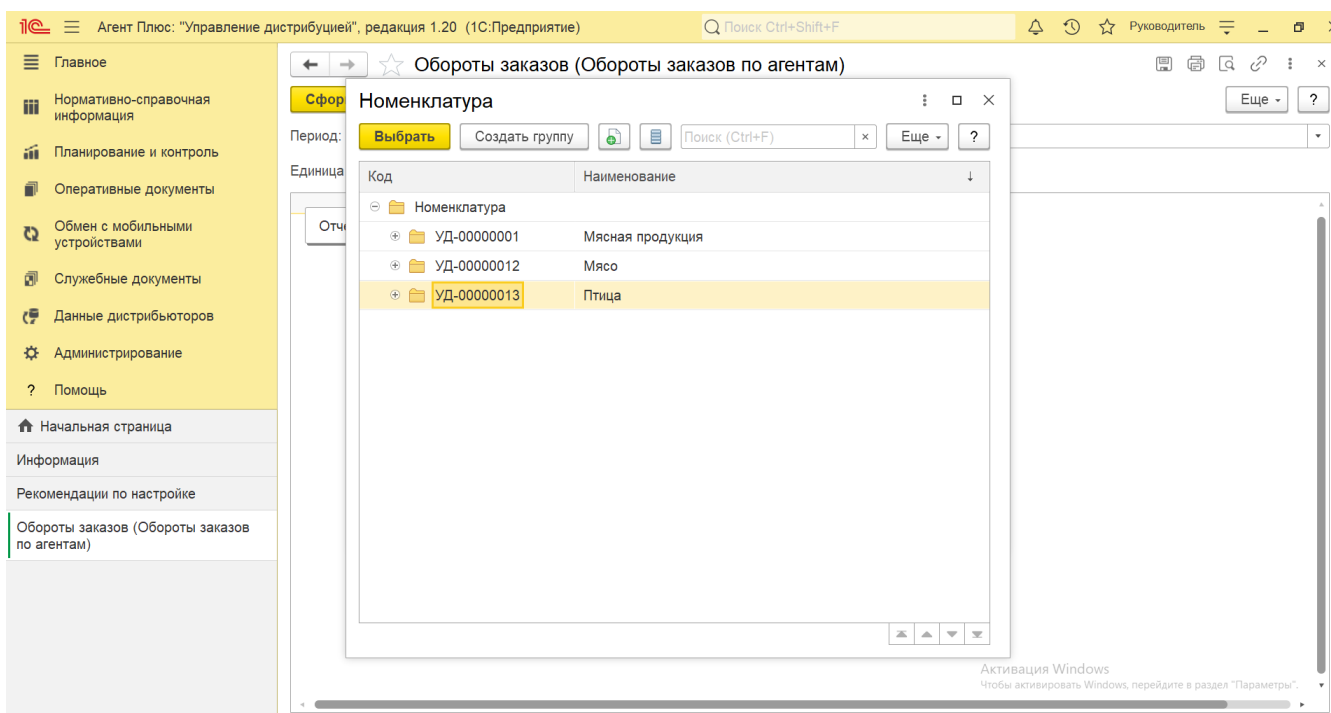
Чтобы выбрать множество значений, нажмите кнопку **«Настройки»** и в окне настроек отчета укажите в нужных параметрах отбор по списку или по группам.



Для этого в поле рядом нажмите кнопку выбора и в окне **«Список значений»** укажите нужные наименования с помощью кнопки **«Добавить»** или **«Подбор»**, затем нажмите кнопку **«Выбрать»**. После выбора множества наименований в окне **«Список значений»** нажмите кнопку **«ОК»**. Список выбранных позиций отобразится в поле выбора значений. Для сохранения значений нажмите кнопку **«Завершить редактирование»**, и данный вариант отчета будет формироваться по выбранным настройкам.



Для отбора по группам наименования в справочнике должны быть сгруппированы, тогда можно выбрать группу, указав ее наименование.



В данном варианте отчета доступны для отбора значения из справочников:

- «Единица веса» – «Единицы измерения»;
- «Агент» – «Сотрудники»;
- «Торговая точка» – «Торговые точки»;
- «Номенклатура» – «Номенклатура»;
- «Подразделение» – «Подразделения и дистрибьюторы»;
- «Категория товара» – «Категории товаров»;
- «Бизнес-регион торговой точки» – «Бизнес-регионы»;
- «Категория торговой точки» – «Канал дистрибуции».

Этот вариант отчета отображает объемы заказов клиентов с применением условий **акции** по товарам, которые были оформлены мобильными сотрудниками в МТ.

Агент Плюс: "Управление дистрибуцией", редакция 1.20 1С:Предприятие

Поиск Ctrl+Shift+F

Руководитель

Главное

Нормативно-справочная информация

Планирование и контроль

Оперативные документы

Обмен с мобильными устройствами

Служебные документы

Данные дистрибьюторов

Администрирование

Помощь

Начальная страница

Информация

Рекомендации по настройке

Обороты заказов (Акции)

Обороты заказов (Акции)

Сформировать

Выбрать вариант...

Настройки...

Еще - ?

Период: ... Торговая точка: ...

Агент: В списке ... x Подразделение: ...

Акция	Количество	Сумма
Агент	Оборот	Оборот
Торговая точка		
Номенклатура		
Фруктовые (вафли)	480,000	26 880,00
Эдем	144,000	11 340,00
Молоко "Останкинское" 1.5%	36,000	2 700,00
Молоко "Домик в деревне" 4.5%	36,000	3 060,00
Молоко "Останкинское" 3.2%	36,000	2 916,00
Молоко "Домик в деревне" 3.2%	36,000	2 664,00
Акция 00000000001 от 21.02.2022 22:19:20	17,000	
Гридин Иван Юрьевич	17,000	
Иванченко А. Н.	6,000	
Молоко "Останкинское" 1.5%	3,000	
Молоко "Останкинское" 3.2%	3,000	
Попов В. А.	6,000	
Молоко "Останкинское" 1.5%	6,000	
Радуга	5,000	
Молоко "Останкинское" 1.5%	2,000	
Молоко "Останкинское" 3.2%	3,000	
Акция 00000000002 от 25.02.2022 11:12:12	36,000	2 016,00
Гридин Иван Юрьевич	36,000	2 016,00
Эдем	36,000	2 016,00
Сок Апельсиновый 1л	36,000	2 016,00
Итого	15 330,195	1 125 999,90

Активация Windows
Чтобы активировать Windows, перейдите в раздел "Параметры".

Заполните необходимые параметры на панели настроек для формирования нужных сведений в отчете:

- **«Период»** – для отбора документов **«Заказ клиента»** укажите даты, по которым будет сформирован отчет. Нажмите кнопку выбора  и в окне **«Выберите период»** укажите даты, затем нажмите кнопку **«Выбрать»**. Либо в полях для заполнения можно набрать нужные даты вручную.
- **«Агент»** – укажите значение из справочника **«Сотрудники»**, если требуется сформировать отчет по документам определенного **Агента**. Для этого нажмите кнопку выбора, укажите значение в окне **«Сотрудники»** и нажмите кнопку **«Выбрать»**.
- **«Торговая точка»** – укажите значение из справочника **«Торговые точки»**, если требуется сформировать отчет по документам определенной точки продаж. Для этого нажмите кнопку выбора, указав одно значение в окне **«Торговые точки»**, нажмите кнопку **«Выбрать»**.
- **«Подразделение»** – укажите для отбора значение из справочника **«Подразделения и дистрибьюторы»**, если требуется сформировать отчет по документам определенного филиала или подразделения дистрибьютора. Для этого нажмите кнопку выбора, указав одно значение в окне **«Торговые точки»**, нажмите кнопку **«Выбрать»**.

Агент Плюс: "Управление дистрибуцией", редакция 1.20 1С:Предприятие

Поиск Ctrl+Shift+F

Обороты заказов (Акции)

Сформировать | Выбрать вариант... | Настройки...

Период: 01.03.2022 - 31.03.2022 | Торговая точка: Иванченко А. Н.

Агент: Гридин Иван Юрьевич | Подразделение: ООО "Гризли"

Параметры: Период: 01.03.2022 - 31.03.2022
 Единица веса:
 Отбор: Агент Равно "Гридин Иван Юрьевич" И
 Торговая точка Равно "Иванченко А. Н." И
 Подразделение Равно "ООО "Гризли""

Акция	Количество	Сумма
Агент	Оборот	Оборот
Торговая точка		
Номенклатура		
Гридин Иван Юрьевич	72,000	5 112,00
Иванченко А. Н.	72,000	5 112,00
Молоко "Домик в деревне" 1.5%	36,000	2 448,00
Молоко "Домик в деревне" 3.2%	36,000	2 664,00
Акция 00000000001 от 21.02.2022 22:19:20	6,000	
Гридин Иван Юрьевич	6,000	
Иванченко А. Н.	6,000	
Молоко "Останкинское" 1.5%	3,000	
Молоко "Останкинское" 3.2%	3,000	
Итого	78,000	5 112,00

Активация Windows
 Чтобы активировать Windows, перейдите в раздел "Параметры".

Чтобы выбрать множество значений, нажмите кнопку **«Настройки»** и в окне настроек отчета укажите в нужных параметрах отбор по списку или по группам.



Для этого в поле рядом нажмите кнопку выбора и в окне **«Список значений»** укажите нужные наименования, с помощью кнопки **«Добавить»** или **«Подбор»**, затем нажмите кнопку **«Выбрать»**. После выбора множества наименований в окне **«Список значений»** нажмите кнопку **«ОК»**. Список выбранных позиций отобразится в поле выбора значений. Для сохранения значений нажмите кнопку **«Завершить редактирование»**. Данный вариант отчета будет формироваться по выбранным настройкам. Для отбора по группам наименования в справочнике должны быть сгруппированы, тогда можно выбрать группу, указав ее наименование.

Агент Плюс: "Управление дистрибуцией", редакция 1.20 (1С:Предприятие)

Поиск Ctrl+Shift+F

Обороты заказов (Акции)

Сформировать | Выбрать вариант... | **Настройки...**

Период: | Торговая точка: |

Агент: | Подразделение: ООО "Дистрибьютор №1"

Настройки отчета "Обороты заказов"

Основные

Период: |

Агент: ☒ В списке | Агент №2: Агент №1

Торговая точка: ☒ В группе |

Подразделение: ☒ Равно | ООО "Дистрибьютор №1"

Завершить редактирование | Отмена | Еще -

Активация Windows
 Чтобы активировать Windows, перейдите в раздел "Параметры".


В данном варианте отчета доступны для отбора значения из справочников:

- **«Агент»** – **«Сотрудники»**;


- «Торговая точка» – «Торговые точки»;
- «Подразделение» – «Подразделения и дистрибьюторы».

Этот вариант отчета отображает объемы заказов, которые были оформлены мобильными сотрудниками в МТ, на даты по указанному в настройках отчета периоду.

Заполните необходимые параметры на панели настроек для формирования нужных сведений в отчете:

- «Период» – для отбора документов «Заказ клиента» укажите даты, по которым будет сформирован отчет. Нажмите кнопку выбора  и в окне «Выберите период» укажите даты, затем нажмите кнопку «Выбрать». Либо в полях для заполнения можно набрать нужные даты вручную.
- «Агент» – укажите значение из справочника «Сотрудники», если требуется сформировать отчет по документам определенного Агента. Для этого нажмите кнопку выбора, укажите значение в окне «Сотрудники» и нажмите кнопку «Выбрать».
- «Единица веса» – укажите значение из справочника «Единицы измерения», если включено ведение учета номенклатуры по весу в разделе «Администрирование» «Настройка Дистрибуции» в параметре «Единица измерения веса». Если единица измерения не указана, то отчет будет сформирован в единице измерения, которая используется по умолчанию.

Чтобы выбрать множество значений, нажмите кнопку «Настройки» и в окне настроек отчета укажите в нужных параметрах отбор по списку или по группам. Параметры отбора аналогичны варианту отчета «Обороты заказов по агентам».

Для этого в поле рядом нажмите кнопку выбора  и в окне «Список значений» укажите нужные наименования, с помощью кнопки «Добавить» или «Подбор», затем нажмите кнопку «Выбрать». После выбора множества наименований в окне «Список значений» нажмите кнопку «ОК». Список выбранных позиций отобразится в поле выбора значений. Для сохранения значений для отбора нажмите кнопку «Завершить редактирование». Данный вариант отчета будет формироваться по выбранным настройкам. Для отбора по группам наименования в справочнике должны быть сгруппированы, тогда можно выбрать группу, указав ее наименование.

Агент Плюс: "Управление дистрибуцией", редакция 1.20 (1С:Предприятие) Поиск Ctrl+Shift+F

Обороты заказов (Обороты заказов по агентам (по периодам))

Сформировать | Выбрать вариант... | **Настройки...**

Период: 20.06.2022 - 20.06.2022 Агент: []

Единица веса: []

Настройки отчета "Обороты заказов"

Основные

Период: 20.06.2022 - 20.06.2022

Единица веса: []

Агент: В списке | Агент №1; Агент №2

Торговая точка: В списке | Мясная лавка; Мясе

Номенклатура: В группе | Мясо

Подразделение: В группе

Категория товара: В группе

Бизнес-регион торговой точки: В группе

Категория торговой точки: В группе

Завершить редактирование | Отмена | Еще -

Итого	Вес нетто	Количество	Сумма
оборот	оборот	Оборот	Оборот
154 882,00		405,000	154 882,00
154 882,00		405,000	154 882,00
11 480,00		30,000	11 480,00
		10,000	
5 740,00		10,000	5 740,00
5 740,00		10,000	5 740,00
20 200,00		30,000	20 200,00
		10,000	
10 100,00		10,000	10 100,00
10 100,00		10,000	10 100,00
1 930,00		15,000	1 930,00
		5,000	
965,00		5,000	965,00
965,00		5,000	965,00
3 650,00		15,000	3 650,00
		5,000	
1 825,00		5,000	1 825,00
1 825,00		5,000	1 825,00
3 970,00		15,000	3 970,00
		5,000	
1 985,00		5,000	1 985,00
1 985,00		5,000	1 985,00
11 380,00		30,000	11 380,00
		10,000	
5 690,00		10,000	5 690,00

Этот вариант отчета отображает объемы заказов по наименованиям торговых точек, в которых были оформлены мобильными сотрудниками документы «Заказ клиента» в МТ за указанный период.

Агент Плюс: "Управление дистрибуцией", редакция 1.20 1С:Предприятие Поиск Ctrl+Shift+F

Обороты заказов (Обороты заказов по клиентам)

Сформировать | Выбрать вариант... | Настройки...


Период: 01.06.2021 - 30.06.2021 Агент: []

Единица веса: []

Параметры: Период: 01.06.2021 - 30.06.2021
Единица веса: []

Торговая точка	Количество	Сумма	Вес нетто
Регистратор	Оборот	Оборот	оборот
Александрия	192,000	16 092,00	
Заказ клиента 00УД-00000000012 от 27.06.2021 14:00:27	192,000	16 092,00	
Едим вкусно	66,000	5 586,00	
Заказ клиента 00УД-00000000009 от 26.06.2021 10:32:38	66,000	5 586,00	
КБ	417,999	28 020,00	1 440
Заказ клиента 00УД-00000000014 от 28.06.2021 0:00:00	417,999	28 020,00	1 440
Комсомолец	55,200	3 732,00	
Заказ клиента 00УД-00000000010 от 27.06.2021 14:24:17	55,200	3 732,00	
Новатерский	114,000	8 682,00	
Заказ клиента 00УД-00000000013 от 27.06.2021 13:52:45	114,000	8 682,00	
ОК	276,000	18 660,00	
Заказ клиента 00УД-00000000003 от 25.06.2021 18:41:49	276,000	18 660,00	
Пикник	85,200	5 616,00	
Заказ клиента 00УД-00000000002 от 25.06.2021 18:14:46	85,200	5 616,00	
Радуга	165,000	27 136,00	
Заказ клиента 00УД-00000000001 от 25.06.2021 12:36:03	165,000	27 136,00	
Семенов С. И.	732,000	59 508,00	
Заказ клиента 00УД-00000000011 от 27.06.2021 14:10:55	732,000	59 508,00	
Сити	245,666	19 780,00	
Заказ клиента 00УД-00000000015 от 27.06.2021 14:21:24	245,666	19 780,00	
Итого	2 349,065	192 812,00	1 440

Заполните необходимые параметры на панели настроек для формирования нужных сведений в отчете:

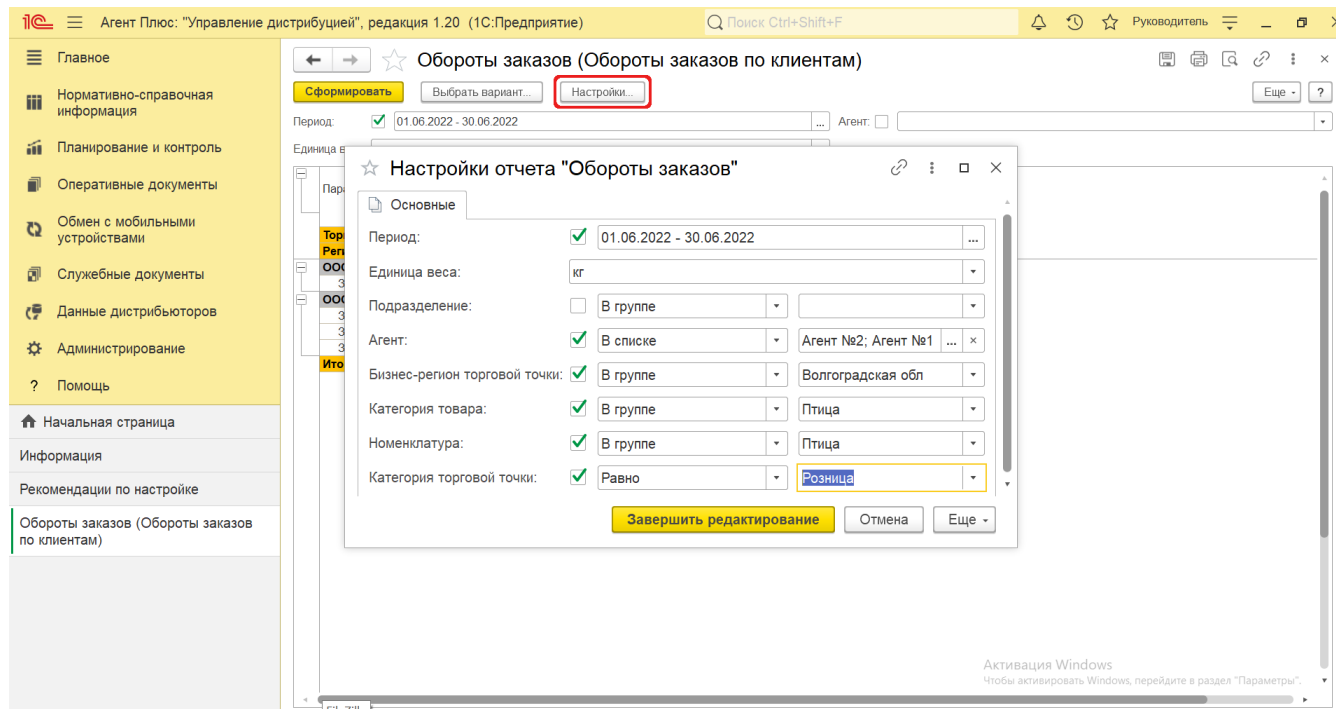
- **«Период»** – для отбора документов «Заказ клиента» укажите даты, по которым будет сформирован отчет. Нажмите кнопку выбора  и в окне «Выберите период» укажите даты, затем нажмите кнопку «Выбрать». Либо в полях для заполнения можно набрать нужные даты вручную.
- **«Агент»** – укажите значение из справочника «Сотрудники», если требуется сформировать отчет по документам определенного **Агента**. Для этого нажмите кнопку выбора, укажите значение в окне «Сотрудники» и нажмите кнопку «Выбрать».
- **«Единица веса»** – укажите значение из справочника «Единицы измерения», если включено ведение учета номенклатуры по весу в разделе «Администрирование» «Настройка Дистрибуции» в параметре «Единица

измерения веса». Если единица измерения не указана, то отчет будет сформирован в единице измерения, которая используется по умолчанию.

Чтобы выбрать множество значений, нажмите кнопку **«Настройки»** и в окне настроек отчета укажите в нужных параметрах отбор по списку или по группам.



Для этого в поле рядом нажмите кнопку выбора и в окне **«Список значений»** укажите нужные наименования, с помощью кнопки **«Добавить»** или **«Подбор»**, затем нажмите кнопку **«Выбрать»**. После выбора множества наименований в окне **«Список значений»** нажмите кнопку **«ОК»**. Список выбранных позиций отобразится в поле выбора значений. Для сохранения значений для отбора нажмите кнопку **«Завершить редактирование»**. Данный вариант отчета будет формироваться по выбранным настройкам. Для отбора по группам наименования в справочнике должны быть сгруппированы, тогда можно выбрать группу, указав ее наименование.



В данном варианте отчета доступны для отбора значения из справочников:

- **«Единица веса»** – **«Единицы измерения»**;
- **«Подразделение»** – **«Подразделения и дистрибьюторы»**;
- **«Агент»** – **«Сотрудники»**;
- **«Бизнес-регион торговой точки»** – **«Бизнес-регионы»**;
- **«Категория товара»** – **«Категории товаров»**;
- **«Номенклатура»** – **«Номенклатура»**;
- **«Категория торговой точки»** – **«Канал дистрибуции»**.

Просмотр сведений и актуализация данных

Чтобы сведения отображались в выбранном варианте отчета «Обороты заказов», нажмите кнопку **«Сформировать»**.

В табличной части формируются данные в колонках с наименованием в зависимости от выбранного варианта отчета. Значения отображаются в ячейках, которые образуют строки.

По умолчанию сведения в табличной части отображаются в подробном виде – все строки открыты. При необходимости их также можно скрыть, нажав значок в виде минуса «-». Строки закроются, а символ заменится на значок в виде плюса «+».

- «Вес нетто
оборот»

Связанные страницы

[Заказы клиентов](#)

[Акции](#)

[Справочник «Сотрудники»](#)

[Справочник «Торговые точки»](#)

[Справочник «Номенклатура»](#)

[Справочник «Характеристики номенклатуры»](#)

[Справочник «Единицы измерения»](#)

[Справочник «Подразделения и дистрибьюторы»](#)

[Справочник «Бизнес-регионы»](#)

[Справочник «Категории товаров»](#)

[Справочник «Канал дистрибуции»](#)