

Загрузка номенклатуры поставщика из файла

В случае подключения дистрибьюторской либо филиальной сети, может возникнуть необходимость загрузить эталонную номенклатуру из основной учетной системы поставщика, чтобы в дальнейшем сопоставить с данными дистрибьюторов/филиалов.

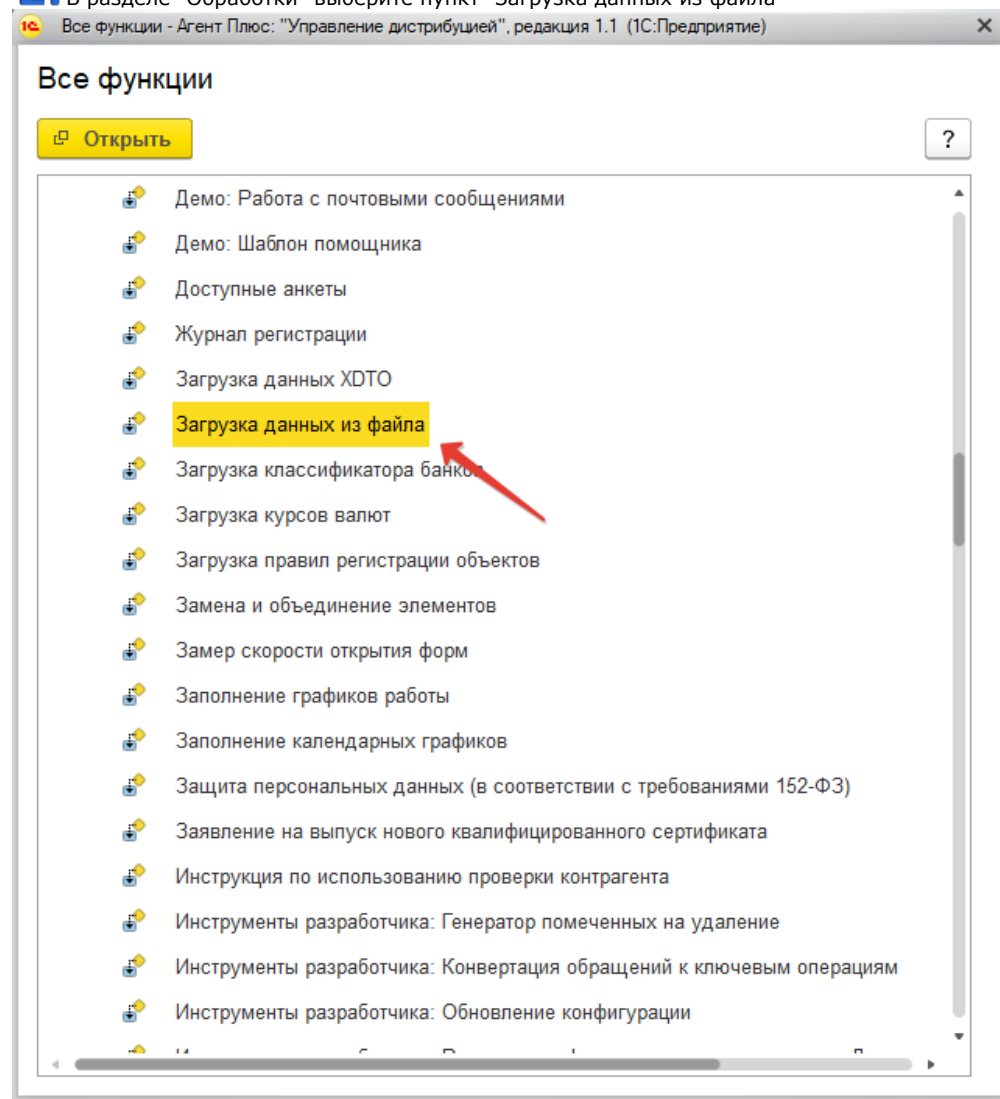
Для загрузки номенклатуры из отдельного файла можно воспользоваться стандартной обработкой БСП платформы "1С:Предприятие 8.3".

Последовательность действий:

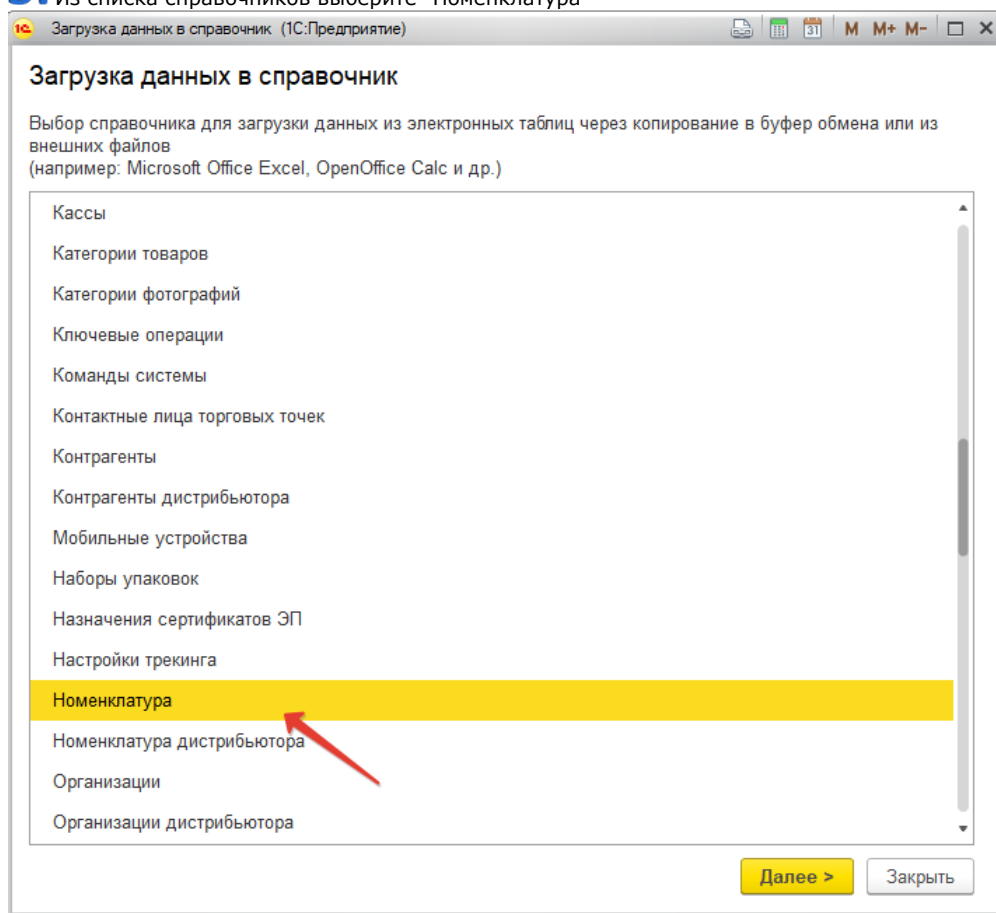
1. В главном меню системы выберите пункт "Все функции"

✔ Если у Вас нет пункта меню "Все функции", включите соответствующую опцию, как описано в [данной инструкции](#).

2. В разделе "Обработки" выберите пункт "Загрузка данных из файла"

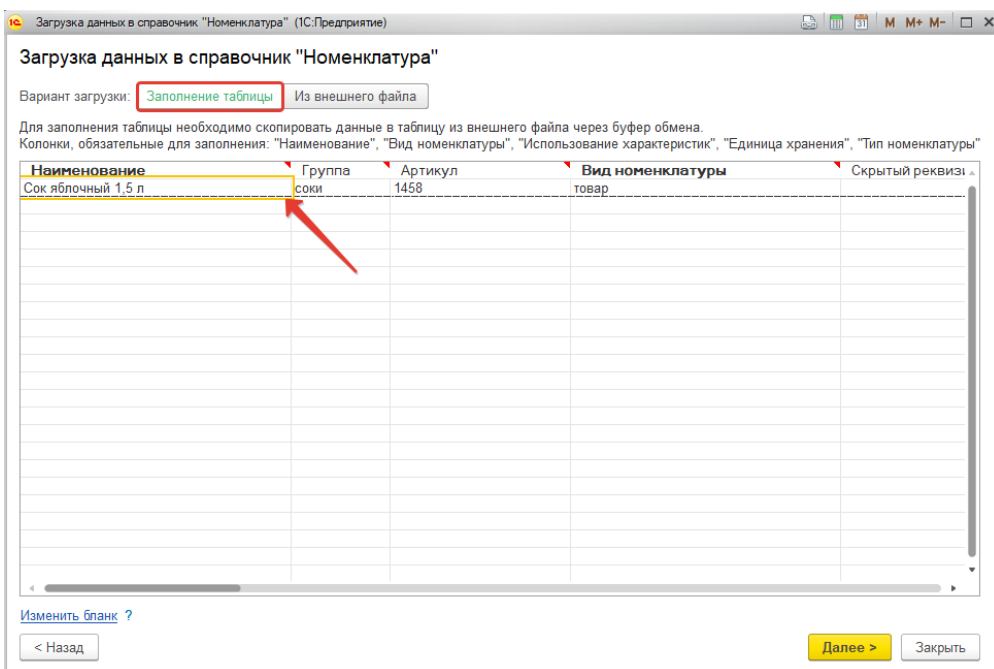


3. Из списка справочников выберите "Номенклатура"

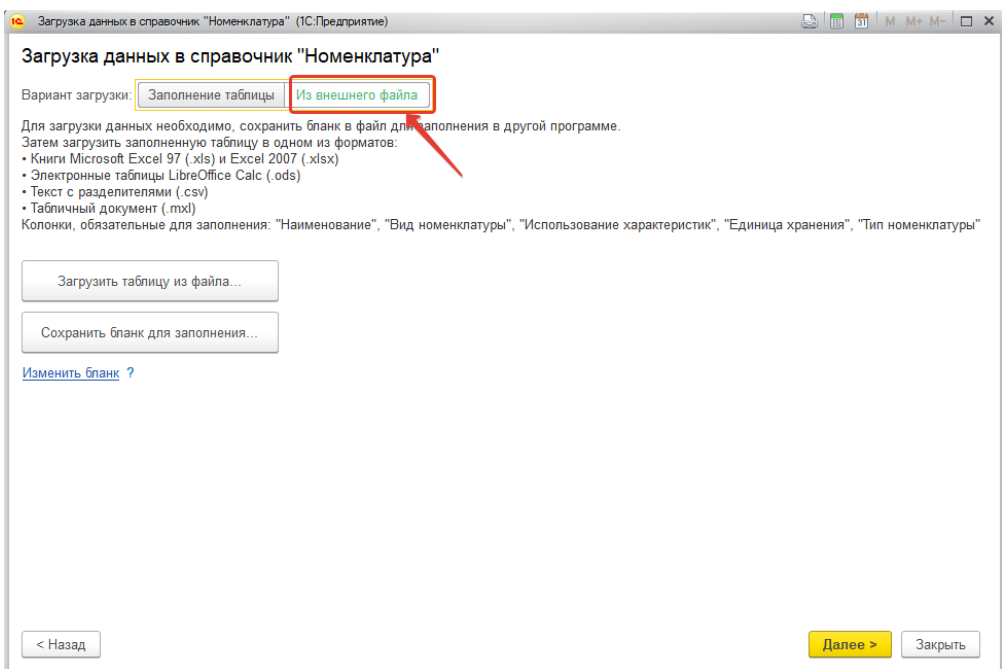


Система предлагает **два варианта** заполнения справочника:

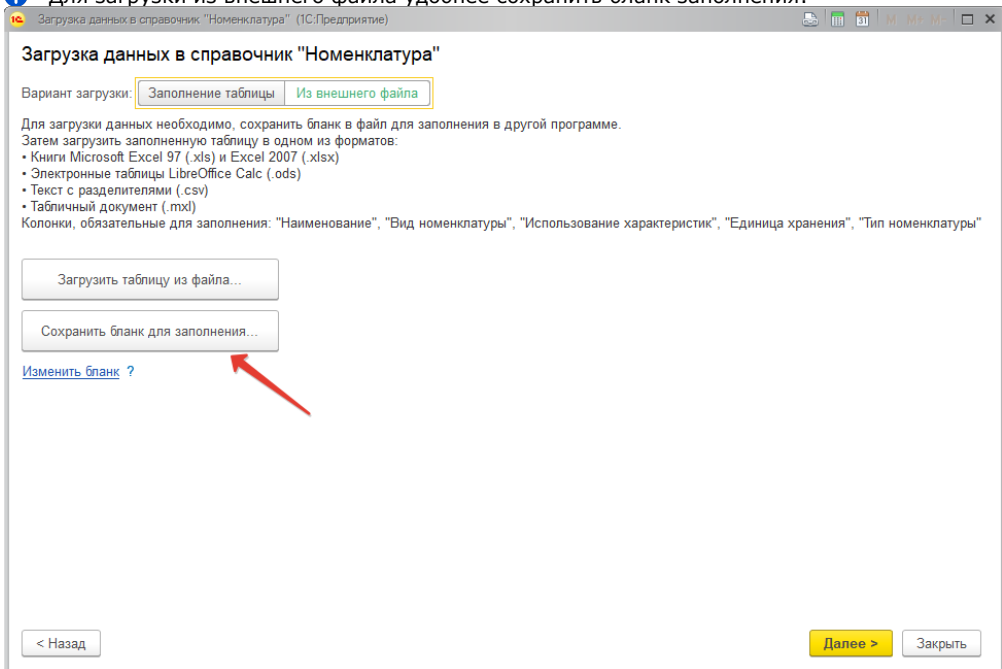
А. вручную, на вкладке "Заполнение таблицы":



Б. из внешнего файла:



Для загрузки из внешнего файла удобнее сохранить бланк заполнения:



В результате будет сформирован Excel-файл с требуемой структурой заполнения справочника:

1	2	3	4	5	6	7	8	9	10	11	12
Наименование	Группы	Артикул	Вид номенклатуры	Скрытый признак	Файл картинки	Страна происхождения	Использование характеристик	Единица хранения	Тип номенклатуры	Наименование для	Наименование для
2											
3											
4											
5											
6											
7											
8											
9											
10											
11											
12											
13											
14											
15											
16											
17											
18											
19											
20											
21											
22											
23											
24											
25											
26											
27											
28											
29											
30											
31											
32											
33											
34											
35											
36											
37											
38											
39											
40											
41											
42											
43											
44											
45											
46											
47											
48											
49											
50											
51											

4. Вам необходимо заполнить данными из Вашей учетной системы файл Excel в требуемой структуре, после чего загрузить таблицу:

Загрузка данных в справочник "Номенклатура"

Вариант загрузки: **Заполнение таблицы** **Из внешнего файла**

Для загрузки данных необходимо, сохранить бланк в файл для заполнения в другой программе. Затем загрузить заполненную таблицу в одном из форматов:

- Книги Microsoft Excel 97 (.xls) и Excel 2007 (.xlsx)
- Электронные таблицы LibreOffice Calc (.ods)
- Текст с разделителями (.csv)
- Табличный документ (.mxl)

Колонки, обязательные для заполнения: "Наименование", "Вид номенклатуры", "Использование характеристик", "Единица хранения", "Тип номенклатуры"

Загрузить таблицу из файла...

Сохранить бланк для заполнения...

[Изменить бланк ?](#)

< Назад **Далее >** Закрыть